

República Bolivariana de Venezuela
Ministerio del Poder Popular para la Educación Universitaria
Universidad Nacional Experimental de la Gran Caracas
Trayecto II, sección 1410223

MANUAL DE USUARIO

[Desarrollo de Intranet en el Instituto Nacional de Transporte Terrestre.]

Revisión [No.]

EQUIPO DEL PROYECTO

Nombres y Apellidos	C.I.	E-mail
Anderson González	29.577.829	andersongb1007@gmail.com
Jesús Perera	29.596.107	jesus2perera3@gmail.com

Caracas, junio de 2021



Revisiones del documento

Fecha	No. Revisión	Autor	Verificado por	Observaciones

Aprobaciones

Cargo	Nombres y Apellidos	Firma	Fecha
Docente de la Unidad Curricular	Profesora Gladys De León		
Representante de la comunidad	Supervisora Dairisbeth Carmona		
Integrante Grupo de Proyecto	Anderson González		
Integrante Grupo de Proyecto	Jesús Perera		



Índice

1. Introducción	5
2. Alcance del documento	6
3. Definiciones, acrónimos y abreviaturas	6
4. Interfaces del sistema	8
5. Referencias bibliográficas	18

Introducción

Un manual de usuario describe los procedimientos y normas que se utilizan para dominar el nuevo sistema implementado en el Instituto Nacional de Transporte Terrestre (INTT), éste está compuesto por los procesos básicos de la administración, planeación, organización, ejecución y control. En cada una de ellas se describen los procedimientos a cumplir.

El desarrollo de este instructivo permitirá orientar a los usuarios acerca de la intranet.

Alcance del documento

Lograr que todos los usuarios tengan un dominio total del sistema implementado para que así no ocurran problemas ni preguntas relacionados con el mismo, este manual está orientado para todos los trabajadores del INTT que tengan uso de un equipo informático; tras leer detalladamente el manual ya el usuario será capaz de entender la funcionalidad del sistema.

Definiciones, acrónimos y abreviaturas

Localhost: para el sitio web computerhoy.com “El localhost es el ordenador o dispositivo local que se está usando, y tiene asignada la dirección IP 127.0.0.1.”. Como se explicó anteriormente un localhost es un servidor que es creado de manera local, es decir, nada más sirve para tu uso.

IPv4: para el sitio web ipv6.mx “Una dirección IPv4 es un número de 32 bits formado por cuatro octetos (números de 8 bits) en una notación decimal, separados por puntos”

Manual: para el sitio web significados.com “Es un libro o folleto en el cual se recogen los aspectos básicos, esenciales de una materia. Así, los manuales nos permiten comprender mejor el funcionamiento de algo, o acceder, de manera ordenada y concisa, al conocimiento algún tema”. En otras palabras, es un documento que se encarga de explicar de manera detallada el funcionamiento de algo.

PgAdmin: para el sitio web v-espino.com “Es una herramienta de código abierto para la administración de bases de datos PostgreSQL y derivados”. PgAdmin básicamente se encarga de responder las necesidades de la mayoría de los usuarios, desde escribir simples consultas SQL hasta desarrollar bases de datos complejas.

PHP: para el sitio web php.net “PHP (acrónimo recursivo de PHP: Hypertext Preprocessor) es un lenguaje de código abierto muy popular especialmente adecuado para el desarrollo web y que puede ser incrustado en HTML.”

PostgreSQL: para el sitio web infranetworking.com “Es un sistema de código abierto de administración de bases de datos del tipo relacional, aunque también es posible ejecutar consultas que sean no relaciones”

Intranet: para el sitio web innovaportal.com es ...

Es una plataforma digital cuyo objetivo es asistir a los trabajadores en la generación de valor para la empresa, poniendo a su disposición activos como contenidos, archivos, procesos de negocio y herramientas; facilitando la colaboración y comunicación entre las personas y los equipos.

Es un sistema el cual se encarga de facilitar la comunicación y trabajo de los trabajadores en una institución.

Login: para el sitio web lawebdelprogramador es ...

Es una combinación de números y letras que sirve para identificar a un usuario dentro del sistema. Un proceso con el que se denomina el comienzo de una sesión en un sistema informático, usualmente compuesto por el pedido de un nombre de usuario (user name) y una clave (password), como medio fehaciente de autenticar la identidad del usuario.

Print Screen: para el sitio web sensagent.com “Es una imagen tomada por una computadora para capturar los elementos vistos en el monitor u otro dispositivo de salida visual”. Basicamente es una captura de pantalla.

Usuario: para el sitio web significados.com “Los usuarios son los utilizadores habituales de ciertos programas, aplicaciones y sistemas de un dispositivo, ya sea, una computadora o un teléfono inteligente”.

Clave: para el sitio web definición.de “Es el signo o la combinación de signos que permite hacer funcionar ciertos aparatos o ingresar a un espacio restringido. Este uso del concepto es muy usual en Internet, donde las claves o passwords permiten que un usuario acceda a su cuenta personal de correo electrónico u otro servicio”

Versión: para el sitio web definición.de “La versión de un software es un número o nombre que se asigna a un programa informático para mencionar su nivel de desarrollo y su actualización”

Interfaces del sistema



Login.

En esta pantalla el trabajador tendrá que introducir su usuario, contraseña y el código de verificación captcha, si el mismo no está registrado o ingresó una contraseña incorrecta, el sistema automáticamente mostrará un mensaje de error indicando que los datos no coinciden con ningún registro; por otro lado, si el usuario está registrado, el sistema procederá a llevarlo a la página inicial.



Inicio de la Intranet.

Esta en la pantalla inicial del sistema, a partir de aquí ya esta dentro de la intranet por ende tiene la posibilidad de entrar a las distintas secciones que presta dicho sistema.



Mi perfil.

En esta sección se mostrará los datos del usuario ya registrado.

localhost/intranet_intt/vista/comunicados/comunicados.php

Mis cursos udemy WhatsApp UNEXCA descargas por meg... Corrector Ortográfico Home | FaucetPay Descargar películas https://meganz/ol... Otros favoritos

INTRANET INTT Anderso Gonzalez Nivel de acceso: Administrador

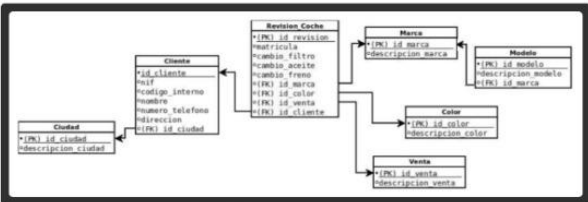
INTT INSTITUTO NACIONAL DE TRANSPORTE TERRESTRE
MINISTERIO DEL PODER POPULAR PARA EL TRANSPORTE

COMUNICADO

DE: ANDERSO GONZALEZ

ASUNTO: AAAAA

FECHA: 2021-06-09



AAAAAAAAAAAA

Lorem ipsum dolor sit amet consectetur adipisicing elit. Totam ad eaque quisquam, error assumenda expedita quos quibusdam, tenetur iusto, asperiores possimus tempora deleniti nam officia? Quaerat assumenda amet soluta culpa! Lorem ipsum dolor sit, amet consectetur adipisicing elit. Deserunt accusantium ea necessitatibus iste? Maiores quos voluptatem

Comunicados.


En la sección de comunicados como su propio nombre lo indica sirve para ver todos los comunicados que se han publicado hasta el momento.

INTRANET INTT Anderso Gonzalez Nivel de acceso: Administrador

Escrito por: Anderso Gonzalez

Fue escrito el día: 2021-06-09

AAAAAA



AAAAAA

aaaaaaaaaaaaaLorem ipsum dolor sit amet consectetur adipisicing elit. Totam ad eaque quisquam, error assumenda

Eventos.

Esta sección es muy parecida a la anterior con la única diferencia que los eventos se publican con anterioridad para así llegar a todos los usuarios.

INTRANET INTT | **Anderso Gonzalez** | Nivel de acceso: Administrador

administrasasasasa | administrador@gmail.com | 1234523123

PERSONAL DE OFICINA DE AUDITORIA INTERNA

Nombre	Apellido	Correo	Telefono	Cargo
Cumi	cumi	comunicador1@gmail.com	1234567890	

PERSONAL DE OFICINA DE ATENCIÓN CIUDADANA

Nombre	Apellido	Correo	Telefono	Cargo
Comunicador	comunicador	comunicador@gmail.com	04121234567	

PERSONAL DE OFICINA DE SISTEMAS Y TECNOLOGÍA DE LA INFORMACIÓN

Nombre	Apellido	Correo	Telefono	Cargo
Anderso	Gonzalez	andersongb1007@gmail.com	04126032224	Obrero

Directorio.

El directorio sirve para poder observar en que áreas de trabajo se encuentran como así también saber el cargo en el que están y su correo electrónico.

INTRANET INTT | **Anderso Gonzalez** | Nivel de acceso: Administrador

AGREGAR DOCUMENTOS PÚBLICOS

COMPLETE EL FORMULARIO

Nombre del usuario:

Apellido del usuario:

Título del Documento:

Documento: No se ha seleccionado ningún archivo

Crear documento.

En esta sección es importante agregar su nombre, apellido y el documento que se desea publicar.

INTRANET INTT

- Inicio
- Mi Perfil
- Comunicados
- Eventos
- Directorio
- Documentos Públicos
- Administrar Documentos Públicos
- Documentos Privados
- Administrar Documentos Privados
- Administrar Eventos
- Administrar Comunicados
- Administrar Usuarios

Anderso Gonzalez Nivel de acceso: Administrador

Escrito por: Anderso Gonzalez

LOREM

[Enlace para descargar publico.docx](#)

Ver documentos públicos.

Como su propio nombre lo indica esta sección se encarga de mostrar todos los documentos que se han publicado.

INTRANET INTT

- Inicio
- Mi Perfil
- Comunicados
- Eventos
- Directorio
- Documentos Públicos
- Administrar Documentos Públicos
- Documentos Privados
- Administrar Documentos Privados
- Administrar Eventos
- Administrar Comunicados
- Administrar Usuarios

Anderso Gonzalez Nivel de acceso: Administrador

ID Documento	Nombre	Apellido	Título	Nombre Documento	Eliminar
451	Anderso	Gonzalez	publico.docx	../public/documentos/Lorem /	Eliminar

Eliminar documentos públicos.

Para eliminar un documento publicado solo se tiene que ingresar a esta sección del sistema y hacer click en donde dice eliminar y automáticamente ese documento se eliminará.

INTRANET INTT | Anderso Gonzalez | Nivel de acceso: Administrador

CREAR DOCUMENTOS PRIVADOS

COMPLETE EL FORMULARIO

Nombre del usuario: Anderso

Apellido del usuario: Gonzalez

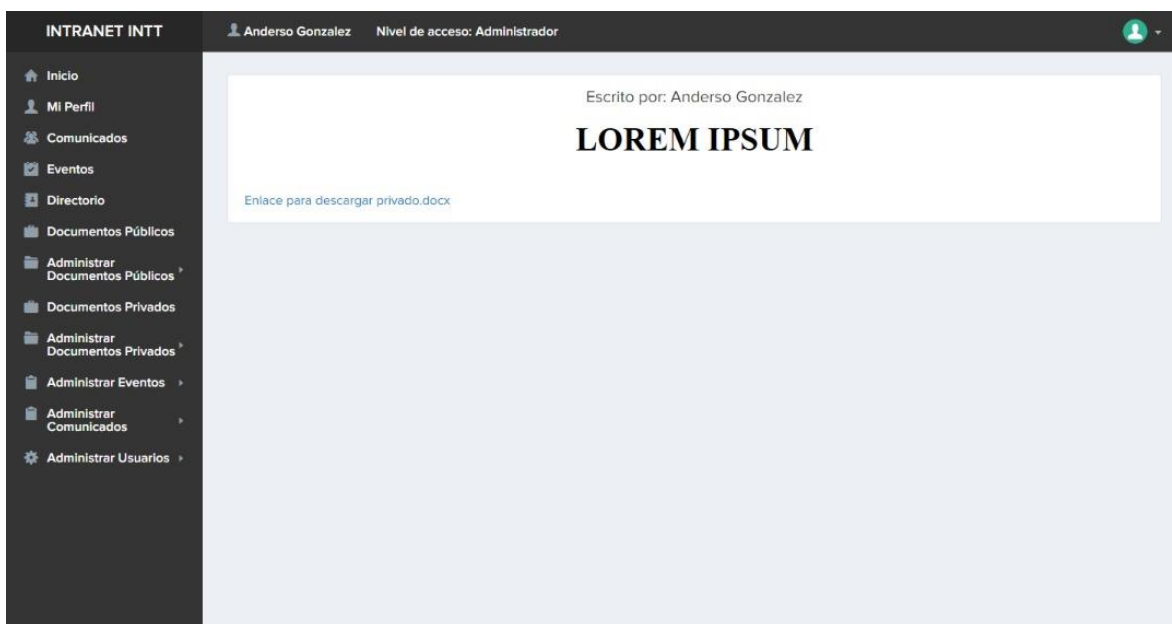
Título del Documento: Título del documento

Documento: Elegir archivo No se ha seleccionado ningún archivo

Crear Documento
Restablecer

Crear documentos privados.

Esta sección funciona como la de crear documento, lo único que varía aquí es que ya no será público, sino que ahora se crearán los documentos privados.



Ver documentos privados.

En esta sección se podrá observar los documentos que estén privados, es decir que no están públicos para todos los usuarios.

INTRANET INTT
Anderso Gonzalez Nivel de acceso: Administrador

- Inicio
- Mi Perfil
- Comunicados
- Eventos
- Directorio
- Documentos Públicos
- Administrar Documentos Públicos
- Documentos Privados
- Administrar Documentos Privados
- Administrar Eventos
- Administrar Comunicados
- Administrar Usuarios

ID Documento	Nombre	Apellido	Título	Nombre Documento	Eliminar
461	Anderso	Gonzalez	privado.docx	../public/documentos/Lorem Ipsum/	Eliminar

Eliminar documento privado.

Para eliminar un documento publicado solo se tiene que ingresar a esta sección del sistema y hacer click en donde dice eliminar y automáticamente ese documento se eliminará.

INTRANET INTT
Anderso Gonzalez Nivel de acceso: Administrador

- Inicio
- Mi Perfil
- Comunicados
- Eventos
- Directorio
- Documentos Públicos
- Administrar Documentos Públicos
- Documentos Privados
- Administrar Documentos Privados
- Administrar Eventos
- Administrar Comunicados
- Administrar Usuarios

AGREGAR NUEVOS USUARIOS

COMPLETE EL FORMULARIO

Nombre del usuario

Apellido del usuario

Cedula del usuario

Correo Electronico del Usuario

Telefono del Usuario

Escribe la contraseña del Usuario

Confirmar la Contraseña del Usuario:

GUIA DE COMO CREAR USUARIO

- Todos los datos son obligatorios.
- Verifique todos los datos antes de crear el usuario.
- El correo electrónico no puede parecerse a el de otro usuario.
- Se recomienda una contraseña que contenga entre 8 a 16 caracteres.
- Especificar correctamente el Rol que tendrá el usuario dentro de la intranet, ya que este mismo es el que le permitirá cumplir sus funciones.
- Definir correctamente al área a la cual pertenece el usuario

Siguiendo estos pasos correctamente el usuario funcionara correctamente y cumplirá con sus labores dentro de la intranet

Crear nuevos usuarios.

Esta sección se encarga de crear nuevos usuarios para algún nuevo trabajador, esta misma contiene una pequeña guía la cual se encargará de explicar de manera muy breve el cómo crear un nuevo usuario.

INTRANET INTT | Anderso Gonzalez | Nivel de acceso: Administrador

codigo	Nombre	Apellido	Correo	Telefono	cedula	id_rol	idsexo	id_area	Modificar
35	user	administradora	administrador@gmail.com	0412123456	100000000	1	2	3	
37	administrador	user	administrador20@gmail.com	12345678	4567891	1	2	3	
38	Comunicador	comunicador	comunicador@gmail.com	04121234567	12345678	3	1	5	
39	Cumi	cumi	comunicador1@gmail.com	1234567890	3456789	3	2	4	
41	desarrollo	usu	desarrollo@gmail.com	3123123123123123	20000000	3	1	2	
45	Anderso	Gonzalez	andersongb1007@gmail.com	04126032224	29577829	2	1	6	
36	useraaaaaaaa	adminaaaaaaaaa	administrador10@gmail.com	1234523123	12121921	1	1	3	

Usuarios registrados con la opción a editar.

Esta sección permite editar los datos de un usuario creado.

INTRANET INTT | Anderso Gonzalez | Nivel de acceso: Administrador

Actualizar Usuarios

Codigo del usuario

Nombre del usuario

Apellido del usuario

Telefono del usuario

Cedula del usuario

Correo del usuario

Contraseña del usuario

Nota








* Todos los datos son obligatorios

* verifique bien los datos

* seleccione el sexo, rol del usuario y area de trabajo correctamente para que pueda acceder bien a sus respectivos modulos


Actualizar usuario.

Esta sección permite actualizar los datos de algún usuario existente.

INTRANET INTT									
Anderso Gonzalez Nivel de acceso: Administrador									
codigo	Nombre	Apellido	Correo	Telefono	cedula	id_rol	idsexo	id_area	Eliminar
35	user	administradora	administrador@gmail.com	0412123456	100000000	1	2	3	
37	administrador	user	administrador20@gmail.com	12345678	4567891	1	2	3	
38	Comunicador	comunicador	comunicador@gmail.com	04121234567	12345678	3	1	5	
39	Cumi	cumi	comunicador1@gmail.com	1234567890	3456789	3	2	4	
41	desarrollo	usu	desarrollo@gmail.com	3123123123123123	20000000	3	1	2	
45	Anderso	Gonzalez	andersongb1007@gmail.com	04126032224	29577829	2	1	6	
36	useraaaaaaaa	adminaaaaaaaa	administrador10@gmail.com	1234523123	12121921	1	1	3	

Eliminar usuarios registrados.

Para eliminar un usuario solo se tiene que ingresar a esta sección del sistema y hacer click en donde dice eliminar y automáticamente ese documento se eliminará.

INTRANET INTT									
Anderso Gonzalez Nivel de acceso: Administrador									
Se elimino exitosamente el Usuarios									
									

Eliminación exitosa.

Esta sección va a la par con la sección anterior, por lo cual cuando se esté eliminando un usuario aparecerá esta pantalla diciendo que la eliminación del usuario se llevo de manera exitosa.

Referencias Bibliográficas

ComputerHoy (2021). [Transcrito en línea]. Extraído el día 13 de junio del 2021 desde <https://computerhoy.com/noticias/internet/que-es-localhost-ip-127001-que-utiliza-48046>

IPv6 (2021). [Transcrito en línea]. Extraído el día 13 de junio del 2021 desde <http://www.ipv6.mx/index.php/component/content/article/189-ipv4-vs-ipv6-icual-es-la-diferencia>

Significados (2021). [Transcrito en línea]. Extraído el día 13 de junio del 2021 desde <https://www.significados.com/manual/>

V-Espino (2021). [Transcrito en línea]. Extraído el día 13 de junio del 2021 desde <http://www.v-espino.com/~chema/daw1/tutoriales/postgres/pgadmin1.htm>

PHP (2021). [Transcrito en línea]. Extraído el día 13 de junio del 2021 desde <https://www.php.net/manual/es/intro-what-is.php>

InfranetWorking (2021). [Transcrito en línea]. Extraído el día 13 de junio del 2021 desde <https://blog.infranetworking.com/servidor-postgresql/>

InnovaPortal (2021). [Transcrito en línea]. Extraído el día 14 de junio del 2021 desde <https://www.innovaportal.com/innovaportal/v/75/1/innova.front/que-es-una-intranet>

LaWebDelProgramador (2021). [Transcrito en línea]. Extraído el día 14 de junio del 2021 desde <https://www.lawebdelprogramador.com/diccionario/login/>

SensAgent (2021). [Transcrito en línea]. Extraído el día 14 de junio del 2021 desde [http://diccionario.sensagent.com/Captura%20de%20pantalla/es-es/#:~:text=Una%20captura%20de%20pantalla%20\(tambi%C3%A9n,otro%20dispositivo%20de%20salida%20visual.](http://diccionario.sensagent.com/Captura%20de%20pantalla/es-es/#:~:text=Una%20captura%20de%20pantalla%20(tambi%C3%A9n,otro%20dispositivo%20de%20salida%20visual.)

Significados (2021). [Transcrito en línea]. Extraído el día 14 de junio del 2021 desde <https://www.significados.com/usuario/>

Definicion (2021). [Transcrito en línea]. Extraído el día 14 de junio del 2021 desde <https://definicion.de/clave/>

Definicion (2021). [Transcrito en línea]. Extraído el día 14 de junio del 2021 desde <https://definicion.de/version/#:~:text=La%20versión%20de%20un%20software,de%20desarrollo%20y%20su%20actualización.>