

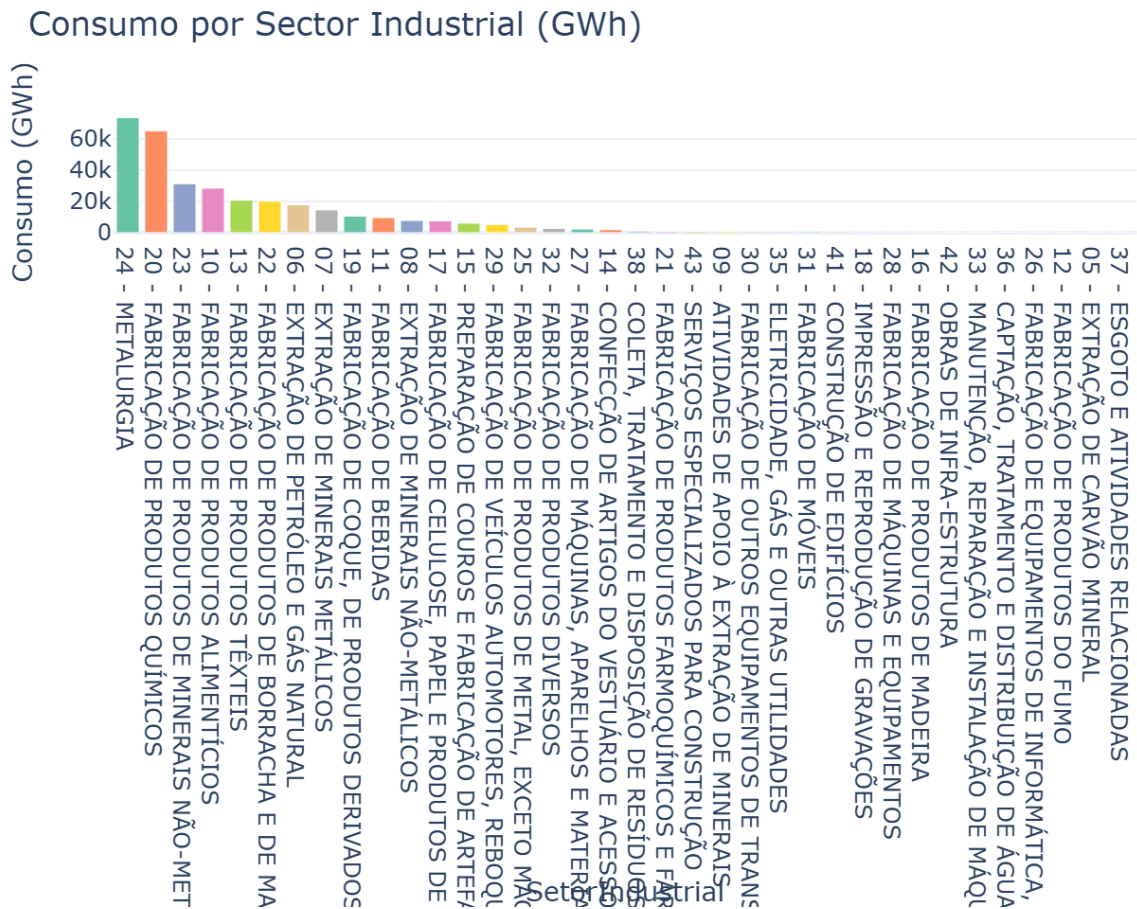
Informe - Analizador de Consumo Energético

Filtros aplicados:

- Región: Nordeste
- Sector: (Todos)
- Fecha: 2012-01-01 a 2025-08-01
- Unidad: GWh

Registros incluidos: 5,876

1. Consumo por Sector (Barras)



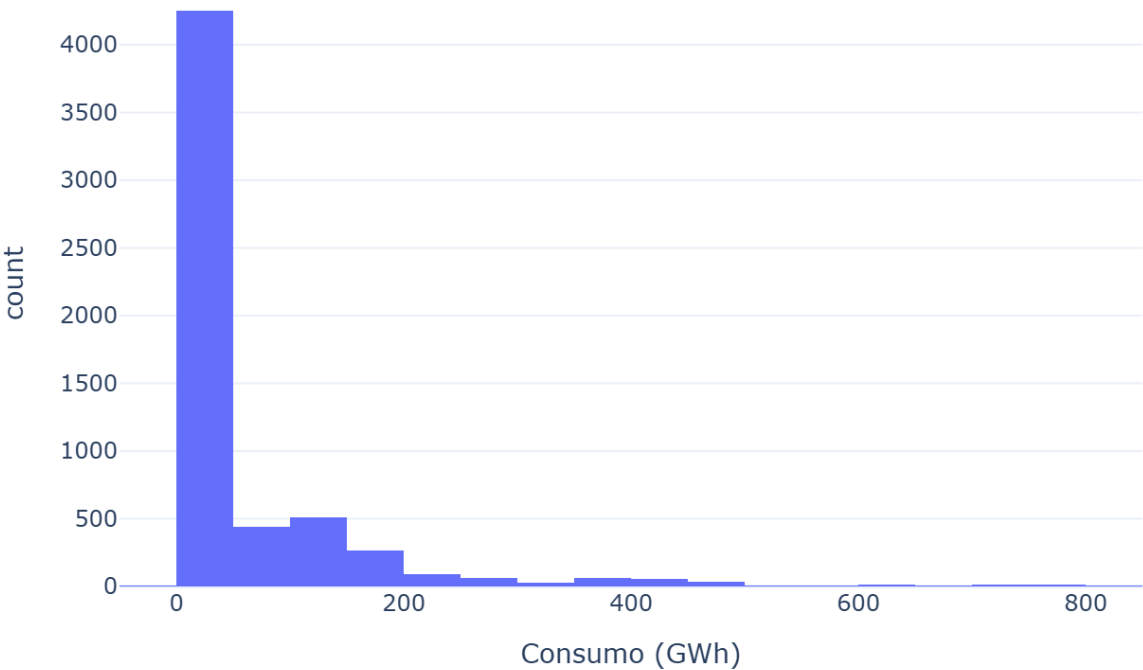
2. Distribución (Torta)

Distribución de consumo por Sector en Nordeste (GWh)

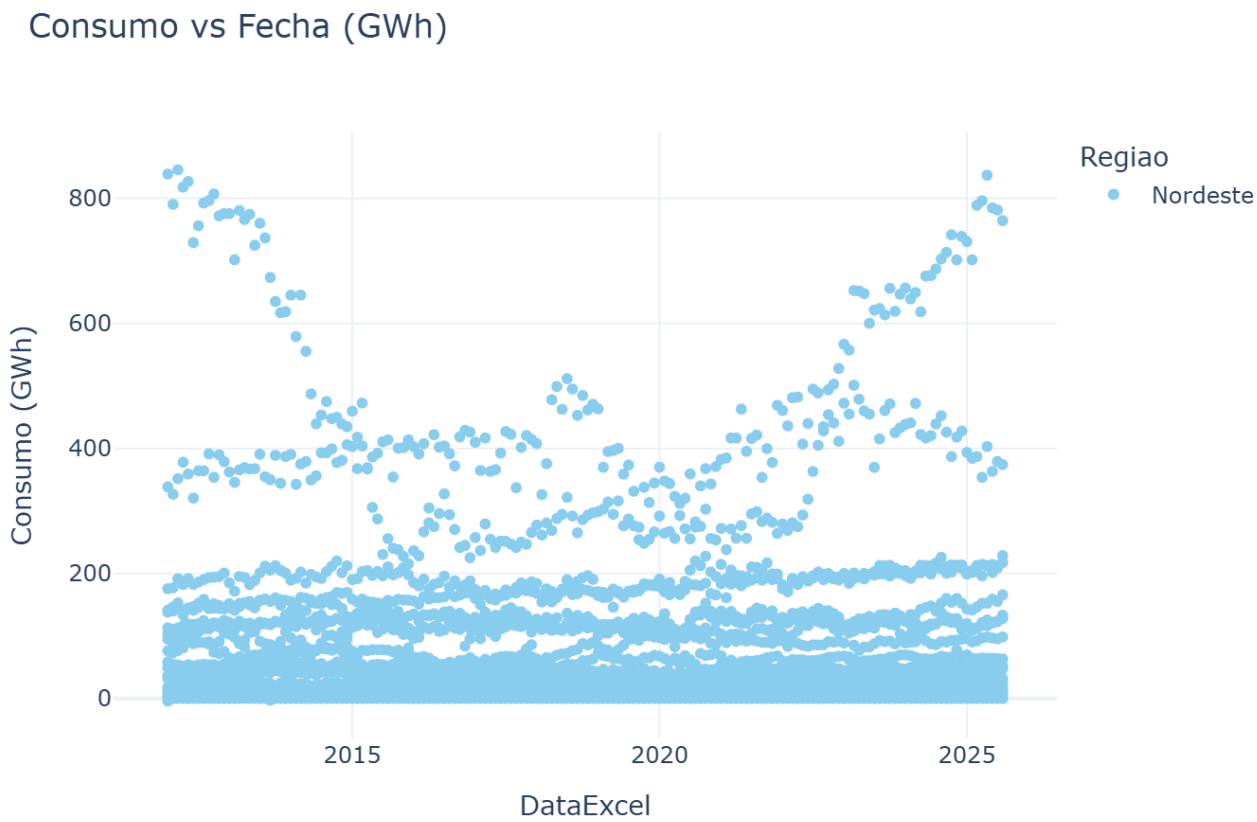
- 24 - METALURGIA
- 20 - FABRICAÇÃO DE PRODUTOS QUÍMICOS
- 23 - FABRICAÇÃO DE PRODUTOS DE MINERAIS NÃO-METÁLICOS
- 10 - FABRICAÇÃO DE PRODUTOS ALIMENTÍCIOS
- 13 - FABRICAÇÃO DE PRODUTOS TÊXTEIS
- 22 - FABRICAÇÃO DE PRODUTOS DE BORRACHA E DE MATERIAL PLÁSTICO
- 06 - EXTRAÇÃO DE PETRÓLEO E GÁS NATURAL
- 07 - EXTRAÇÃO DE MINERAIS METÁLICOS
- 19 - FABRICAÇÃO DE COQUE, DE PRODUTOS DERIVADOS DO PETRÓLEO E DE BIOCOMBUSTÍVEIS
- 11 - FABRICAÇÃO DE BEBIDAS
- 08 - EXTRAÇÃO DE MINERAIS NÃO-METÁLICOS
- 17 - FABRICAÇÃO DE CELULOSE, PAPEL E PRODUTOS DE PAPEL
- 15 - PREPARAÇÃO DE COUROS E FABRICAÇÃO DE ARTEFATOS DE COURO, ARTIGOS PARA VIAGEM E CALÇADOS
- 29 - FABRICAÇÃO DE VEÍCULOS AUTOMOTORES, REBOQUES E CARROCERIAS
- 25 - FABRICAÇÃO DE PRODUTOS DE METAL, EXCETO MÁQUINAS E EQUIPAMENTOS
- 32 - FABRICAÇÃO DE PRODUTOS DIVERSOS
- 27 - FABRICAÇÃO DE MÁQUINAS, APARELHOS E MATERIAIS ELÉTRICOS

3. Histograma de Consumo

Histograma del Consumo (GWh)



4. Consumo vs Fecha (Dispersión)



5. Mapa de Calor (Brasil)

