

1 - Introduction à la sécurité sur Internet

- Article 1 = La jaune et La rouge - Sécurité et liberté sur l'Internet
- Article 2 = Kaspersky - Qu'est-ce que la sécurité Internet ? - Définition et signification
- Article 3 = Internet society- Comprendre la sécurité et la résilience de l'Internet

2 - Créer des mots de passe forts



[Accueil](#) > [Extensions](#) > LastPass: Free Password Manager



LastPass: Free Password Manager

[Ajouter à Chrome](#)

Sélection

★★★★★ 27 537 | [Productivité](#) | 10 000 000+ utilisateurs

[Présentation](#)

[Pratiques en matière de confidentialité](#)


[Avis](#)

[Assistance](#)

[Articles similaires](#)

Un mot de passe. Zéro souci.

| LastPass s'occupe du reste.



Fonctionnalités Free

Créer un compte

ou [Connexion](#)

Adresse e-mail

andonirinaraharimbali.miorantso@gmail.com

Mot de passe maître

••••••••••



Force

Exigences minimales:

- ✓ Indicateur de force au maximum
- ✓ Au moins 12 caractères
- ✓ Au moins 1 chiffre
- ✓ Au moins 1 minuscule
- ✓ Au moins 1 majuscule
- ✓ Au moins 1 caractère spécial
- ✓ Pas votre e-mail

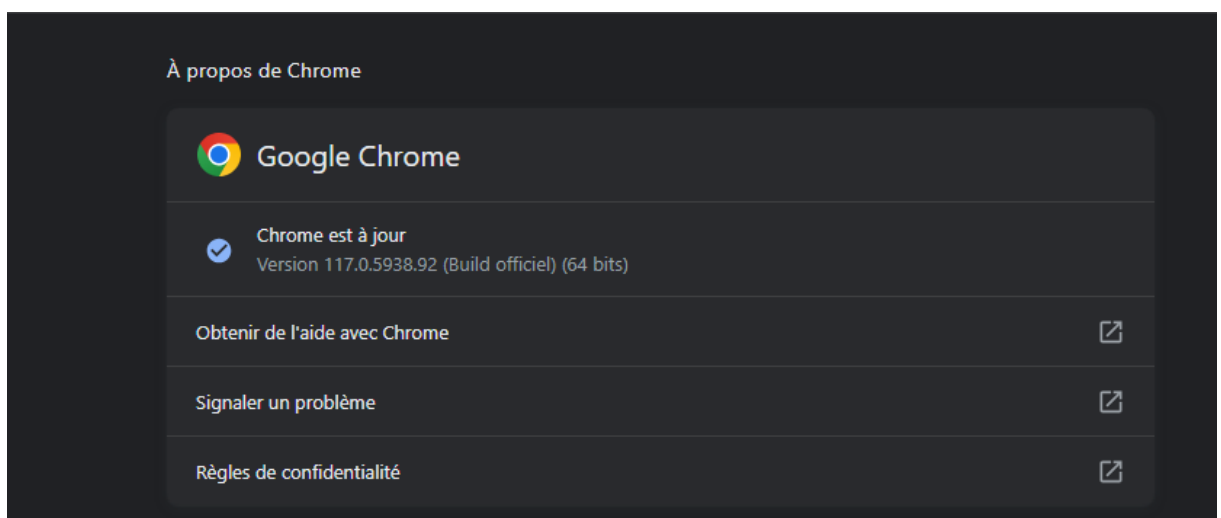
3 - Fonctionnalité de sécurité de votre navigateur

Les sites web qui semblent être malveillants sont les suivants :

1. www.morvel.com, qui semble être une copie malveillante du site officiel de l'univers Marvel, www.marvel.com.
2. www.fessebook.com, qui semble être une copie malveillante du plus grand réseau social du monde, www.facebook.com.
3. www.instagram.com, qui semble être une copie malveillante d'un autre réseau social très utilisé, www.instagram.com.

les seuls sites qui semblent légitimes et cohérents sont les suivants :

1. www.dccomics.com, qui est le site officiel de l'univers DC Comics.
2. www.ironman.com, qui est le site officiel d'une compétition internationale de triathlon et n'a aucun lien avec le super-héros issu de l'univers Marvel.



4 - Éviter le spam et le phishing

8 / 8

Bon travail, Ando !
Vous avez obtenu un score de 5/8.

Plus vous vous entraînez, mieux vous saurez identifier les pièges et vous protéger des tentatives d'hameçonnage.

Quelques mesures très simples à mettre en place peuvent également améliorer la protection de vos comptes en ligne. Pour plus d'informations, consultez la page g.co/2SV.

Partager le questionnaire :

Créer un nom et une adresse e-mail.

Pour rendre ce questionnaire plus réaliste, créez un nom d'utilisateur et une adresse e-mail (ceux-ci peuvent être fictifs). Ne vous inquiétez pas, ces informations ne sortiront pas de votre appareil. [Plus d'infos](#)

Nom

E-mail

COMMENCER

5 - Comment éviter les logiciels malveillants

Site 1 :

https sécurisé

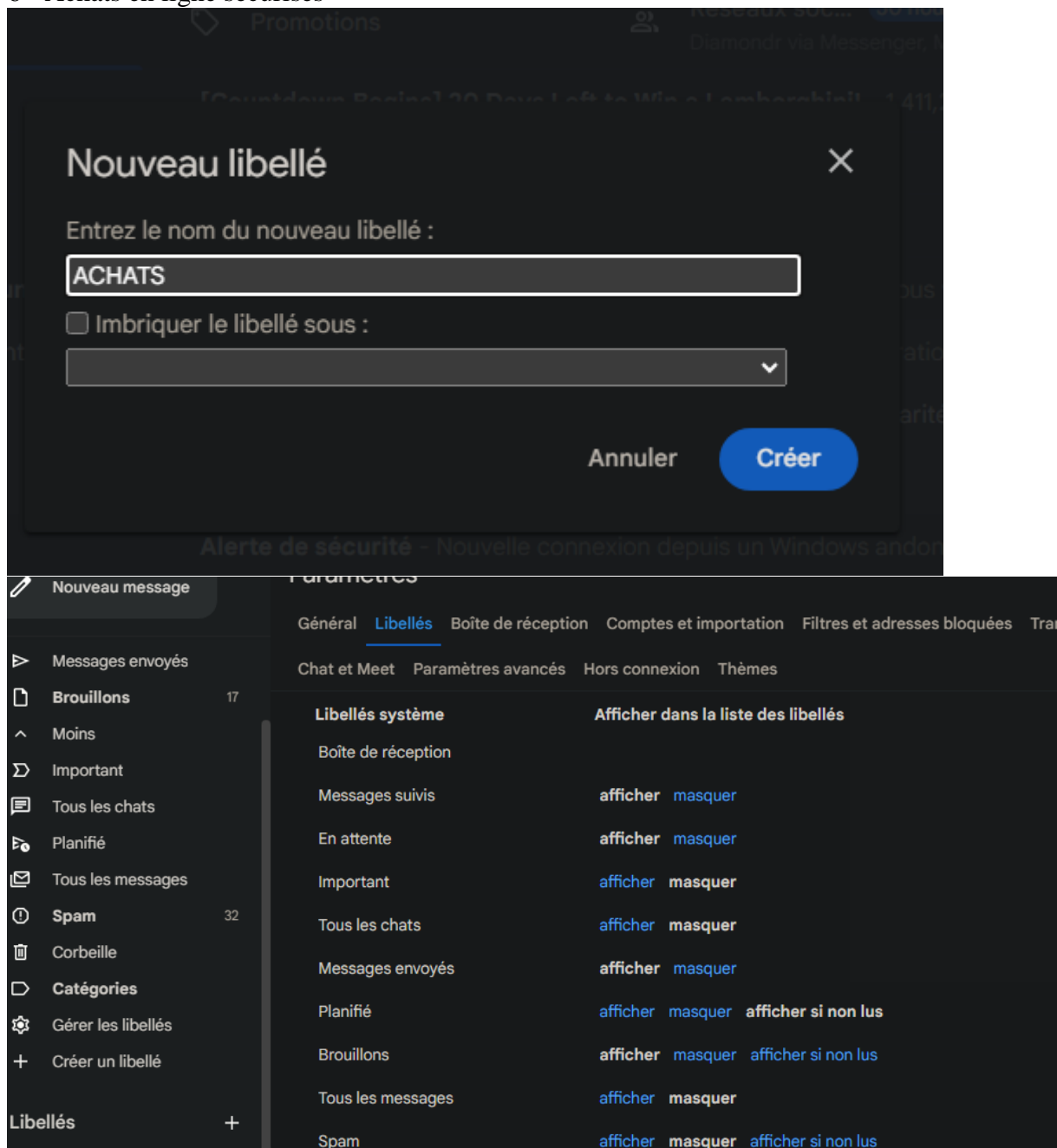
Site 2 :

connexion sécurisée

Site 3 :

Non sécurisée

6 - Achats en ligne sécurisés



8 - Principes de base de la confidentialité des médias sociaux



Centre de confidentialité

Voir vos comptes
Ando Miorantsoa et andomiorantsoa

Accueil du Centre de confidentialité

Rechercher

Politique de confidentialité

Qu'est-ce que la Politique de confidentialité et que couvre-t-elle ?

Quelles informations recueillons-nous ?

Comment utilisons-nous vos informations ?

Comment vos informations sont-elles partagées sur les Produits Meta ou avec nos partenaires intégrés ?

Politique de confidentialité

Qu'est-ce que la Politique de confidentialité et que couvre-t-elle ?

Date effective : 15 juin 2023 | [Voir la version imprimable](#) | [Afficher les versions précédentes](#)

À la une

Chez Meta, nous souhaitons que vous compreniez quelles informations nous recueillons et comment nous les utilisons et les partageons. C'est pourquoi nous vous encourageons à lire notre Politique de confidentialité. Cela vous permet d'utiliser les [Produits Meta](#) de la manière qui vous convient le mieux.

Dans cette Politique de confidentialité, nous expliquons comment nous recueillons, utilisons, partageons, stockons et transférons les informations. Nous vous faisons également savoir quels sont vos droits. Chaque section de la Politique comprend des exemples utiles et un langage simple pour rendre nos pratiques plus simples à comprendre. Nous avons également ajouté des liens vers des ressources qui vous permettent d'en savoir plus sur les thèmes relatifs à la confidentialité susceptibles de vous intéresser.

Il nous importe que vous sachiez comment contrôler votre confidentialité, c'est pourquoi nous vous montrons également où vous pouvez gérer vos informations dans les paramètres des Produits Meta que vous utilisez. Vous pouvez [modifier ces paramètres](#) pour moduler votre expérience.

Lisez la politique complète ci-dessous

9 - Que faire si votre ordinateur est infecté par un virus

Si mon ordinateur est infecté par un virus, voici quelques étapes pour résoudre le problème :

1. Isoler l'ordinateur : Déconnecter immédiatement l'ordinateur infecté d'Internet et de tout réseau local pour éviter la propagation du virus à d'autres appareils.
2. Mettre à jour l'antivirus
3. Analyse complète du système
4. Redémarrer l'ordinateur en mode sans échec.
5. Nettoyer le navigateur web : Si le virus a affecté le navigateur web, il faut réinitialiser les paramètres du navigateur pour supprimer les extensions ou les modifications indésirables.
6. Mettre à jour le système d'exploitation.