



USAC

TRICENTENARIA

Universidad de San Carlos de Guatemala



MANUAL DE TÉCNICO

USAC ACADEMY



WILSON ANDONI MENDOZA PETZEY
201520529

JUAN CARLOS GENARO RAXON SEQUEN
202001038

MANUAL DE TÉCNICO

En nombre de todo el equipo de USAC ACADEMY, queremos expresar el agradecimiento por la adquisición de los derechos para el uso de nuestra plataforma. Valoramos tu confianza en nosotros como tu elección para la enseñanza de varios lenguajes de programación.

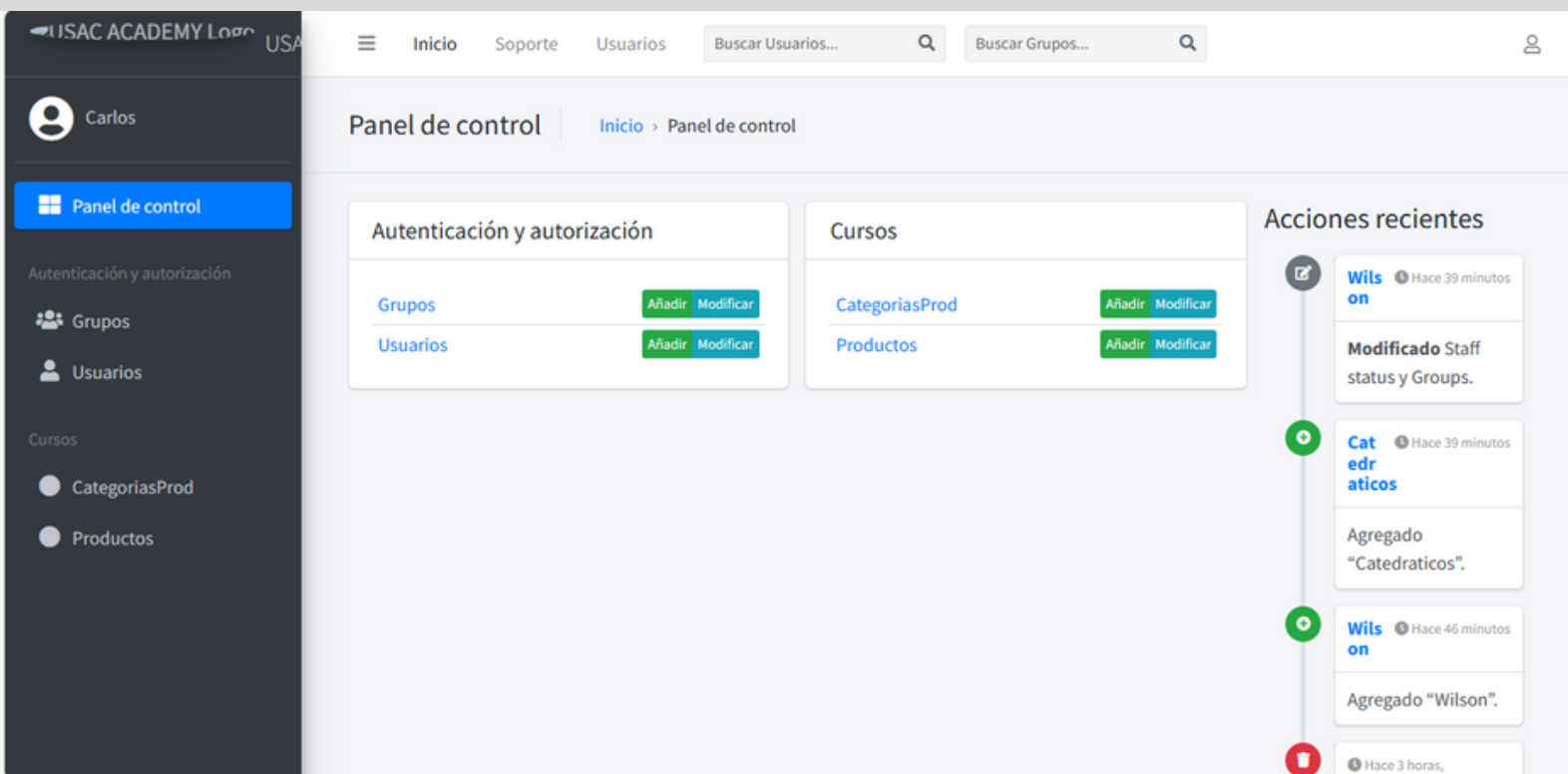
Tu inversión no solo fortalece nuestra misión de hacer que la educación en programación sea accesible para todos, sino que también contribuye al crecimiento de tu propio conocimiento y habilidades en este emocionante campo.

A continuación se enlistan los distintos roles para la administración de la academia y las funciones que puede realizar cada uno de ellos.

ADMINISTRADOR TOTAL

Esta es la principal administración del sitio, cuenta con todos los privilegios y permisos. Este usuario tiene el control total sobre lo que sucede en la tienda por lo que no deberá crearse más de un usuario de este tipo y el mismo deberá permanecer bajo el control del dueño.

importante: este usuario no deberá ser utilizado por ningún empleado y nadie más que solo el dueño del sitio y empresa ya que esto podría comprometer la integridad de ella.

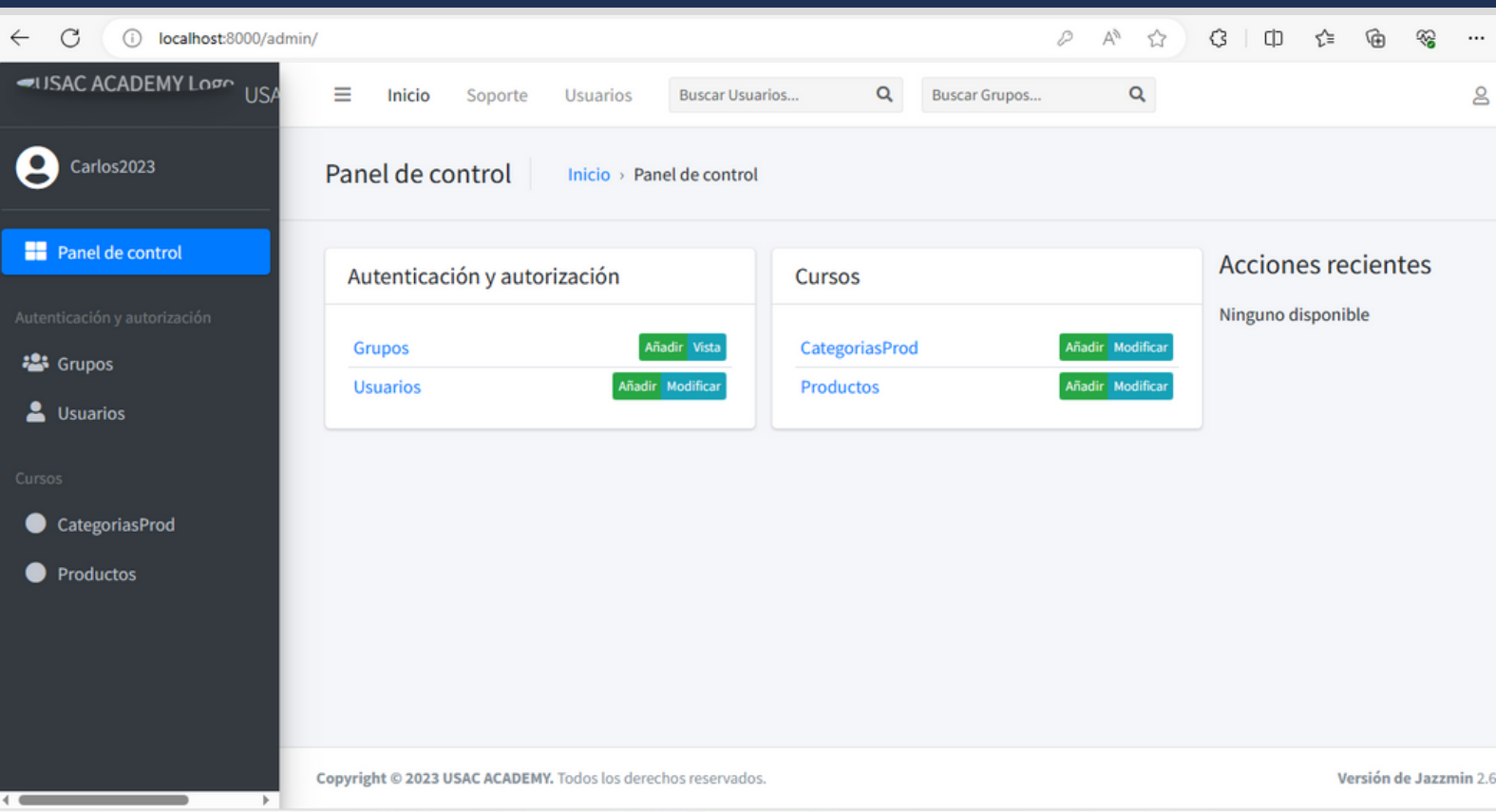


The screenshot displays the USAC ACADEMY Admin Dashboard. On the left is a dark sidebar with the user profile 'Carlos' and a menu including 'Panel de control', 'Autenticación y autorización' (with sub-items 'Grupos' and 'Usuarios'), and 'Cursos' (with sub-items 'CategoriasProd' and 'Productos'). The main content area has a top navigation bar with 'Inicio', 'Soporte', and 'Usuarios', along with search boxes for 'Buscar Usuarios...' and 'Buscar Grupos...'. Below this is a breadcrumb trail 'Inicio > Panel de control'. The dashboard is divided into three columns. The first column, 'Autenticación y autorización', contains links for 'Grupos' and 'Usuarios', each with 'Añadir' and 'Modificar' buttons. The second column, 'Cursos', contains links for 'CategoriasProd' and 'Productos', also with 'Añadir' and 'Modificar' buttons. The third column, 'Acciones recientes', shows a vertical timeline of recent actions: 'Wils on' (modified staff status, 39 minutes ago), 'Cat edr aticos' (added 'Catedraticos', 39 minutes ago), 'Wils on' (added 'Wilson', 46 minutes ago), and a partially visible 'Hace 3 horas' entry.



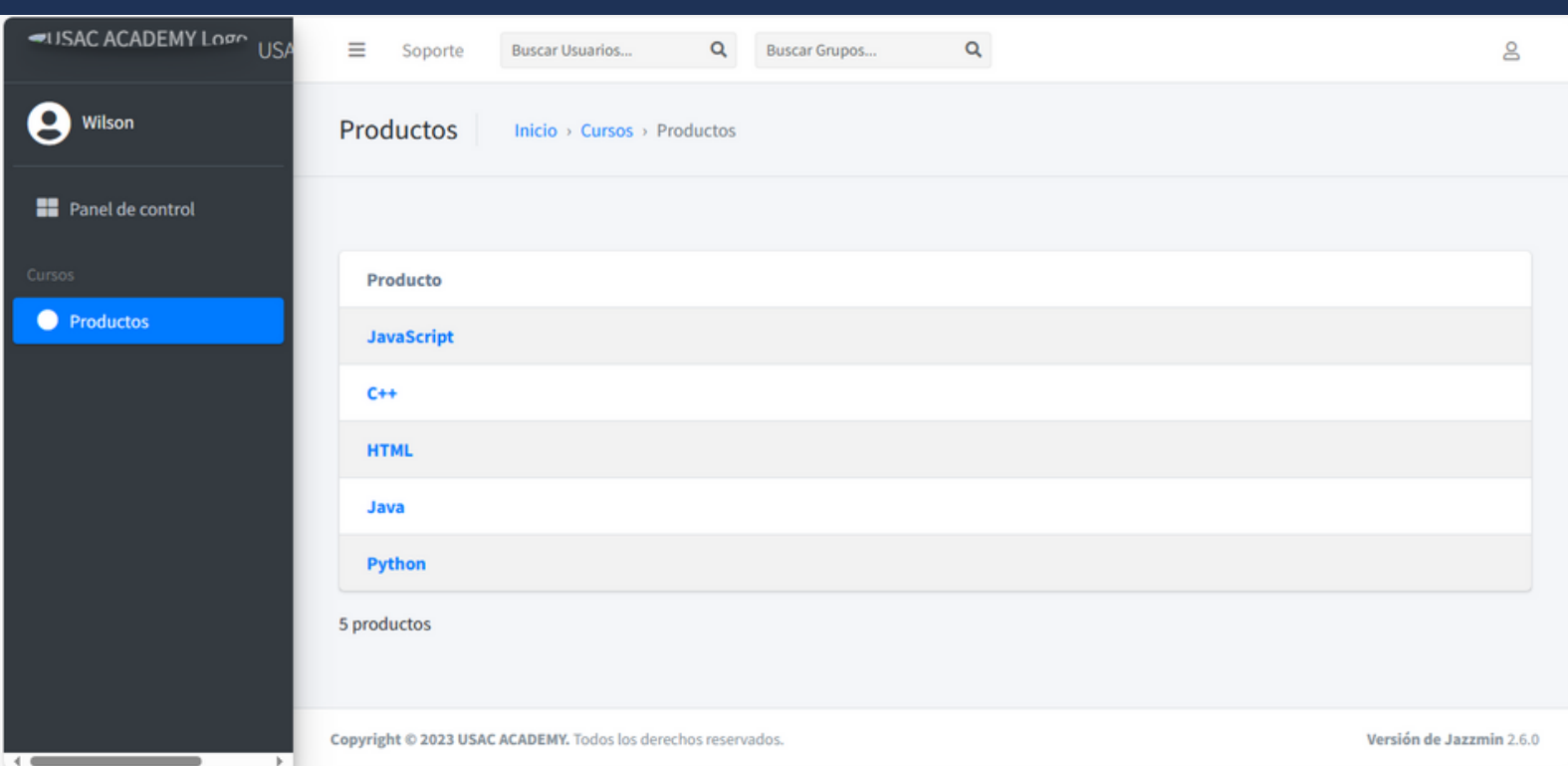
ADMINISTRADOR

Este rol de administrador es para el gerente de la empresa, pues él podrá agregar los distintos cursos a ofrecer, los catedráticos que impartirán cada curso, los inventarios administrativo de la empresa, el resumen y control sobre cada detalle, también contará con la información general de los estudiantes que reciban los distintos cursos.



CATEDRÁTICO

Los catedráticos podrán acceder a la lista de cursos y modificar sus parámetros. Así mismo podrán visualizar y crear nuevos campos en ellos, aunque no podrán eliminar los cursos creados.



ESTUDIANTE

Los estudiantes no podrán acceder al panel de administración, sin embargo son los únicos que pueden realizar el pago de los cursos. Para crear un usuario se recomienda hacerlo directamente desde el formulario de "Registrarse".

📍 Ciudad Universitaria 11.ª Avenida, Zona 12 📧
usacademy.genius@gmail.com

Note    

Hola Carlos2023 Cerrar Sesión

USACACADEMY

[Inicio](#)

[Sobre
Nosotros](#)

[Asignar
Cursos](#)

[Iniciar Sesión ▾](#)

[Registrarse](#)

[Contactanos](#)



Dudas?

Tel: +502
5739-
5747



FIUSAC
FACULTAD DE INGENIERÍA
UNIVERSIDAD DE SAN CARLOS DE GUATEMALA



USAC
TRICENTENARIA
Universidad de San Carlos de Guatemala