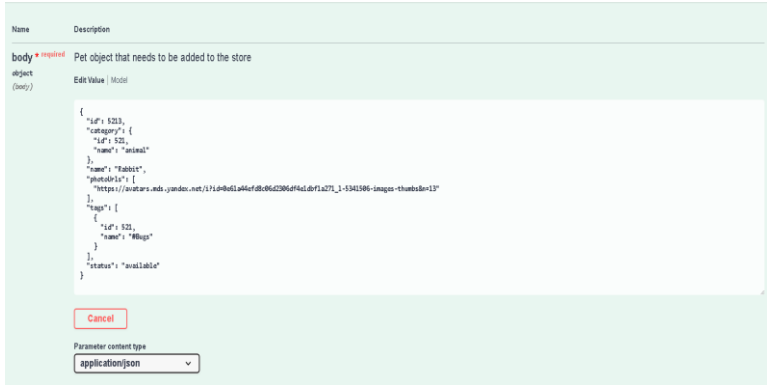
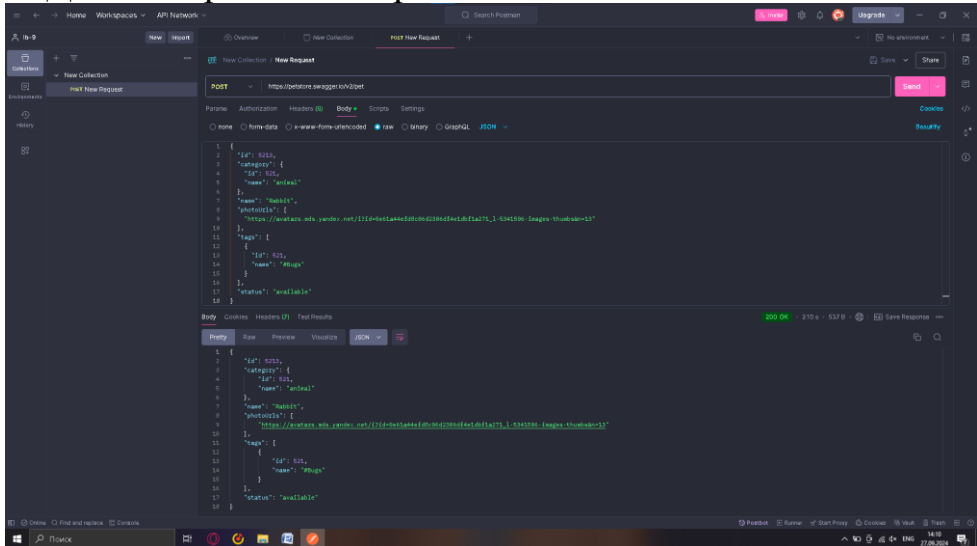
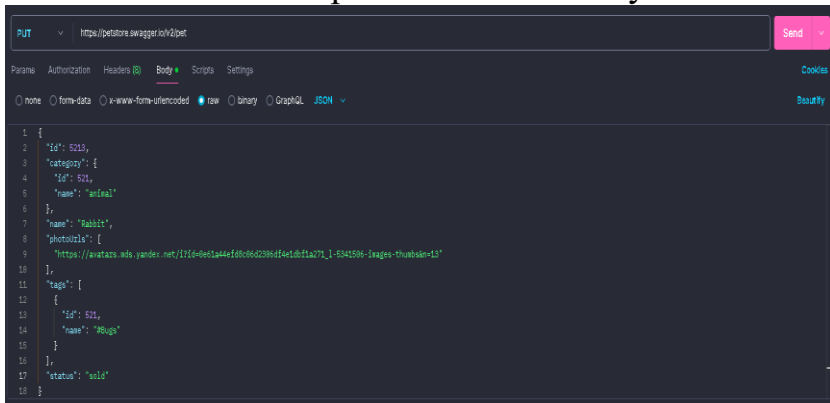


Тема лабораторной работы	lb_9
Выполняющий	Карпов Андрей
Помогающий	
Ход работы	<p>1-Заходим на “Swagger” и в разделе “Add a new pet to the store” меняем данные.</p>  <p>2- Далее отправляем запрос в Postman.</p>  <p>3- После меняем запрос на “Put” и статус на “Sold”.</p>  <p>4-Отправляем запрос и видим на выходе код 200</p>
Результат	Создали нового питомца, отправили 2 запроса с заменой

	статуса и самого запроса.
--	---------------------------

#### Критерий оценивания

Отлично	Четко, лаконично, по факту, гитхаб на ура
Хорошо	Небольшие корректировки
Удовлетворительно	С вопросами, и комментариями
Неудовлетворительно	Ничего непонятно