



RÉPUBLIQUE
FRANÇAISE

*Liberté
Égalité
Fraternité*

 **parcoursup**
Entrez dans l'enseignement supérieur



PARCOURSUP 2020

Analyse des candidatures parcoursup 2020



DATAGONG

Juin 2023

Parcoursup est la **plateforme nationale d'admission** en première année des formations de **l'enseignement supérieur** en France.

Elle permet **aux lycéens, apprentis ou étudiants** en réorientation de s'inscrire en ligne, de saisir leurs **vœux de formation** et de recevoir des **propositions d'admission** en fonction de leur profil et de leur projet d'études.

L'année 2020 en chiffres

985 538
Candidats

11 124
Formations

3 395
Ecoles

Il y a eu 985 538 candidats ayant fait au moins un vœu.

Etapas de recrutement

Etape 1

Envoi des vœux
par le candidat

*10 vœux maxi avec possibilité
de 20 sous-vœux maxi*

Etape 2

Validation des
vœux par les
écoles

Proposition des écoles

Etape 3

Validation de la
proposition par
le candidat

*Un candidat peut valider
qu'une proposition*

985 538

Candidats

673 692

Admis
(68%)

10,73

Vœux
en moyenne

3,46

Propositions
en moyenne

Fillières **et** diplômes

Parcoursup propose 11 Diplômes pour 516 Fillières
réparties sur 32 académies en France

Palmarès
(en nombre de vœux)

Diplômes



BTS



Licence



IFSI

Fillières



D.E Infirmier



Formation Ingé BAC +5



PASS (santé)

Académies



Paris



Versailles



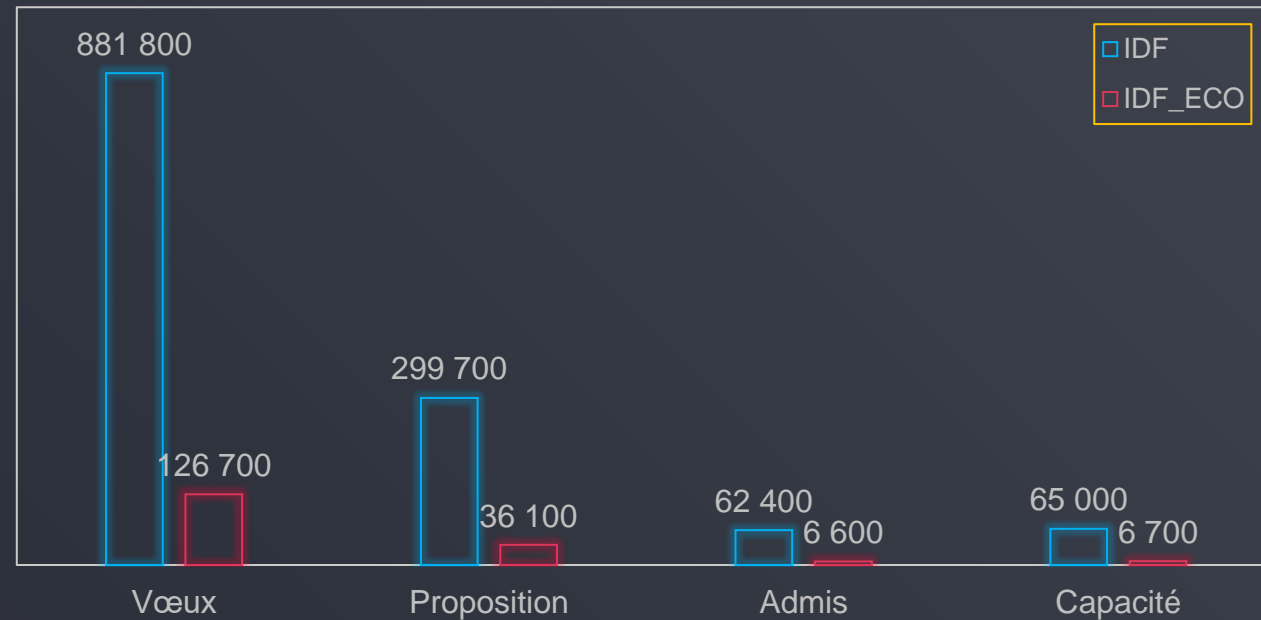
Créteil

Licences en IDF

L'Ile-de-France propose 749 licences dont 48 d'économie.

Licences d'économie

Economie	6
Droit, économie	1
Economie et gestion	32
Economie, mathématiques	1
Administration économique et sociale	8



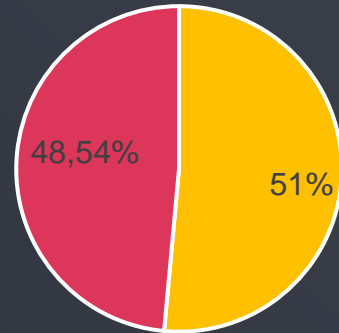
12%

Part des filières éco en IDF

Profils candidats éco

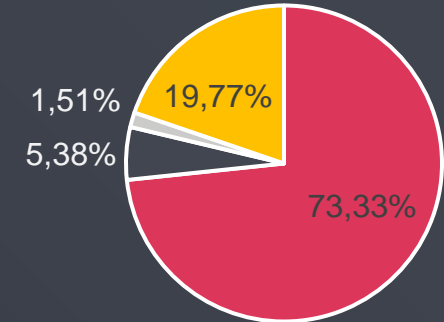
Analyse des profils candidats

Parité



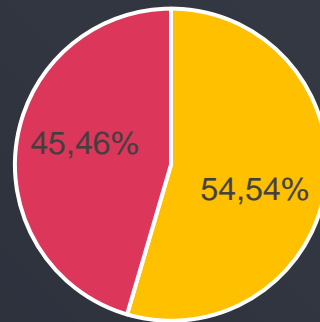
■ Homme ■ Femme

Provenance



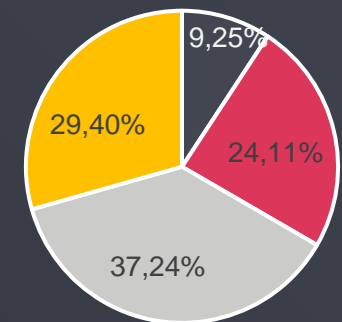
■ Bac General ■ Bac Tech ■ Bac Pro ■ Admis_Autres

Académie



■ Autre Académie ■ Académie identique

Mentions



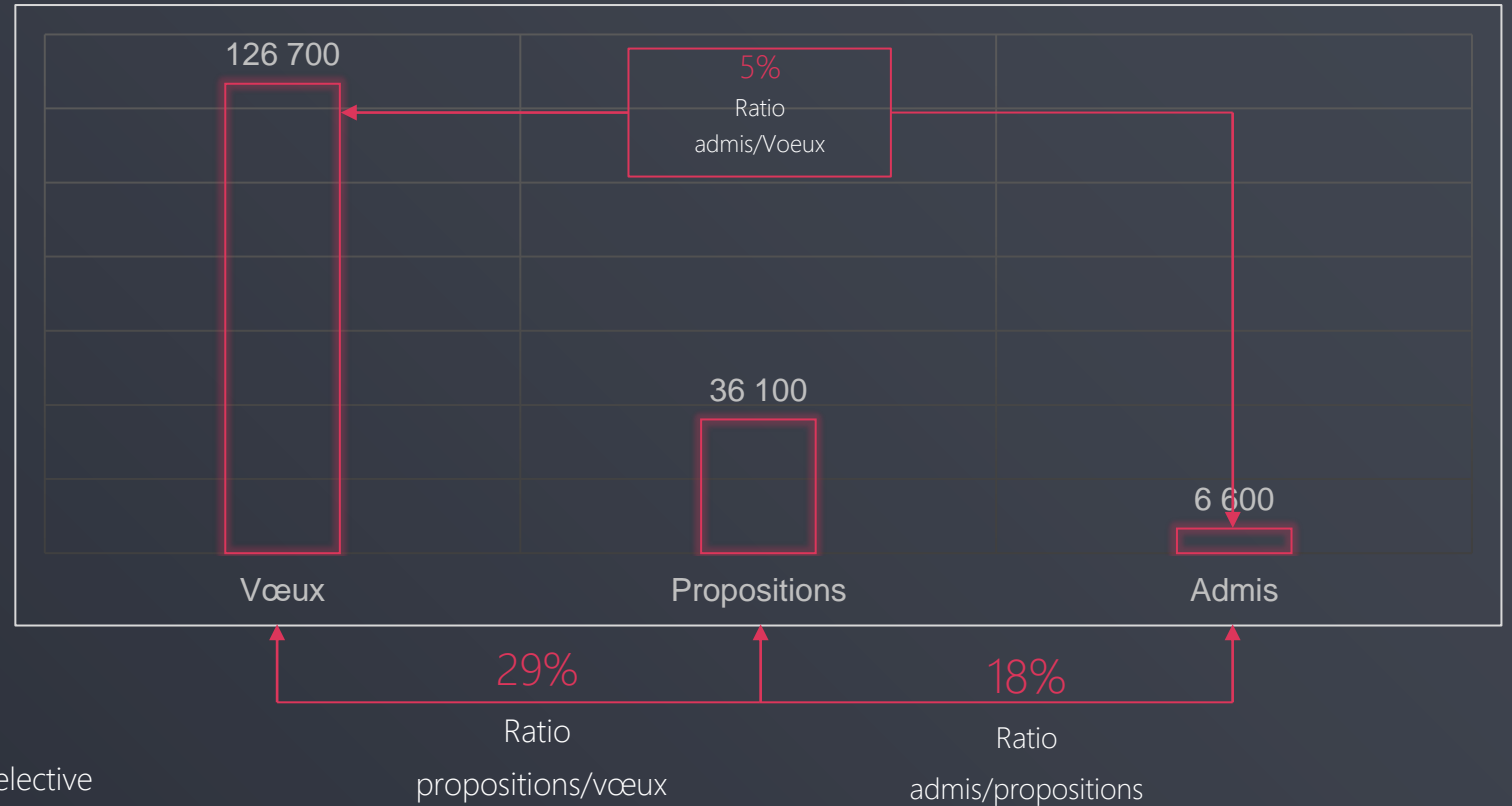
■ Mention TB ■ Mention B ■ Mention AB ■ Sans Mention

Juin 2023

Parcoursup 2020

Admissions en éco

Détails sur les admissions en licences IDF d'économie



Insights:

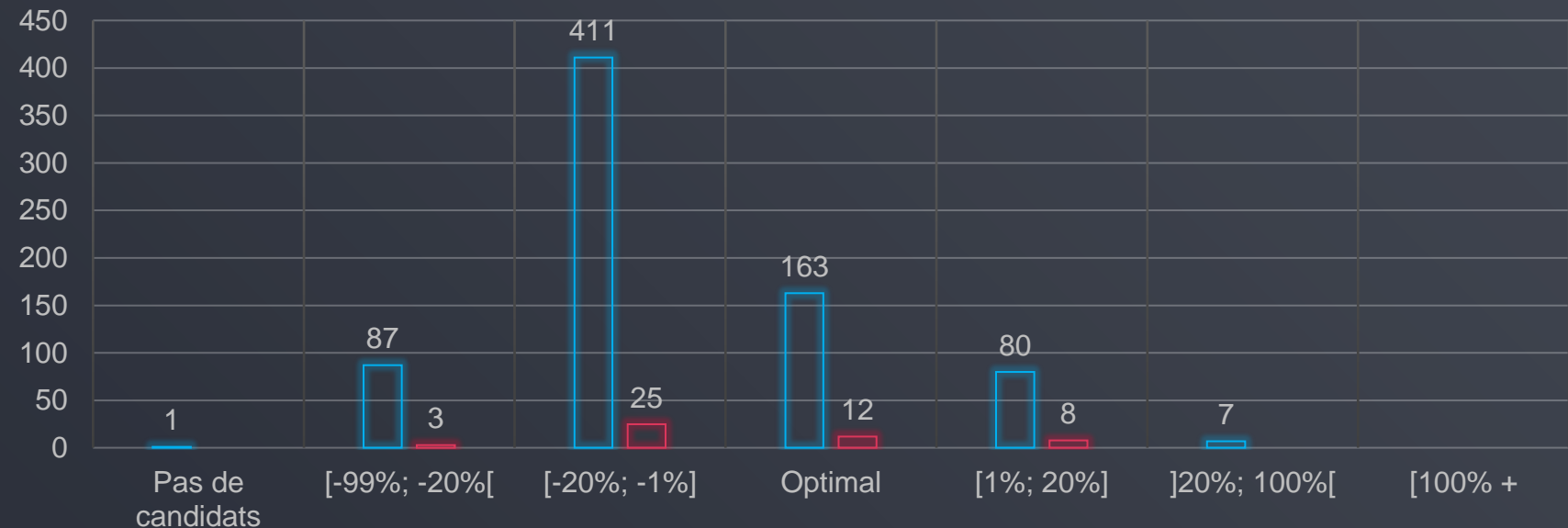
- 29% = Formation moyennement selective
- 18% de ratio admis/proposition: ces licences ne sont pas forcément le 1^{er} choix

L'occupation des Licences en IDF est proche de 100%

	France	IDF	ECO
Capacite	752 094	65 000	6 674
Admis	673 692	62 400	6 559
Taux occupation	89%	96%	98%

Taux d'occupation en nombre de formation

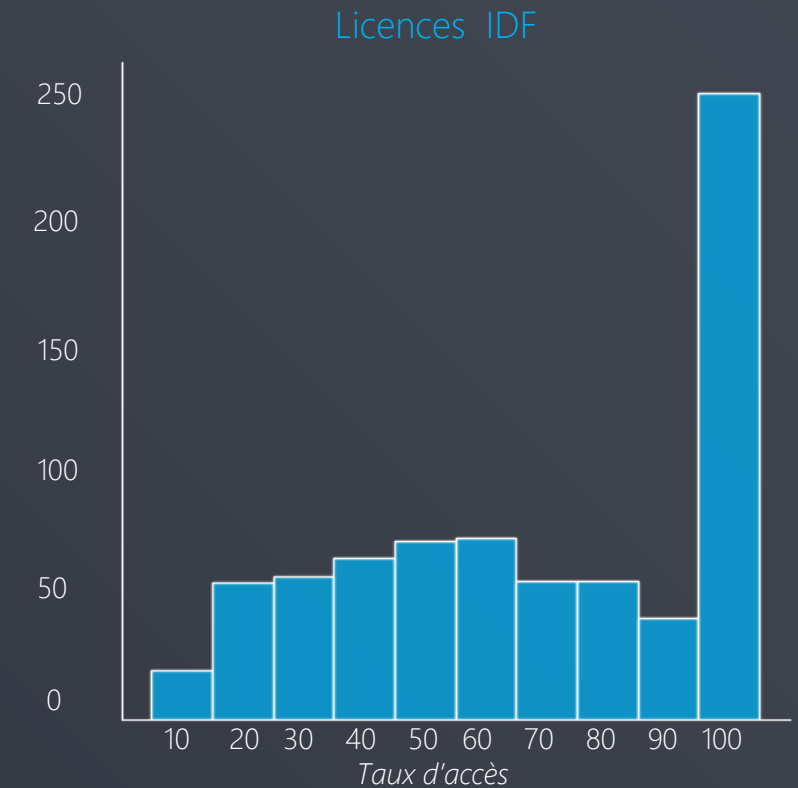
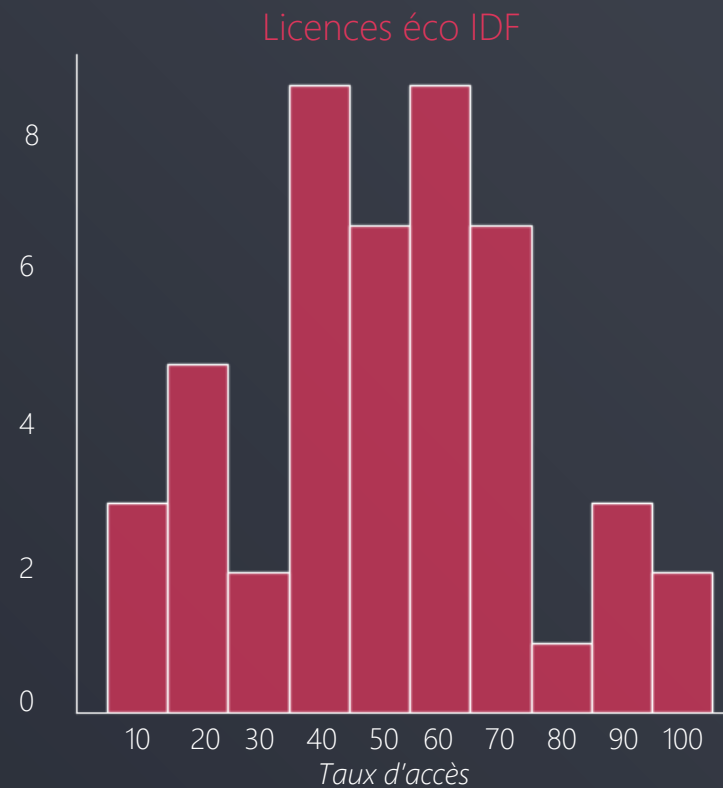
IDF Eco



Sélectivité

La sélectivité des formations se mesure grâce au taux d'accès.
Il représente le pourcentage de candidats ayant reçu une proposition d'établissement sur l'année N-1.

$$\text{Taux d'accès} = (\text{Total propositions} / \text{Candidats}) * 100$$

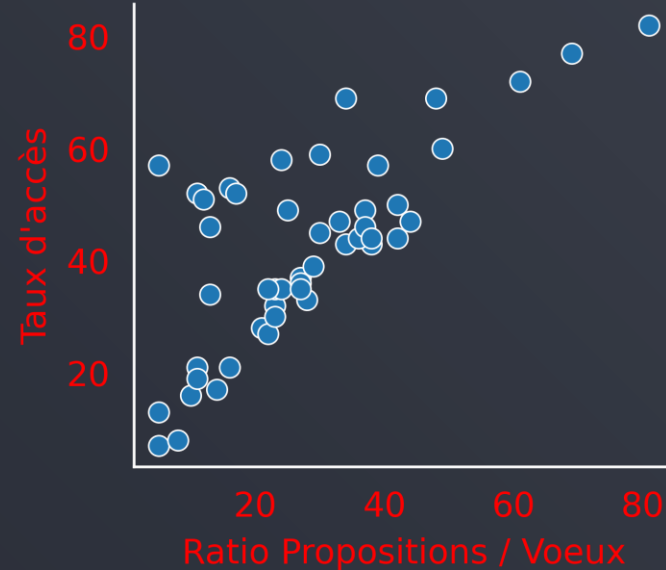


Art – Lettres – Langue
à 100%

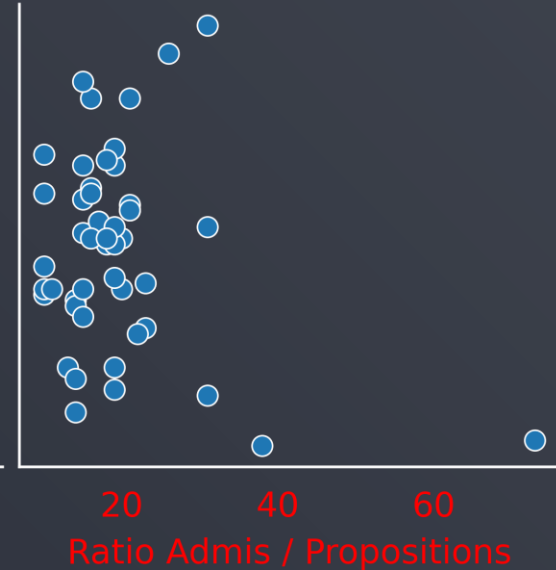
Corrélations

- Est-ce que le nombre de proposition est lié à la sélectivité ?
- Est-ce que les candidats acceptent les propositions des établissements sélectifs ?
- Est-ce que la sélectivité est une cause des formations en sous effectifs ?

Il y a moins de propositions pour les TA faibles



Les candidats ne sont pas plus enclins à accepter la proposition pour un TA faible



L'occupation est concentrée autour de 0 peu importe le TA

