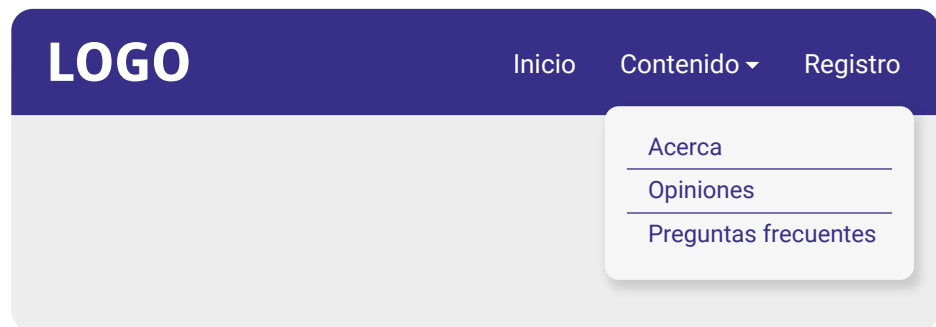


MISION FINAL MODULO 2

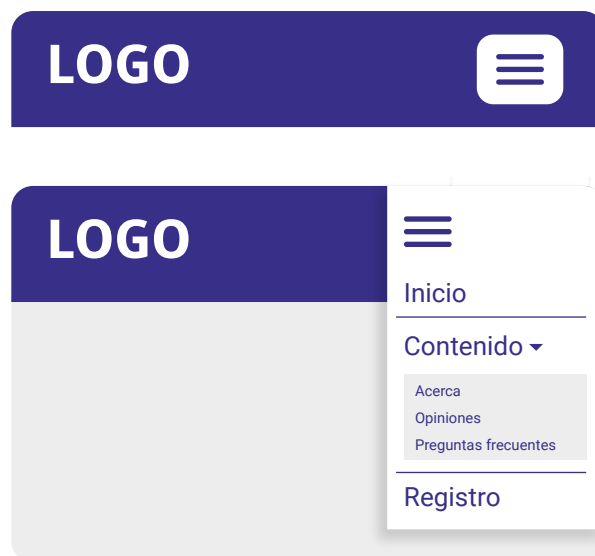
Plantear la maquetaación de una página web **TEMA LIBRE** ,usando HTML, CSS, framework Bootstrap y aplicación de Javascript, con el siguiente contenido:

1. menú de navegación que contenga logo y 3 opciones de navegación:

- **Inicio**
- **Contenido**
 - o Acerca
 - o Opiniones
 - o Preguntas Frecuentes
- **Registro**



Nota: ocultar el menú cuando la pantalla sea inferior a 580px



MISION FINAL MODULO 2

2. Cuatro (4) bloques de contenido con referencia al tema seleccionado para el diseño de la página web, divididos así:

2.1. Sección Información “acerca de” con el manejo de título, contenido, botón e imagen.

COEX - Desarrollo de talento TI

Todo el mundo debería saber programar porque te enseña a pensar - Steve Jobs

Lorem ipsum dolor sit amet, consectetur adipiscing elit, sed diam nonummy nibh euismod

Contáctanos



Nota: al cambiar de tamaño la vista, el contenido debe adaptarse de forma vertical.

2.2. Sección opiniones con el manejo de tarjetas (mínimo 3) que contenga imagen, título, iconos y texto.

¿Qué opinan nuestros(as) clientes?



Tania Cruz

★★★★★

Lorem ipsum dolor sit amet, consectetur adipiscing elit, sed diam nonum



Ramón Viña

★★★★★

Lorem ipsum dolor sit amet, consectetur adipiscing elit, sed diam nonum




Laura Acosta

★★★★★

Lorem ipsum dolor sit amet, consectetur adipiscing elit, sed diam nonum

Nota: al cambiar de tamaño la vista, el contenido debe adaptarse de forma vertical.


¿Qué opinan nuestros(as) clientes?



Tania Cruz

★★★★★

Lorem ipsum dolor sit amet, consectetur adipiscing elit, sed diam nonum



Ramón Viña

★★★★★

Lorem ipsum dolor sit amet, consectetur adipiscing elit, sed diam nonum

MISION FINAL MODULO 2

2.3. Preguntas frecuentes (mínimo 4)

Preguntas frecuentes

Pregunta 1

^

Lorem ipsum dolor sit amet, conseq

Pregunta 2

v


Pregunta 3

v

Pregunta 4

v

2.4. Pie de página. Debe contener el nombre del talento.



Empresa
Acerca
Servicios
Gerencia
Fábrica de software

Educación
Selección
Módulos
Preguntas
Entrenamiento

Contacto
Dirección: Calle 35 # 32-85
Teléfono: (+57) 311 883 9480
Correo: gerencia@coex.com.co

3. En el menú principal de la pagina se encuentra la opción “Registro”, al dar clic se debe mostrar una ventana modal para que el usuario ingrese los datos:

Modal title

X

Ingresar los datos para comunicarnos pronto:

Nombres

Apellidos

Correo electrónico

Celular

Cancelar

Enviar

MISION FINAL MODULO 2

El talento debe validar con JavaScript:

3.1. Campo nombres y apellidos: no deben estar vacíos, solo deben permitir el ingreso de texto y el tamaño máximo de 50 caracteres.

3.2. Campo correo: no debe estar vacío, validar la terminación @dominio.com.

3.3. Campo celular: no debe estar vacío, contener solo numeros e iniciar con el numero 3 y tamaño de 10 dígitos.

3.4. Al enviar los datos del formulario, los debe enviar a la página formando una lista con la información del usuario.

Elementos

Nombre usuario

Apellido usuario

Correo usuario

Celular usuario