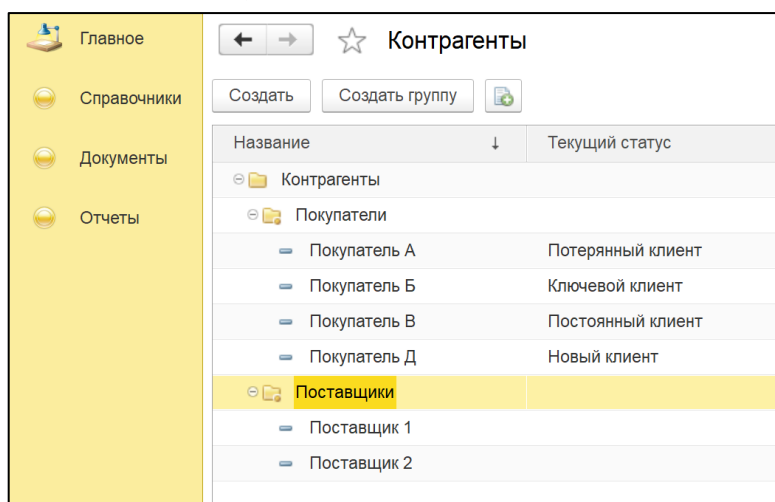


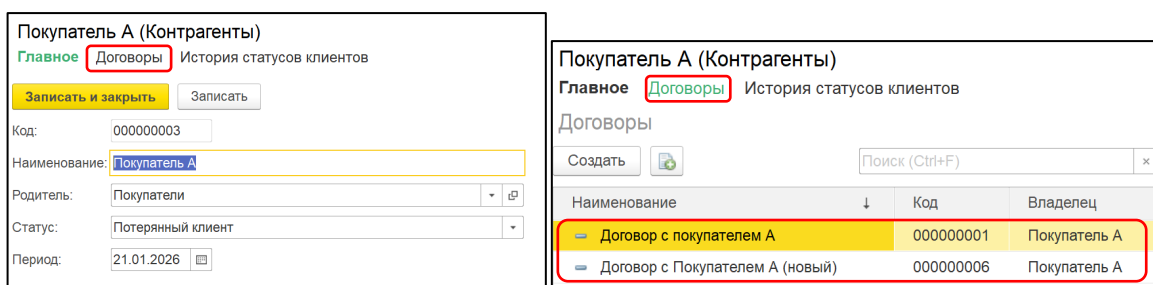
За основу документа взят текст тестового задания, в который включены скриншоты из пользовательского режима 1С:Предприятие, демонстрирующие выполнение каждого его пункта.

Суть задачи:

1. Реализовать возможность ведения справочника контрагентов в базе (Контрагенты - это и, клиенты, и поставщики).



- У одного контрагента может быть несколько договоров. Из карточки контрагента должна быть возможность просмотреть список договоров по клиенту / добавить новый договор / открыть существующий.



- Для каждого покупателя должна вестись история его статусов. Возможные статусы:
Новый клиент, Постоянный клиент, Ключевой клиент; Потерянный клиент.
Статусы могут меняться со временем.
Всю историю статусов нужно видеть из карточки клиента. + выводить в карточке клиента его текущий статус как отдельное поле + Нужна возможность тут же из карточки изменить статус .

Покупатель А (Контрагенты)

Главное

Договоры

История статусов клиентов

Записать и закрыть

Записать

Код:

000000003

Наименование:

Покупатель А

Родитель:

Покупатели

Статус:

Потерянный клиент

Период:

21.01.2026

Покупатель А (Контрагенты)

Главное

Договоры

История статусов клиентов

История статусов клиентов

Создать

Поиск (Ctrl+F)

Еще

Период	Контрагент	Статус
07.01.2026 0:00:00	Покупатель А	
15.01.2026 0:00:00	Покупатель А	Новый клиент
21.01.2026 0:00:00	Покупатель А	Новый клиент
21.01.2026 0:50:29	Покупатель А	Ключевой клиент
21.01.2026 0:50:53	Покупатель А	Потерянный клиент
21.01.2026 0:51:00	Покупатель А	Новый клиент

- В форме списка контрагентов вывести колонки: Название / текущий Статус

← → ☆ Контрагенты

Создать

Создать группу

Поиск (Ctrl+F)

Еще

Название	Текущий статус
Контрагенты	
Покупатели	
Покупатель А	Потерянный клиент
Покупатель Б	Ключевой клиент
Покупатель В	Постоянный клиент
Покупатель Д	Новый клиент
Поставщики	

- Нужно вести учет взаиморасчетов с покупателями. Взаиморасчеты ведутся в разрезе покупателей и договоров.

Результатом решения задачи должен быть отчет «Ведомость по взаиморасчетам с покупателями», отчет строится за выбранный период Данные отчета:

Покупатель	Статус на текущую дату	Долг на начало периода	Увеличение долга	Уменьшение долга	Долг на конец периода

← → ☆ Ведомость по взаиморасчетам с покупателями (По договорам)

Сформировать

Выбрать вариант...

Настройки...

Еще

Начало периода:

11.01.2026 0:00:00

Конец периода:

19.01.2026 0:00:00

Параметры:

Начало периода: 11.01.2026 0:00:00

Конец периода: 19.01.2026 0:00:00

Покупатель	Долг на начало периода	Увеличение долга	Уменьшение долга	Долг на конец периода
Договор				
Покупатель А	2 400,00	1 130,00	2 000,00	1 530,00
Договор с покупателем А	2 400,00	900,00	2 000,00	1 300,00
Договор с Покупателем А (новый)		230,00		230,00
Покупатель Б	1 960,00	1 000,00	1 000,00	960,00
Договор с покупателем Б		1 960,00	1 000,00	960,00
Покупатель В	460,00	200,00	200,00	260,00
Договор с покупателем В	460,00	200,00	200,00	260,00
Итого	2 400,00	3 550,00	3 200,00	2 750,00

Выбор варианта отчета

Основной

По договорам

Выбрать

Отмена

?

2. Добавить документ Реализация товаров и услуг. Увеличивает долг покупателями перед нами.

В реализации должны быть следующие данные:

- Контрагент (покупатель)
- Договор
- Табличная часть Товары (Товар, Количество, Цена, Сумма)

В форме документа при изменении Количество или Цены должна пересчитываться сумма. Цена должна заполняться в документ автоматически (организовать в системе хранение актуальных цен продажи на товары)

← → ☆ Реализация товаров и услуг 000000002 от 12.01.2026 0:00:00

Провести и закрыть

Записать

Провести

Печать

Еще ▾

Номер: 000000002

Дата: 12.01.2026 0:00:00

Контрагент (покупатель): Покупатель Б

Договор: Договор с покупателем Б

Склад: Розничный склад

Добавить

↑ ↓

Еще ▾

N	Товар	Количество	Цена	Сумма
1	Стул	3,000	220,00	660,00
2	Шкаф	1,000	1 300,00	1 300,00

1. Цена подставляется при изменении поля Товар, данные берутся из регистра сведений «ЦеныТоваров».

2. При изменении Количество или Цены пересчитывается «Сумма» и «Сумма итого».

Сумма итого 1 960,00

Реализация должна иметь печатную форму :

Примерный вид формы:

Реализация № 1 от 12/12/12, клиент Иванов иван		
	Товар	Сумма
1	Стул	100 руб
2	Стол	200 руб.
Итого сумма накладной : 300 руб		

Главное

Справочники

Документы

Отчеты

← →

Таблица

Реализация № 2 от 12/01/26, клиент Покупатель Б

	Товар	Сумма
1	Стул	660 руб.
2	Шкаф	1 300 руб.

Итого сумма накладной: 1 960 руб.

2. Добавьте документы “Приход денег” / “Расход денег”. Документы отражают факт получения оплаты от покупателя / нашу оплату поставщику за товары. Данные документа:

- Контрагент (покупатель)
- Договор
- Сумма платежа

← → ☆ Приход денег

Создать

Поиск (Ctrl+F)

Еще

Дата	Номер	Контрагент (покупатель)	Договор	Сумма платежа
11.01.2026 0:00:00	000000001	Покупатель А	Договор с покупателем А	2 000,00
17.01.2026 0:00:00	000000002	Покупатель Б	Договор с покупателем Б	1 000,00
18.01.2026 0:00:00	000000003	Покупатель В	Договор с покупателем В	200,00

← → ☆ Приход денег 000000003 от 18.01.2026 0:00:00

Провести и закрыть

Записать

Провести

Номер:

000000003

Дата:

18.01.2026 0:00:00

Контрагент (покупатель):

Покупатель В

Договор:

Договор с покупателем В

Сумма платежа:

200,00

← → Расход денег (создание)

Провести и закрыть

Записать

Провести

Номер:

Дата:

21.01.2026 0:00:00

Контрагент (покупатель):

Договор:

Сумма платежа:

0,00

3. Добавить документ Поступление товаров.

В реализации должны быть следующие данные:

- Контрагент (поставщик)
- Договор
- Табличная часть Товары (Товар, Количество, Цена, Сумма)

← → ☆ Поступление товаров

Создать

Поиск (Ctrl+F)

Еще

Дата	Номер	Контрагент (поставщик)	Договор	Сумма итого
01.01.2026 0:00:00	000000001	Поставщик 1	Договор с поставщиком 1	2 700
05.01.2026 0:00:00	000000002	Поставщик 2	Договор с поставщиком 2	2 100
08.01.2026 0:00:00	000000003	Поставщик 1	Договор с поставщиком 1	2 510

← → ☆ Поступление товаров 000000003 от 08.01.2026 0:00:00

Провести и закрыть Записать Провести Еще ▾

Номер: 000000003

Дата: 08.01.2026 0:00:00

Контрагент (поставщик): Поставщик 1

Договор: Договор с поставщиком 1

Склад: Розничный склад

Добавить ↑ ↓ Еще ▾

N	Товар	Количество	Цена	Сумма
1	Стул	7,000	130,00	910,00
2	Шкаф	2,000	800,00	1 600,00
				Сумма итого 2 510,00

4. Реализуйте учет остатков товаров в разрезе складов.

Создайте отчет "Ведомость по товарам на складах за период", которая показывает

- Начальный остаток
- Приход на склад
- Расход со склада
- Конечный остаток

Группировки отчета: Товар / Склад

← → ☆ Ведомость по товарам на складах за период (По товарам)

Сформировать Выбрать вариант... Настройки...

Начало периода: ☒ 04.01.2026 0:00:00 Конец периода: ☒ 19.01.2026 0:00:00

Параметры: Начало периода: 04.01.2026 0:00:00
Конец периода: 19.01.2026 0:00:00

Товар	Склад	Начальный остаток	Приход на склад	Расход со склада	Конечный остаток
Кресло			3,000	1,000	2,000
	Основной склад		3,000	1,000	2,000
			3,000	1,000	2,000
Стол		5,000		2,000	3,000
	Основной склад	5,000		2,000	3,000
		5,000		2,000	3,000
Стул		12,000	12,000	12,000	12,000
	Основной склад	12,000	5,000	7,000	10,000
		12,000	5,000	7,000	10,000
Розничный склад			7,000	5,000	2,000
			7,000	5,000	2,000
			7,000	5,000	2,000
Шкаф			2,000	1,000	1,000
	Розничный склад		2,000	1,000	1,000
			2,000	1,000	1,000
Итого		17,000	17,000	16,000	18,000

Выбор варианта ... (1С:Предприятие)

Выбор варианта отчета

Основной

По складам

По товарам

Выбрать Отмена ?

5. Реализуйте расчет выручки от продажи:

- При продаже товаров его себестоимость рассчитывается по средней на момент продажи.

(Если мы купили ранее 1 штуку по 16 рублей, 2 штуки по 10 рублей, то средняя себестоимость 1 штуки товара = 12 рублей) Создайте отчет по рентабельности продаж: **Период С.. ПО..**

Товар	Выручка (сумма продажи за период)	Себестоимость товара	Прибыль (=Выручка минус себестоимость)	Рентабельность (= Прибыль / Выручка)

← → ☆ Рентабельность продаж

Сформировать

Выбрать вариант...

Настройки...

Еще ▾


Начало периода: ☒ 01.01.2026 0:00:00 Конец периода: ☒ 31.01.2026 0:00:00


Параметры: Начало периода: 01.01.2026 0:00:00
Конец периода: 31.01.2026 0:00:00



Товар	Выручка (сумма продажи за период)	Себестоимость товара	Прибыль (=Выручка минус себестоимость)	Рентабельность (=Прибыль / Выручка)
Стул	2 550,00	1 698,96	851,04	0,33
Стол	1 200,00	600,00	600,00	0,50
Шкаф	1 300,00	800,00	500,00	0,38
Кресло	900,00	500,00	400,00	0,44
Итого		3 598,96	2 351,04	1,66

6. Вывести отчет, который покажет Клиентов, которые ничего НЕ покупали за последнюю неделю / месяц / год (любой период, указанный пользователем).


← → ☆ Контрагенты


Создать Создать группу 








Поиск (Ctrl+F)  Еще ▾

Название ↓	Текущий статус
Контрагенты	
Покупатели	
 Покупатель А	Потерянный клиент
 Покупатель Б	Ключевой клиент
Покупатель В	Постоянный клиент
Покупатель Д	Новый клиент
Поставщики	

← → ☆ Реализация товаров и услуг



Создать  Печать

Поиск (Ctrl+F)  Еще ▾

Дата ↓	Номер	Контрагент (покуп...)	Договор	Сумма итого	Склад
 10.01.2026 0:00:00	000000001	 Покупатель А	Договор с покупат...	2 400	Основной склад
 12.01.2026 0:00:00	000000002	 Покупатель Б	Договор с покупат...	1 960	Розничный склад
 13.01.2026 1:00:00	000000003	Покупатель А	Договор с покупат...	900	Основной склад
 15.01.2026 0:00:00	000000004	Покупатель В	Договор с покупат...	460	Розничный склад
 15.01.2026 0:00:01	000000005	Покупатель А	Договор с Покупа...	230	Основной склад

← → ☆ Клиент без прокупок за период

Сформировать Выбрать вариант... Настройки... Еще ▾

Дата начала: ☒ 10.01.2026 0:00:00  Дата окончания: ☒ 12.01.2026 0:00:00 

Параметры: Дата начала: 10.01.2026 0:00:00
Дата окончания: 12.01.2026 0:00:00

Покупатель

Покупатель В

Покупатель Д