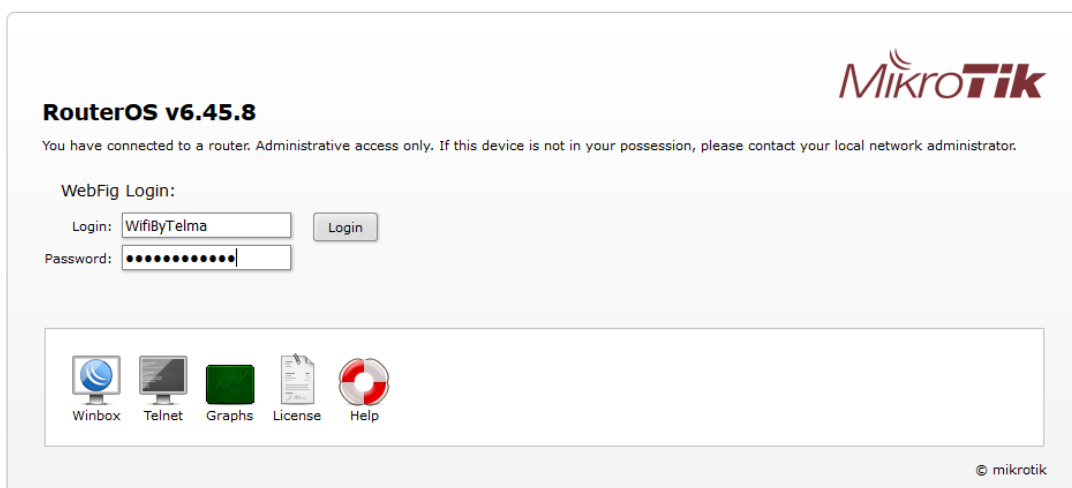
	Enregistrement	Référence :	SMQ/DTG/DSTC/ENR/V1.0-001-AVRIL-2020/IGN
	Mode configuration wifi des routeurs mikrotik	Version	1.0
		1/11	

Ce guide s'applique pour l'utilisation wifi des routeurs mikrotik.

1.1. Test utilisateur WifiByTelma.

Allez sur votre navigateur et saisissez dans le champ adresse l'IP Lan du routeur, par défaut c'est 192.168.88.1. la page d'authentification s'affiche.




Entrez votre identifiant « login » et votre « Mot de passe ». L'identifiant est « WifiByTelma » et le mot de passe par défaut c'est le numéro de série du routeur.

Le numéro de série du routeur est les chiffres et lettres avant le symbole « / » indiqué en dessous du routeur.

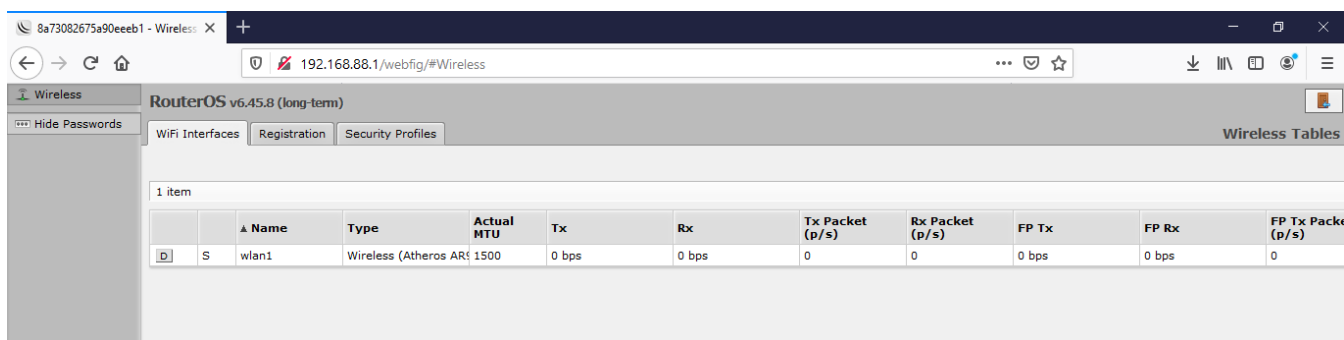


L'interface utilisateur ci-dessous s'affiche pour la configuration du wifi du routeur.


	Enregistrement	Référence :	SMQ/DTG/DSTC/ENR/V1.0-001-AVRIL-2020/IGN
	Mode configuration wifi des routeurs mikrotik	Version	1.0
		2/11	



Pour changer le Nom du wifi dans le menu à gauche sélectionner « **Wireless** » puis faites un double clic sur « **wlan1** ».



Quand vous êtes sur la fenêtre ci-dessous. Vous pouvez changer le nom de la wifi en modifiant le champ « **SSID** ». Appuyez sur « **Apply** » puis « **OK** » pour enregistrer.

	Enregistrement	Référence :	SMQ/DTG/DSTC/ENR/V1.0-001-AVRIL-2020/IGN
	Mode configuration wifi des routeurs mikrotik	Version	1.0
		3/11	

Wireless

Hide Passwords

RouterOS v6.45.8 (long-term)

OK Cancel Apply

Name

wlan1

Type

Wireless (Atheros AR9300)

Band

2GHz-B/G/N

Channel Width

20/40MHz Ce

Frequency

auto

MHz

SSID

▲ MikroTik_Home

Security Profile

default

WPS Mode

push button

Hide SSID

☐

Pour changer le mot de passe du wifi Allez dans l'angle « **Security Profil** » puis faites un double clic sur « **default** »

8a73082675a90eeeb1 - Wireless X

192.168.88.1/webfig/#Wireless.Security_Profiles

Wireless

Hide Passwords

RouterOS v6.45.8 (long-term)

WiFi Interfaces


Registration

Security Profiles

1 item

	▲ Name	WPA Pre-Shared Key	WPA2 Pre-Shared Key
	default	*****	*****

Pour afficher le mot de passe cliquez sur le menu « **Hide Passwords** »

	Enregistrement	Référence :	SMQ/DTG/DSTC/ENR/V1.0-001-AVRIL-2020/IGN
	Mode configuration wifi des routeurs mikrotik	Version	1.0
		4/11	

8a73082675a90eeeb1 - Security
+

192.168.88.1/webfig/#Wireless.Security_Profiles.0

Wireless
RouterOS v6.45.8 (long-term)

Hide Passwords

OK Cancel Apply

Name	default
WPA Pre-Shared Key	Wifipassword23#
WPA2 Pre-Shared Key	Wifipassword23#