

PTS PWPB - Ganjil

Periode : 25 s.d. 29 September 2023
Pengajar : Dhiaulhaq Muhammad Naufal S. Kom
Waktu : 60 Menit

Peraturan:

- Dilarang menggunakan internet maupun *smartphone* selama pts berlangsung.
- Peserta dilarang meninggalkan ruangan selama pts berlangsung.
- Apabila waktu sudah habis peserta dilarang untuk melanjutkan pengerjaan pts.
- Kumpulkan *project* dalam bentuk **zip** serta beri nama dengan format: **PWPB_PTS_Ganjil_Kelas_Nama**
- *Project* dikumpulkan ke dalam **Google Classroom** atau **LMS**.

Soal:

Buatlah sebuah website profil pribadi yang berisikan kemampuan dan pengalaman kalian dengan menggunakan HTML. Pada project ini terdapat empat buah menu yang saling berkesinambungan, yaitu *home*, *about*, *contact*, dan *download cv*. Siapkan sebuah foto profil, video, dan file CV untuk digunakan pada *project* yang akan dibuat.

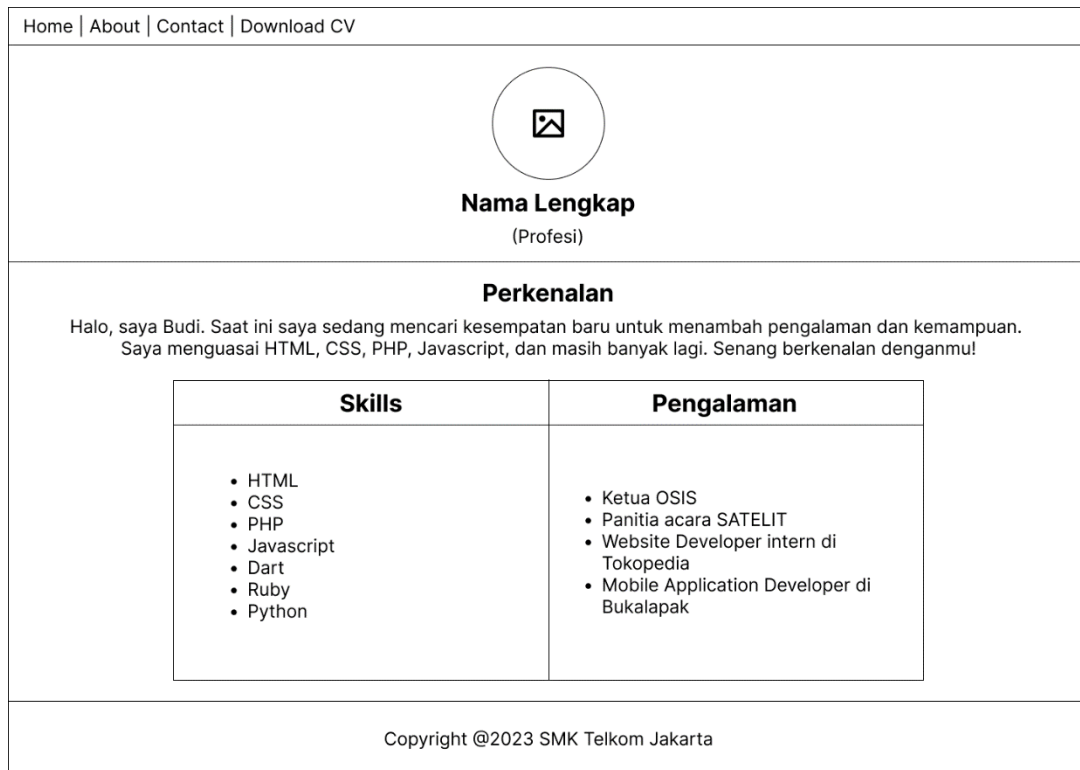
Peserta diperbolehkan untuk mempercantik tampilan *website* namun tetap harus menampilkan komponen-komponen (*requirement*) yang ada pada gambar contoh seperti: *header*, navigasi, *main*, *footer*, dan sebagainya. **Project ini harus dibuat dengan menerapkan materi yang sudah dipelajari sebelumnya, yaitu:**

- **Paragraf**
- **List**
- **Hyperlink**
- **Table**
- **Formulir**
- **Elemen Semantik**

1. Home

Pada menu ini pengguna akan diarahkan ke halaman *Home* yang berisikan informasi-informasi terkait pembuat *website*. Halaman ini memiliki:

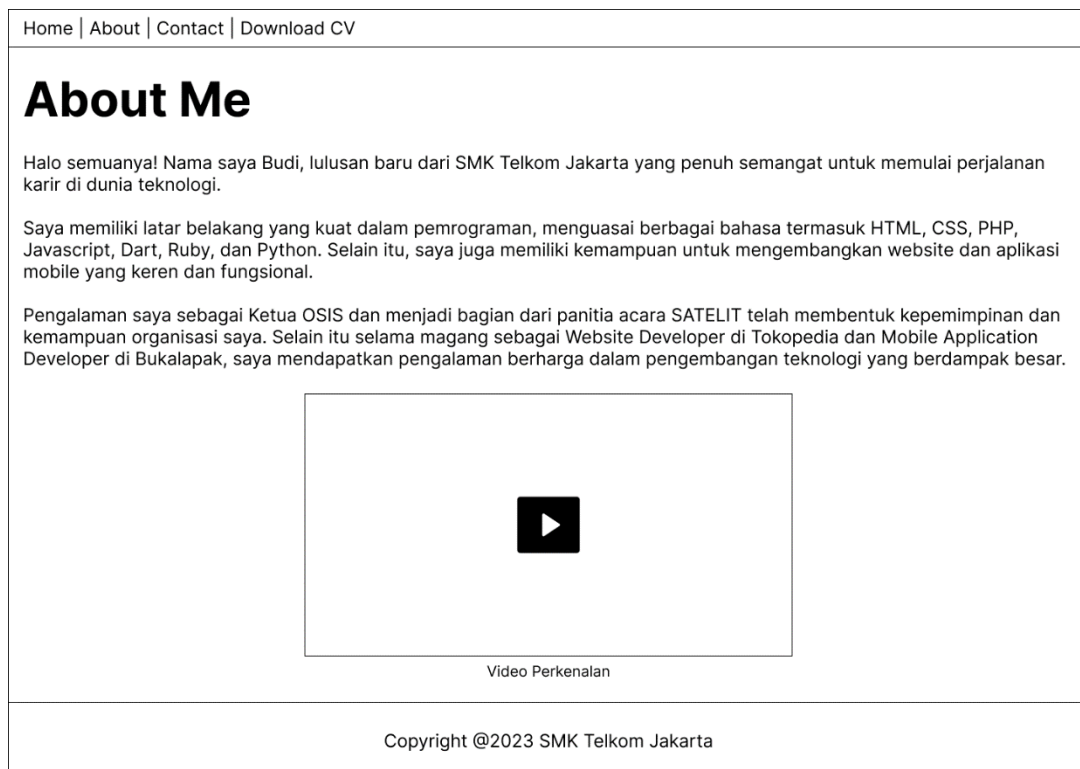
- Tombol navigasi (*Home, About, Contact, Download CV*)
- Foto profil
- Profesi
- Kalimat pengenalan singkat
- Tabel *skill* dan pengalaman
- *Footer*



Gambar 1. Halaman *Home*

2. *About*

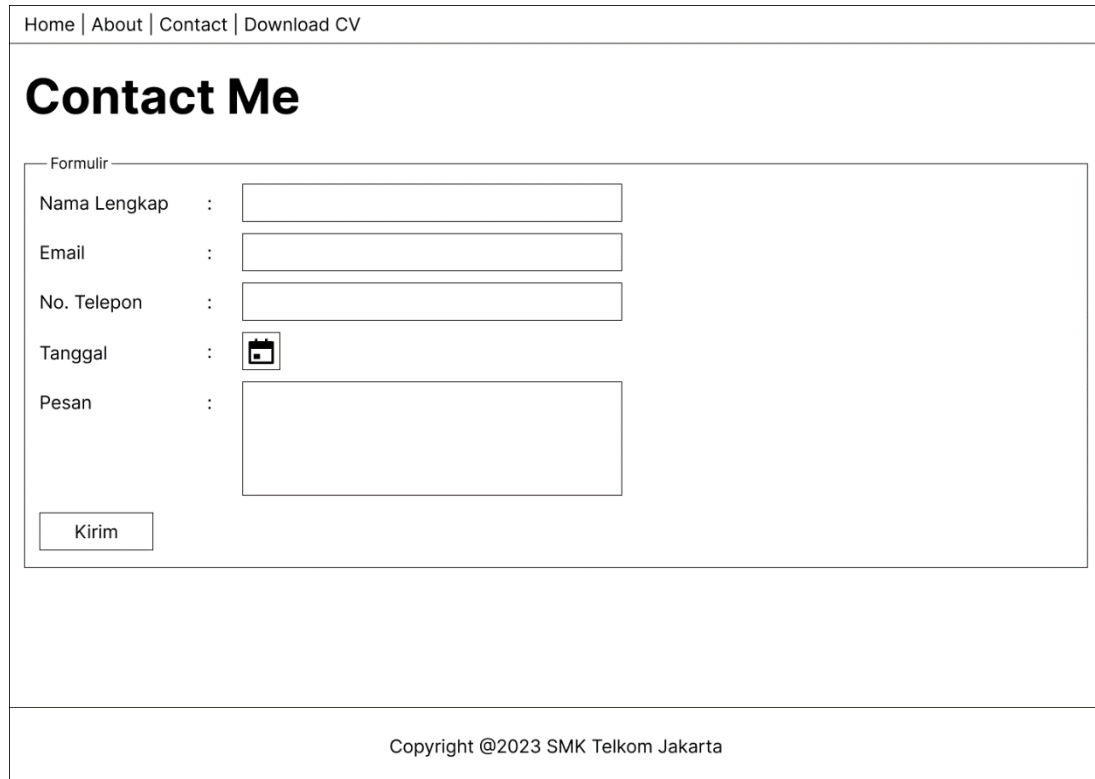
Pada menu ini pengguna akan diarahkan ke halaman *About Me*. Halaman ini berisikan navigasi, *footer*, dan deskripsi pembuat yang ditujukan untuk memberi penjelasan mengenai *skill* dan pengalaman pembuat. Selain itu pada halaman ini juga terdapat video perkenalan dari pembuat.



Gambar 2. Halaman *About*

3. *Contact*

Pada menu ini pengguna akan diarahkan ke halaman *Contact Me*. Halaman ini berisikan formulir yang memungkinkan pengguna untuk dapat mengirim pesan kepada pembuat. Pada formulir ini terdapat kolom nama, email, nomor telepon, tanggal, dan pesan yang ingin dikirimkan.



Home | About | Contact | Download CV

Contact Me

Formulir

Nama Lengkap :

Email :

No. Telepon :

Tanggal :

Pesan :

Kirim

Copyright @2023 SMK Telkom Jakarta

Gambar 3. Halaman *Contact*

4. *Download CV*

Pada menu ini pengguna dapat membuka file CV milik pengguna yang sudah disiapkan sebelumnya.



Gambar 4. Halaman *Download CV*

~ Good Luck! ~