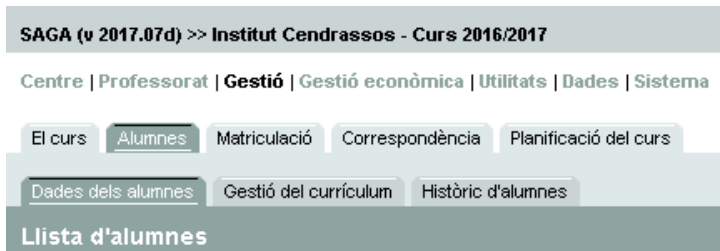



# EXPORTACIÓ SAGA --> djAula

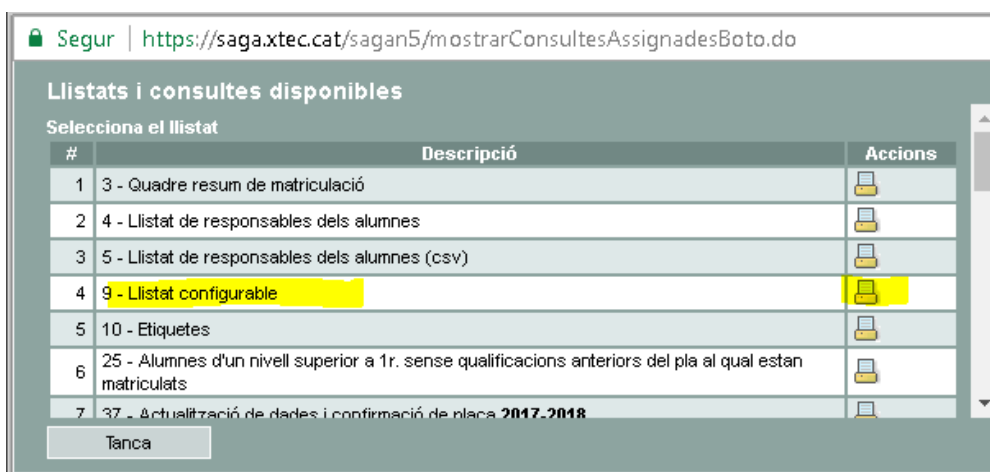
1. Entra a SAGA >> Gestió >> Alumnes >> Dades dels alumnes



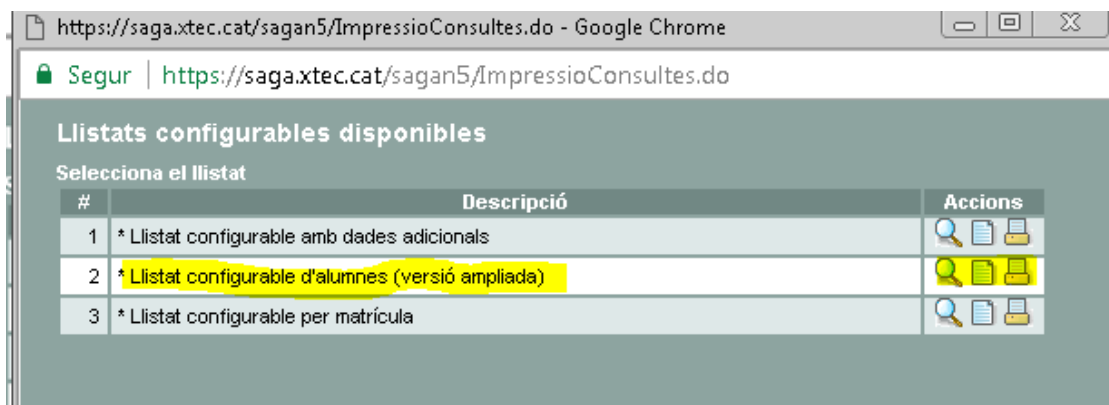
2. Selecciona imprimeix a la part inferior



3. Clica icona Impressora del "9 - Llistat configurable"



4. Selecciona Afegir configuració (paper) del llistat configurable d'alumnes (versió ampliada). En cas que ja la tinguis configurada vés directament a visualitzar (lupa)



5. Posa títol i configura el llistat, usa les fletxes per introduir els camps i Guarda-la

**Format d'impressió**

**Orientació de la pàgina (DIN-A4):**

☐ Vertical

☐ Horizontal

☐ Afegir columnes addicionals en blanc

**Format de sortida:**

☐ Document PDF

☒ Fitxer CSV

**Títol del llistat:**

**Nom de la configuració:**

**Camps del llistat:**

Nom	Valor	Longitud	Defecte	Accions
Identificador de l'alumne/a	Identificador de l'alumne/a	15	Sí	
Nom	Cognom1 Cognom2, Nom	20	Sí	

Nota: la longitud només es tindrà en compte a l'hora d'imprimir en PDF. Longitud total: 35/63

**Camps seleccionables:**

Sel.	Nom	Valor	Longitud	Defecte
	Doc. Identitat	Tipus document: número document	12	No
	Sexe	Sexe	4	No
	NUSS	NUSS	12	No
	Assegurança escolar	Assegurança escolar	10	No
	TSI	TSI	15	No
	Assistència sanitària: companyia	Assistència sanitària: companyia	15	No
	Assistència sanitària: codi	Assistència sanitària: codi	15	No
	Data naixement	Data de naixement	10	No
	Nacionalitat	Nacionalitat	15	No
	Nom país naixement	Nom del país de naixement	15	No
	Nom província naixement	Nom de la província de naixement	15	No
	Nom municipi naixement	Nom del municipi de naixement	15	No
	Responsable 1	Nom del responsable 1	20	No
	Parentiu resp. 1	Parentiu responsable 1	12	No
	Doc. Identitat resp. 1	Tipus document: número document del responsable 1	10	No

Tanca Enrere Guardar Configuració

T'ha de quedar aquesta configuració

Camps del llistat:				
Nom	Valor	Longitud	Defecte	Accions
Identificador de l'alumne/a	Identificador de l'alumne/a	15	Sí	
Nom	Cognom1 Cognom2, Nom	20	Sí	
Data naixement	Data de naixement	10	No	
Responsable 1	Nom del responsable 1	20	No	
Telèfon resp. 1	Telèfon i comentari responsable 1	20	No	
Mòbil resp. 1	Mòbil i comentari responsable 1	20	No	
Adreça electr. Resp. 1	Adreça electrònica i comentari responsable 1	20	No	
Responsable 2	Nom del responsable 2	20	No	
Telèfon resp. 2	Telèfon i comentari responsable 2	20	No	
Mòbil resp. 2	Mòbil i comentari responsable 2	20	No	
Adreça electr. Resp. 2	Adreça electrònica i comentari responsable 2	20	No	
Adreça	Adreça	20	No	
Localitat	Nom de la localitat on viu	15	No	
Correu electrònic	Direcció de correu electrònic	20	No	
Altres telèfons	Altres Telèfons (número i comentari)	20	No	
Centre procedència	Centre de procedència (codi, nom i municipi)	40	No	
GrupsClasse	Noms dels grups classe	15	No	

- Torna a la finestra LLISTATS CONFIGURABLES DISPONIBLES (pas 4) i escull Visualitzar (LUPA) el llistat configurable d'alumnes (versió ampliada).
- Fes imprimir el llistat d'exportació.

Configuracions del Llistat configurable d'alumnes (versió ampliada)		
3	Llistar Centre de procedència	  
4	TSI	  
5	adreça, mail responsable	  
6	adreça, mail responsables	  
7	alumnes donats de baixa	  
8	correus electrònics responsables	  
9	django aula	  
10	eso_adreça_telf_correu	  
11	traspàs nous	  
<div>Tanca</div> <div>Enrere</div>		

- Fes imprimir el llistat d'exportació i filtre el curs. El SAGA et descarregarà el fitxer CONSULTA.CSV

☒ Llistar alumnes donats d'alta  
☐ Llistar alumnes donats de baixa

Curs escolar: 2017/2018  
 Etapa: --- Selecciona etapa ---  
 Subetapa: --- Selecciona subetapa ---  
 Curs: --- Selecciona curs ---

Grups classe:
 

BTX 1 A  
 BTX 1 B  
 BTX 2 A  
 BTX 2 B  
 CF adm 1A

☐ Canvi de grup: canvi

ps d'activitat:
 ☐ Canvi de grup: canvi

complementaris:
 ☐ Canvi de grup: canvi

Grups PM:
 ☐ Canvi de grup: canvi