



Crypto Volium

# SMT ДИВЕРГНЕНИЯ методичка

КАНАЛ CRYPTO VOLIUM



# Оглавление

---

Введение	3
----------	---

---

01	Контекст	4
----	----------	---

---

02	Подтверждение	5
----	---------------	---

---

03	Ограничения	6
----	-------------	---

---

## ПРИМЕРЫ SMT ДИВЕРГЕНЦИЙ

---

04	BTC/ETH	7
----	---------	---

---

05	GBPUSD/DXY	9
----	------------	---

---

06	Форекс	11
----	--------	----

---

07	Индексы	13
----	---------	----

---

# Введение

SMT (Smart Money Tool) Дивергенция используется в трейдинге для выявления возможностей через анализ корреляции активов.


Наблюдение за движением рынков, таких как индекс евро/доллар или биткоин/эфириум, позволяет выявить раскорреляцию, указывающую на действия крупных игроков.

Использование SMT дивергенции:

Применяйте SMT дивергенцию вместе с другими инструментами, такими как торговые сессии (Лондон, Нью-Йорк) и зоны интереса (имбалансы, пулы ликвидности).

После достижения зоны интереса, к примеру FVG, может сформироваться бычий SMT, указывая на возможный рост рынка.

FVG на графике – это разрыв между экстремумами первой и третьей свечи.



# Подтверждение

02

Используйте SMT дивергенцию как дополнительный фактор для более точных сигналов.

ТИКЕР №1



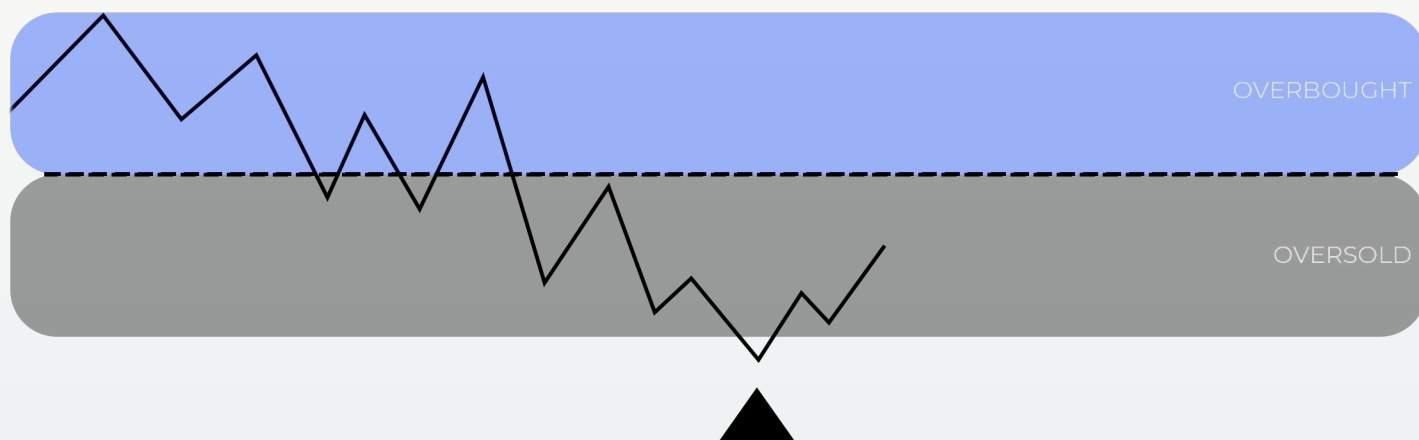
ТИКЕР №2



Ликвидность – ордера на покупку / продажу.

SMT — это бесполезный инструмент без контекста и подтверждения. Для того, что бы этот инструмент работал, он должен стать частью вашей стратегии.

## ТИКЕР №1 RSI

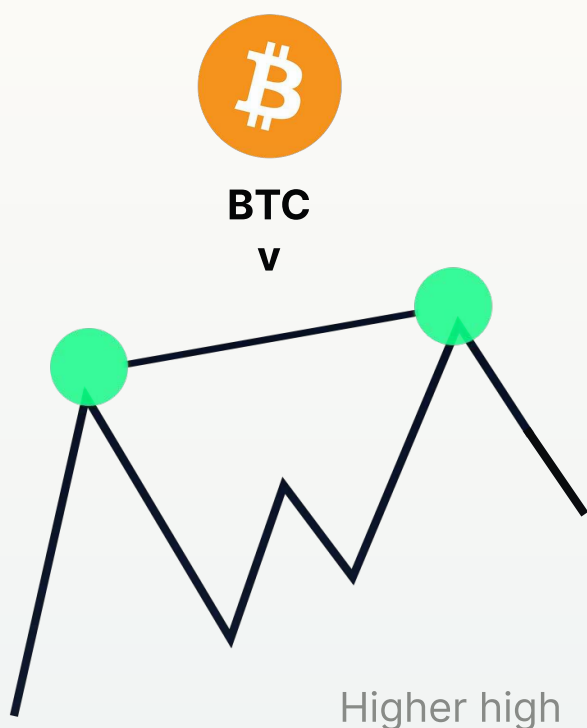


Дивергенция SMT начинает формироваться, когда сильный актив оказывается в состоянии перепроданности, что указывает на возможное сильное движение вверх

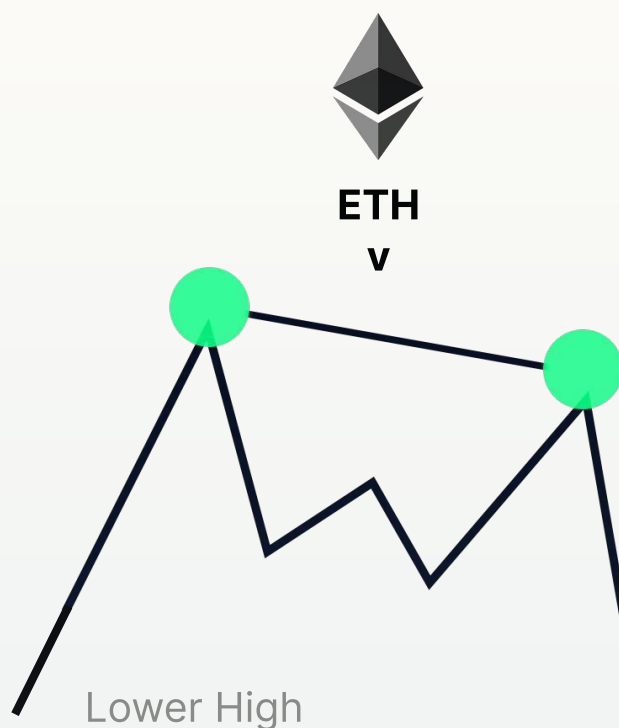
# 04

## Примеры SMT дивергенции

BTC/ETH



Демонстрация относительной слабости в сочетании с медвежьей структурой будет означать возможность для продаж

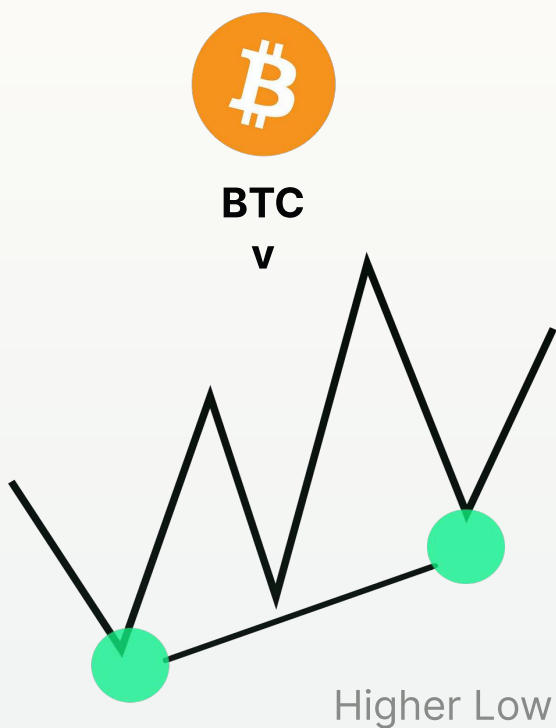


Дивергенция с BTC, цена не сняла ликвидность сверху

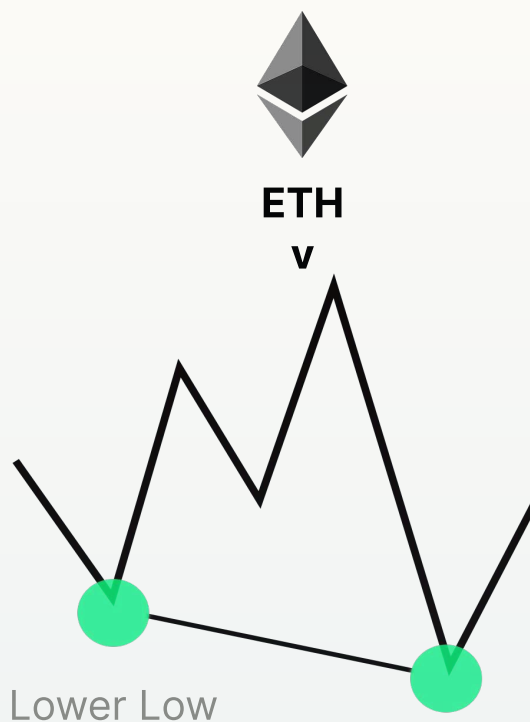
# 04

## Примеры SMT дивергенции

BTC/ETH



Отклонение в корреляции от ETH показывает относительную силу, что означает возможность роста



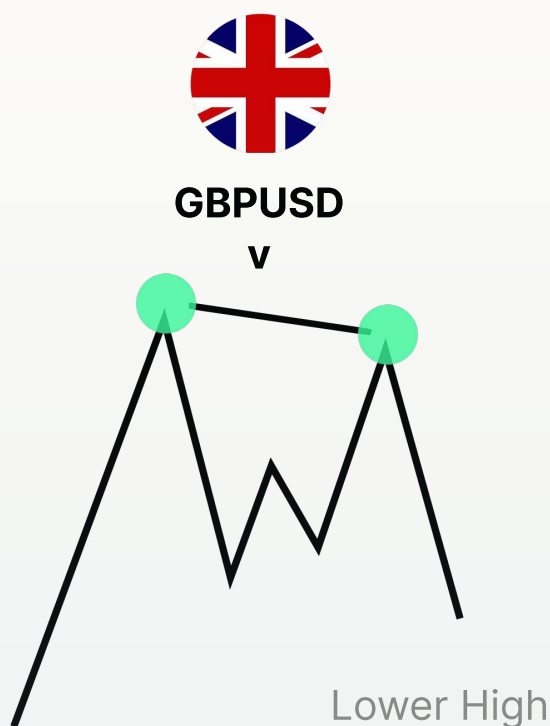
Трещина в корреляции с BTC - фокусируемся на более сильном активе (BTC) для лонгов



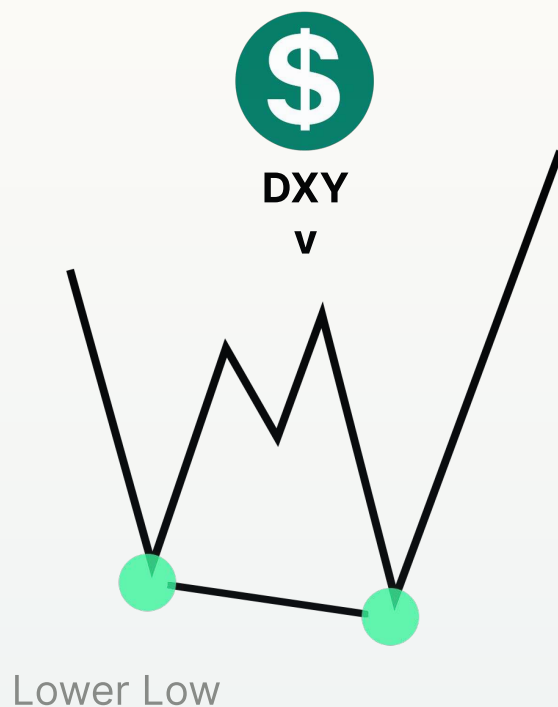
# 05

## Примеры SMT дивергенции

USD/DXY



Неудачная попытка обновления НН и слабость DXY по сравнению с GBPUSD указывает на медвежье настроение.

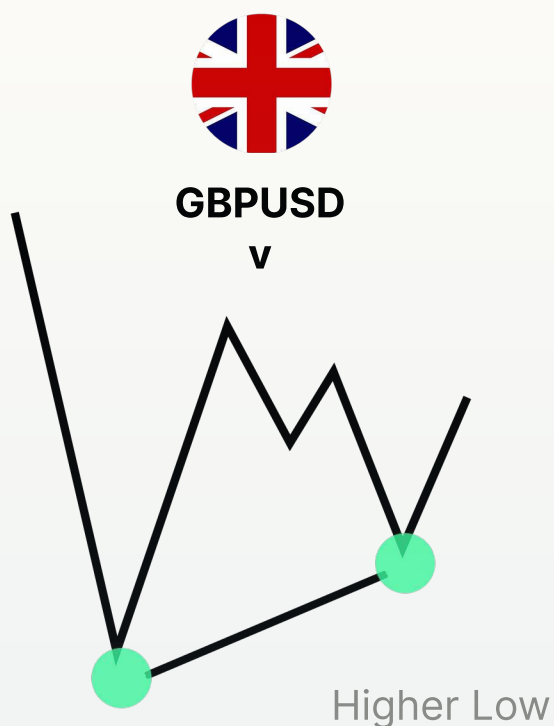


Отсутствие корреляции

# 05

## Примеры SMT дивергенции

USD/DXY



Цена не смогла образовать экстремум ниже, а слабость DXY указывает на возможность лонг позиции



Цена формирует новый максимум, что указывает на силу GBPUSD

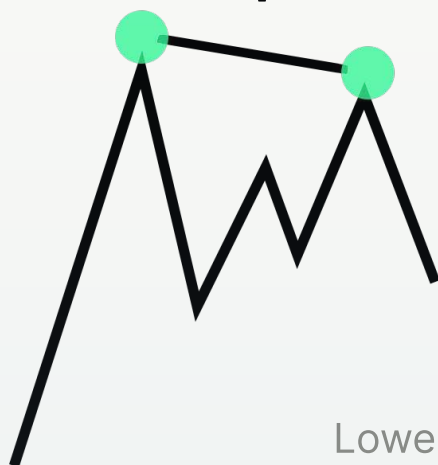
# Примеры SMT дивергенции

Форекс



GBPUSD

v



Lower High

Расхождение с EURUSD указывает на слабость и возможность открытия шорт позиции



eurusd

v

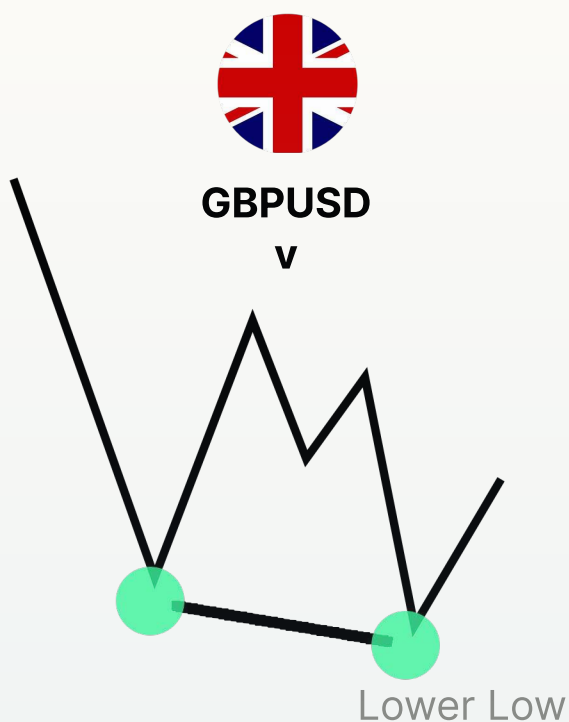


Higher high

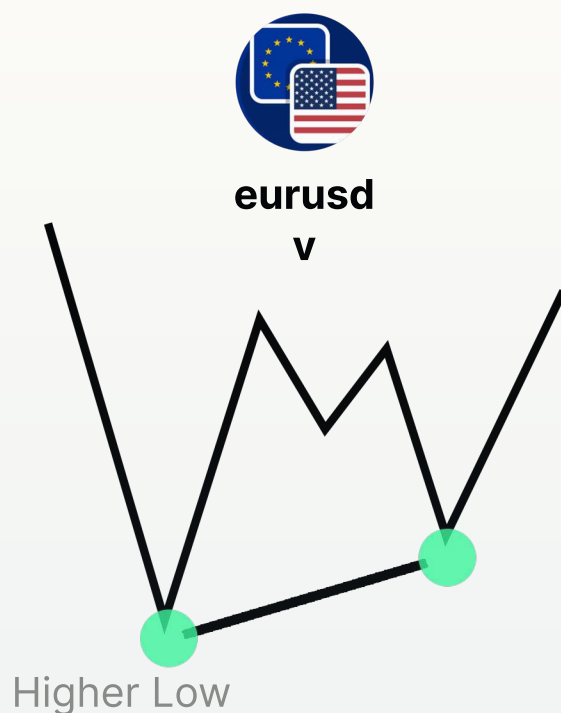
Была захвачена ликвидность со стороны продаж

# Примеры SMT дивергенции

Форекс




GBPUSD формирует  
новый минимум,  
находится в нисходящей  
структуре




EURUSD - отсутствие  
корреляции  
сигнализирует о  
возможности открытия  
лонг позиции

# Примеры SMT дивергенции

Индексы




Отклонение от ES,  
расхождение в  
корреляции означает  
возможность для  
открытия шорт позиции



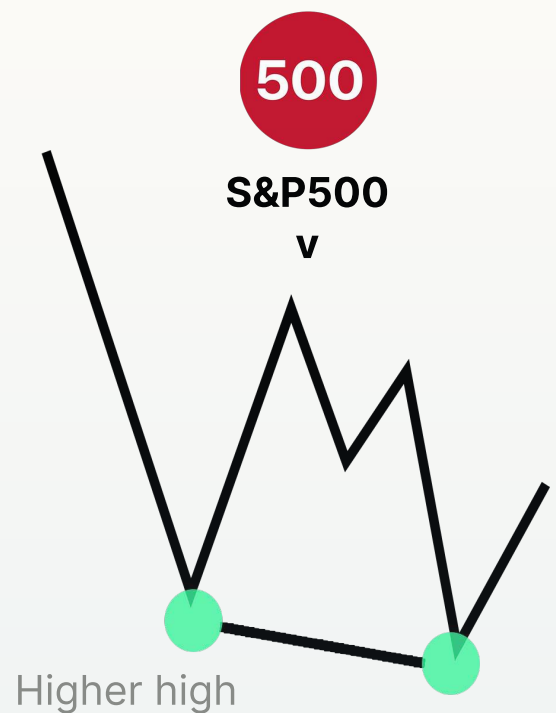
Была снята ликвидность  
сверху, демонстрируя  
относительную слабость

# Примеры SMT дивергенции

Индексы



Отклонение от ES,  
расхождение в  
корреляции означает  
возможность для  
открытия Лонг позиции



Была снята ликвидность  
сверху, демонстрируя  
относительную силу

Crypto  
Volium

**Спасибо за прочтение !**