

Yushin アネックス「半蔵門ミュージアム」は、
真如苑の玄関として2015年に開館されました。

立教80年より、
「真如のみほとけ展」を開催しております。
特別な空間で、真如双親様、
霊尊両童子様を間近に拝し、
み心に触れていただけるまたとない機会を、
ご家族、友人、身近な方々と
ゆっくりお過ごしいただければと思います。

Shinnyo



開館時間

10時～17時30分（最終入場 17時15分）

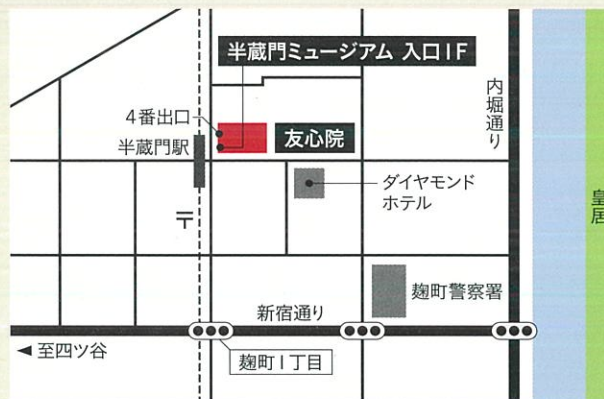
※3階シアター上映は、毎時00分、30分ごとのご案内となります
（最終上映 16時30分）。

※「Shinnyoカード」をご持参ください。

- 展示スペースでは以下の行為はご遠慮ください。
 - ・展示品に触れる
 - ・周りの方にご迷惑になる行為
 - ・館内のカメラ、ビデオ撮影
 - ・喫煙
 - ・インク等の使用
 - ・指定された場所以外での飲食
- 乳幼児も保護者同伴であれば参観できます。
- 20名以上の団体でお越しの場合、事前に最寄りの依処へ「団体計画書」をご提出ください。

アクセス

- 電車ご利用の場合
 - ・東京メトロ半蔵門線『半蔵門駅』地上1階4番出口隣
 - ・JR『四ッ谷駅』下車。徒歩15分。
- タクシーご利用の場合
「ダイヤモンドホテル」を目印にお越しください。
※半蔵門ミュージアム前での降車はご遠慮ください。
- 駐車場および駐輪場はございません。
お車でのお越しはご遠慮ください。



半蔵門ミュージアム

〒102-0082 東京都千代田区一番町25

問い合わせ先

社会交流部 Yushin プロジェクト

Tel. 03-5212-7202

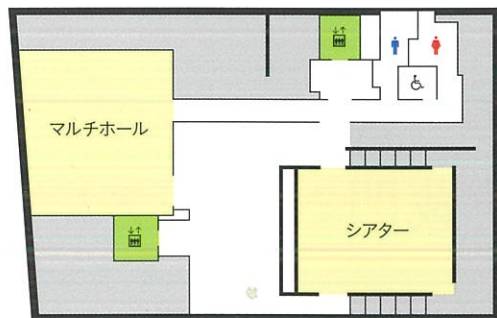
✉ yushinproject@shinnyo.org

Yushin アネックス


半蔵門ミュージアム



Hanzomon Museum



3F



1F

受付・ギャラリー

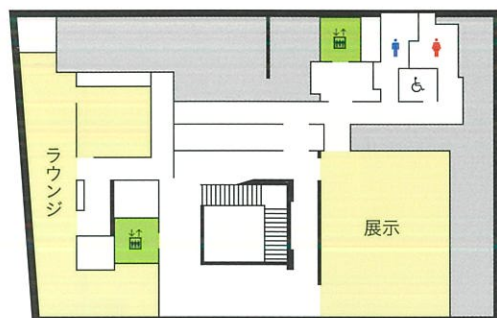
ミュージアム受付はこちらです。
“Shinnyoカード”をご呈示ください。



B1F

ミュージアム

真如のみほとけ様と対話できる祈りの空間です。
真如教主様のご修行の一端にふれる
貴重なお作品と資料もご覧いただけます。



2F



1F

シアター・マルチホール

大涅槃尊像謹刻にこめられる
真如教主様のみ心を深めさせていただきます。


3F



展示・ラウンジ

常住を身近に感じる展示スペース。
ラウンジでは図書の閲覧や休憩をしていただけます。

2F



B1F