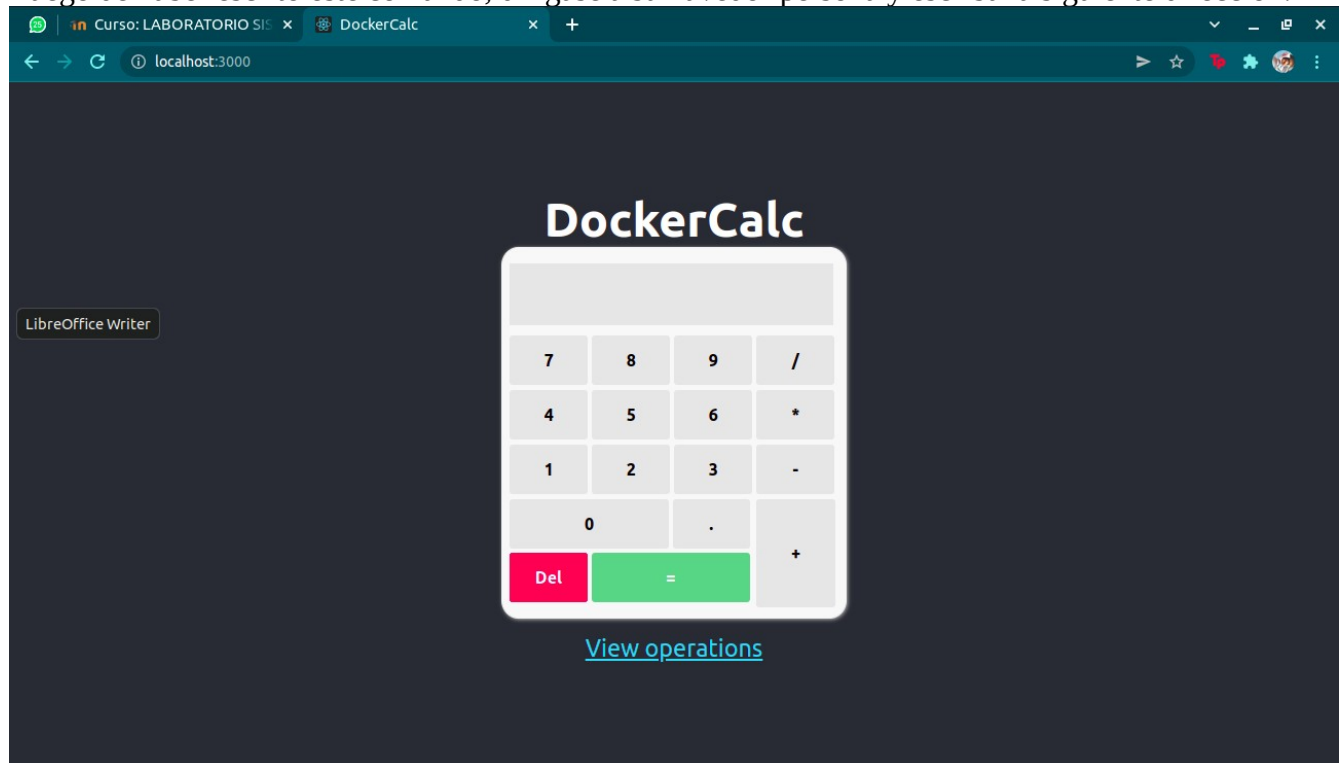


MANUAL DE USUARIO

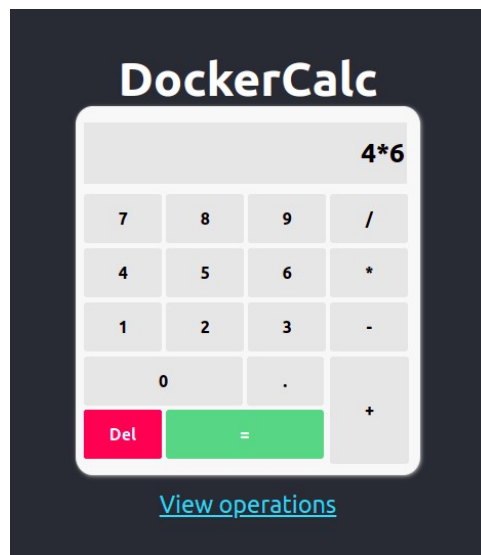
Para poder hacer uso de la aplicación deberá de ubicarse dentro de la carpeta madre donde se encuentra el docker-compose.yml, abrir una terminal dentro de esta carpeta y escribir el siguiente comando:

```
angel@angel-X550EA:~/Documentos/Proyectos/Sopes1/[S01]Practical1_201901816$ docker-compose down
Stopping frontend_p1 ... done
Stopping backend_p1 ... done
Stopping dbmongo ... done
Removing frontend_p1 ... done
Removing backend_p1 ... done
Removing dbmongo ... done
Removing network practical-net
```

Luego de haber escrito este comando, dirigase a su navegador persona y escriba la siguiente direccion:

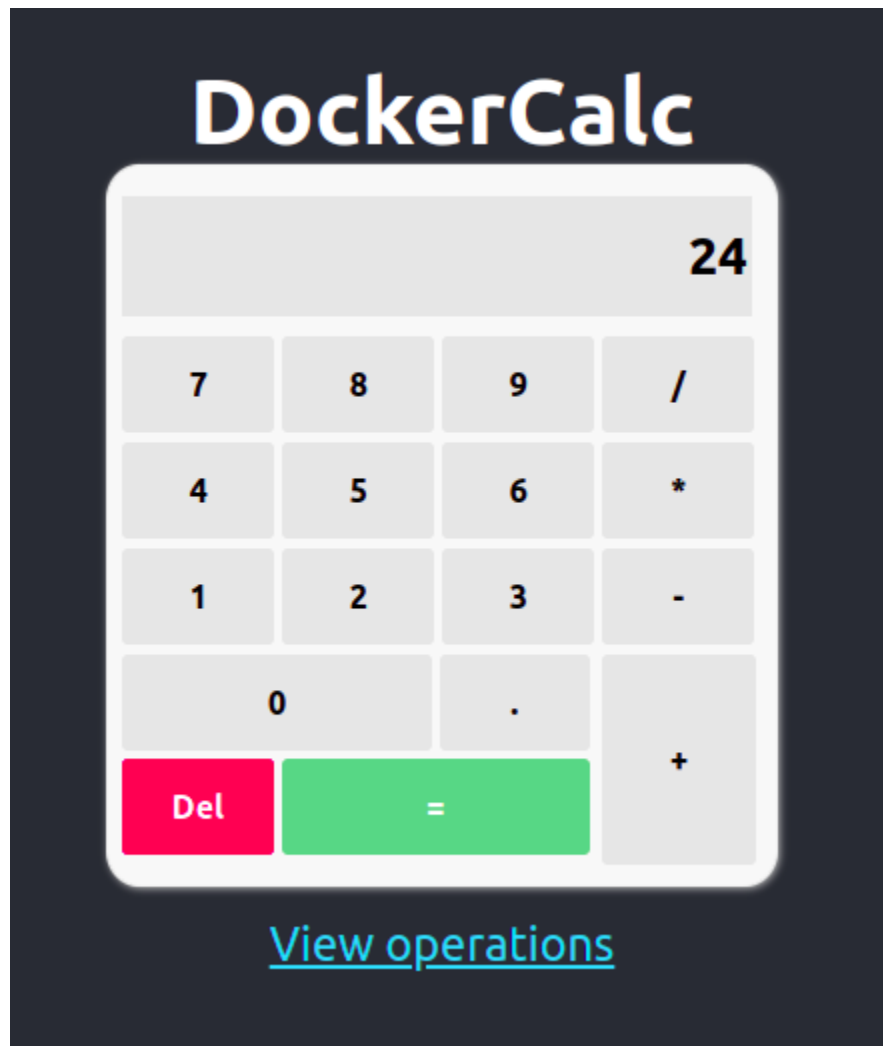


Como podrá observar, cuando ingresa a esta dirección, tendrá acceso a la calculadora de docker, esta sirve como cualquier calculadora funcional, podrá ingresar operaciones mediante la interface, dando click a los botones con los números, o también podrá realizar operaciones escribiendolas directamente en el input de arriba.



Luego de haber escrito la operación que quiere realizar, solo presione el botón verde y obtendrá su resultado.

Output:



Por ultimo, para ver el historial de operaciones realizadas en la calculadora tendra que presionar el link que dice "View operations"

Registros:

Operaciones Realizadas

Fecha	Numero 1	Operacion	Numero 2	Resultado	No
2022-02-17 11:29:53.899554054 -0600 CST m=+9.100579538	10	+	5	15	0
2022-02-17 12:22:24.689114443 -0600 CST m=+30.994421464	145.5	*	2	291	1
2022-02-17 12:38:06.1669005 -0600 CST m=+4.577996055	145.5	*	2	291	2
2022-02-17 12:40:55	145.5	/	2	72.75	3
2022-02-17 21:17:45	145.5	/	2	72.75	4
2022-02-17 21:20:30	2	+	4	6	5
2022-02-17 21:21:05	2	+	4	6	6
2022-02-17 21:22:02	2	+	4	6	7
2022-02-17 21:32:20	2	+	4	6	8
2022-02-17 21:32:25	2	+	4	6	9