

Informe Comercial de Ventas Northwind Traders

Periodo Analizado: Julio 1996 – Mayo 1998



Tendencias Temporales

Análisis Comercial

Logística y Distribución

Análisis de Inventario



Tendencias Temporales

Periodo: Año, Trimestre, Mes y Día

1996 (Año) + Q3 (Trimestre)

Periodo Seleccionado

Pedidos
70

Periodo Seleccionado

Clientes Únicos
43

Periodo Seleccionado

Ingresos
79,73 mil€

Periodo Seleccionado

Productos Vendidos
3908

Periodo Seleccionado

Ticket Medio
1,14 mil€

% Pedidos en Festivos

Nacional

1,43 %

% Pedidos en Festivos

Andalucía

0,00 %

Trimestre anterior: Q2 de 1996

Pedidos

0

Trimestre anterior: Q2 de 1996

Clientes Únicos

0

Trimestre anterior: Q2 de 1996

Ingresos

0,00 €

Trimestre anterior: Q2 de 1996

Productos Vendidos

0

Trimestre anterior: Q2 de 1996

Ticket Medio

0,00 €

Pais

Buscar

Argentina

Canada

Austria

Denmark

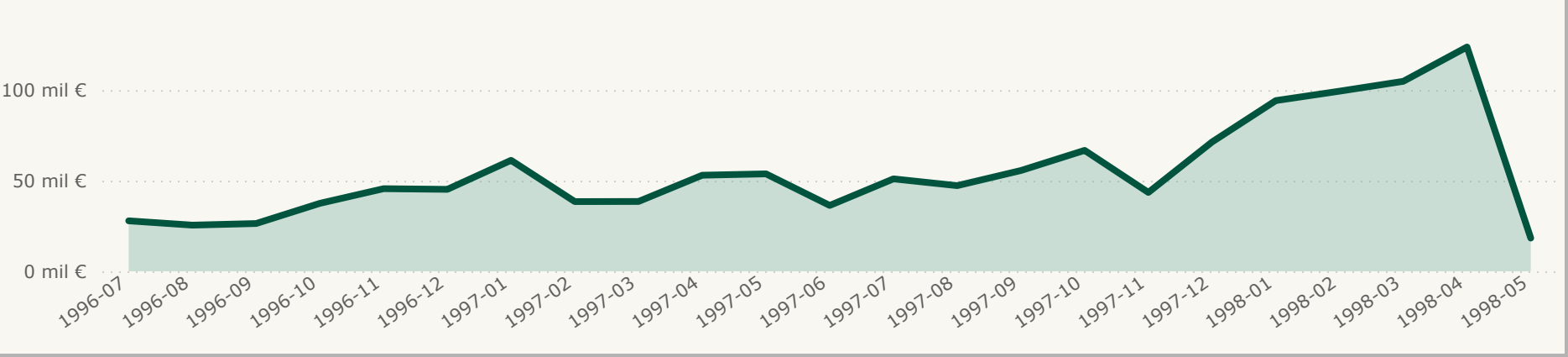
Belgium

Finland

Brazil

France

Total de Ingresos a lo largo del tiempo



Clientes

Buscar

Alfreds
Futterkiste

Around the Horn

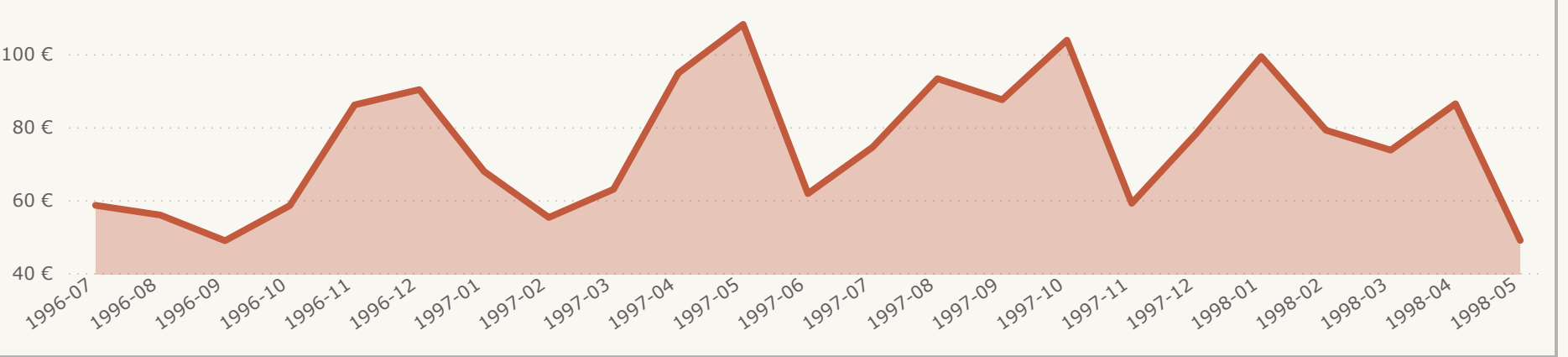
Ana Trujillo
Emparedados y
helados

Berglunds
snabbköp

Antonio Moreno
Taquería

Blauer See
Delikatessen

Coste Medio de los Envíos a lo largo del tiempo





Análisis Comercial

Pais

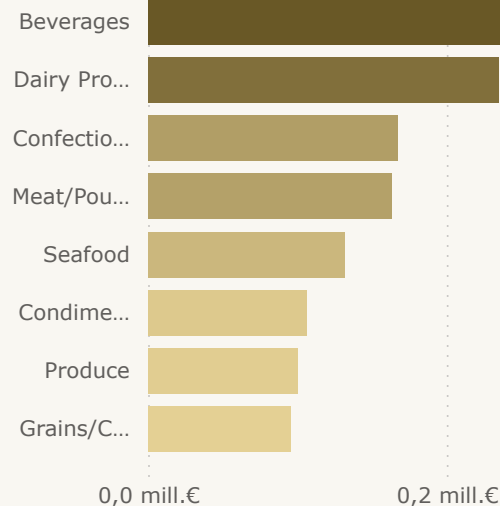
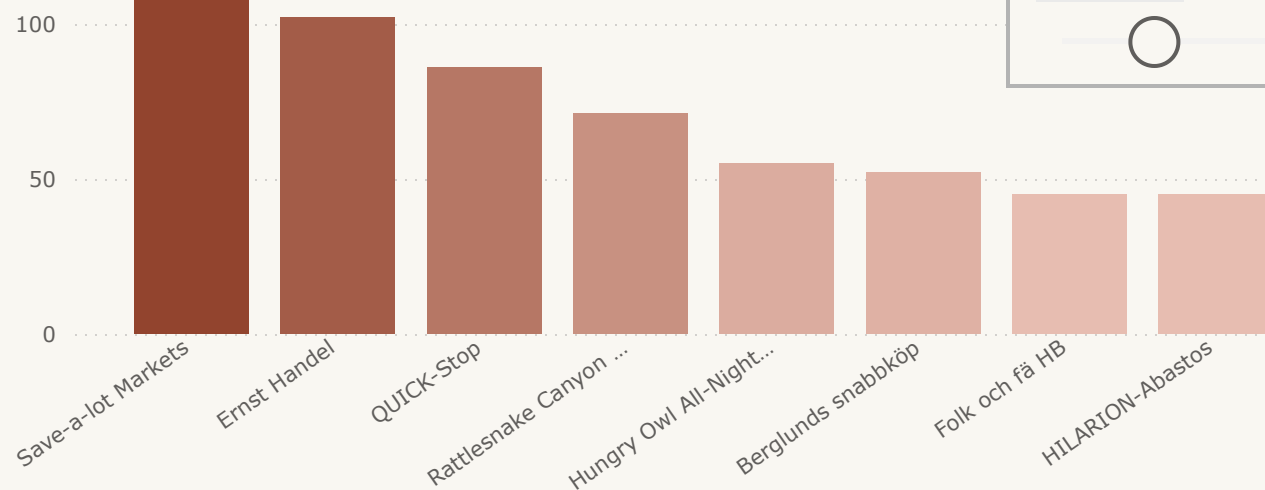
Todas

Cientes

Todas

Empresa Distribuidora

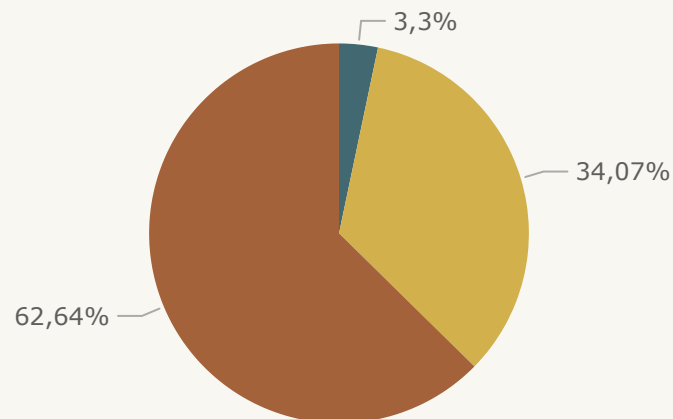
Todas

Total de Ingresos por Categoría**Top N Clientes por Número de Pedidos****Selecciona Top N**

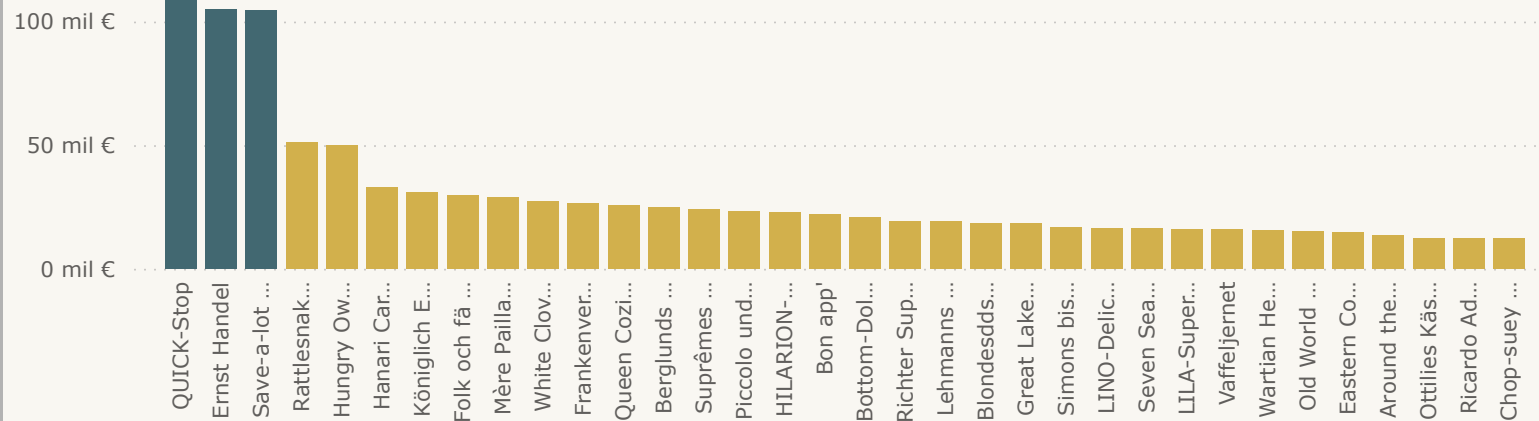
8

Clientes por Nivel de Gasto

● Más de 60000€ ● Entre 12000€ y 60000€ ● Menos de 12000€

**Gasto Total por Cliente según Nivel de Segmentación**

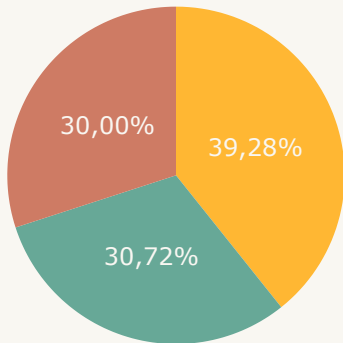
● Más de 60000€ ● Entre 12000€ y 60000€ ● Menos de 12000€



Logística y Distribución

Pedidos por Empresa Distribuidora

United Package Federal Shipping Speedy Express



País

Todas

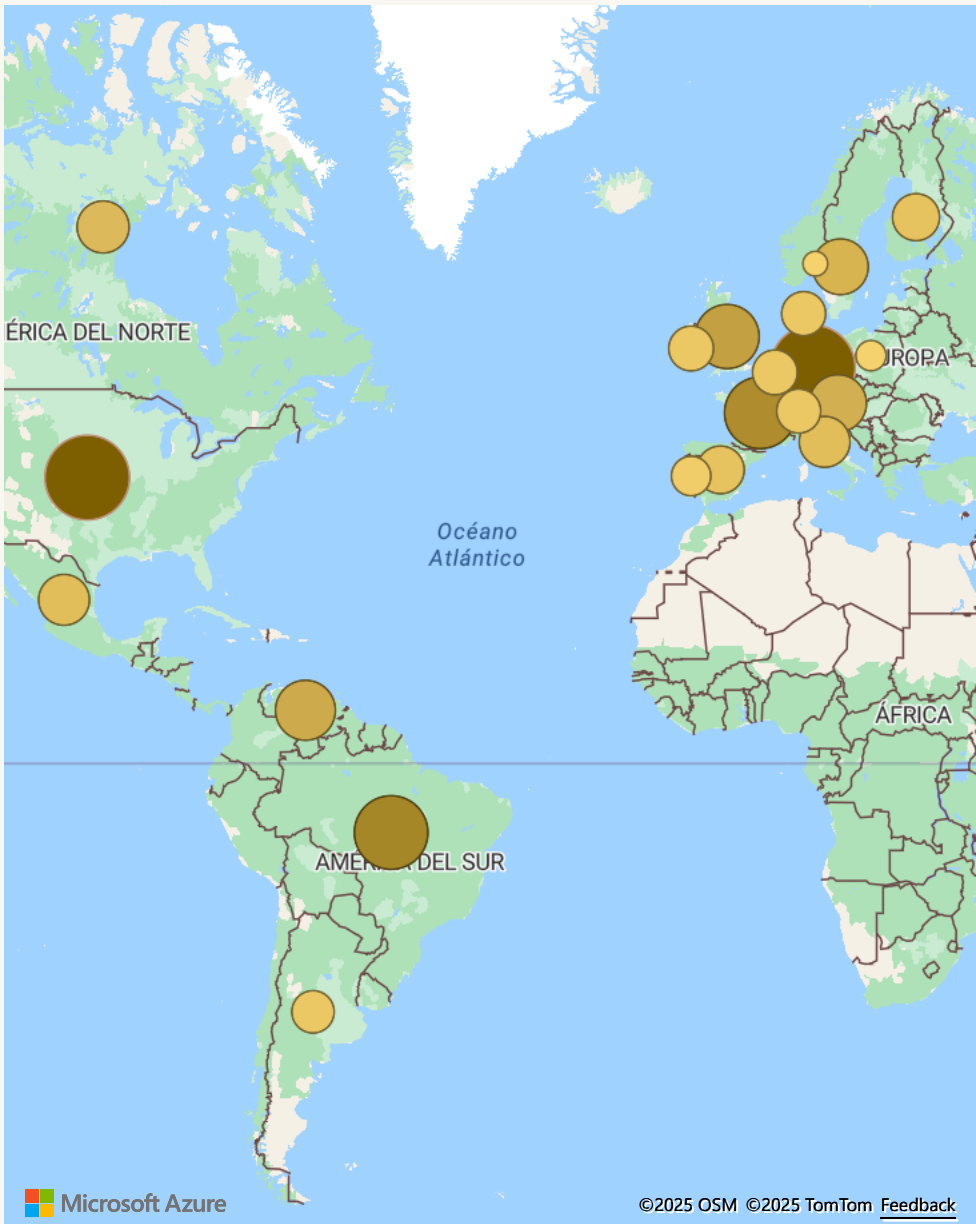
Clientes

Todas

Empresa Distribuidora

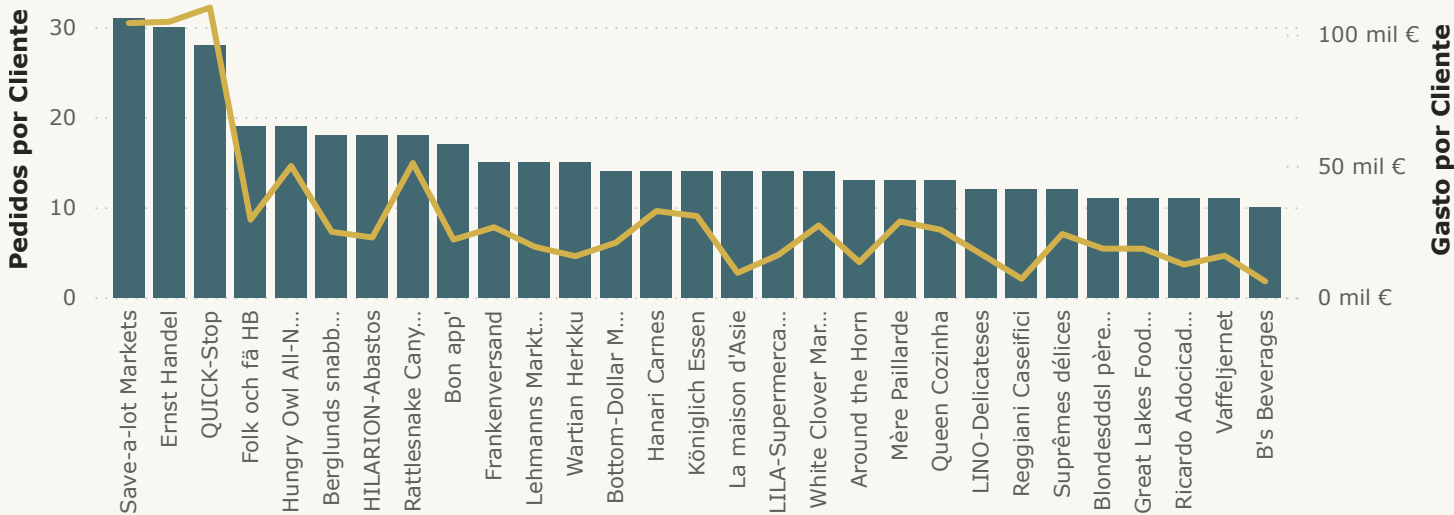
Todas

Mapa de pedidos por país



Comparativa de Clientes por Gasto Total y Pedidos Realizados

Pedidos por Cliente Gasto por Cliente





Análisis de Inventario

Pais

Todas

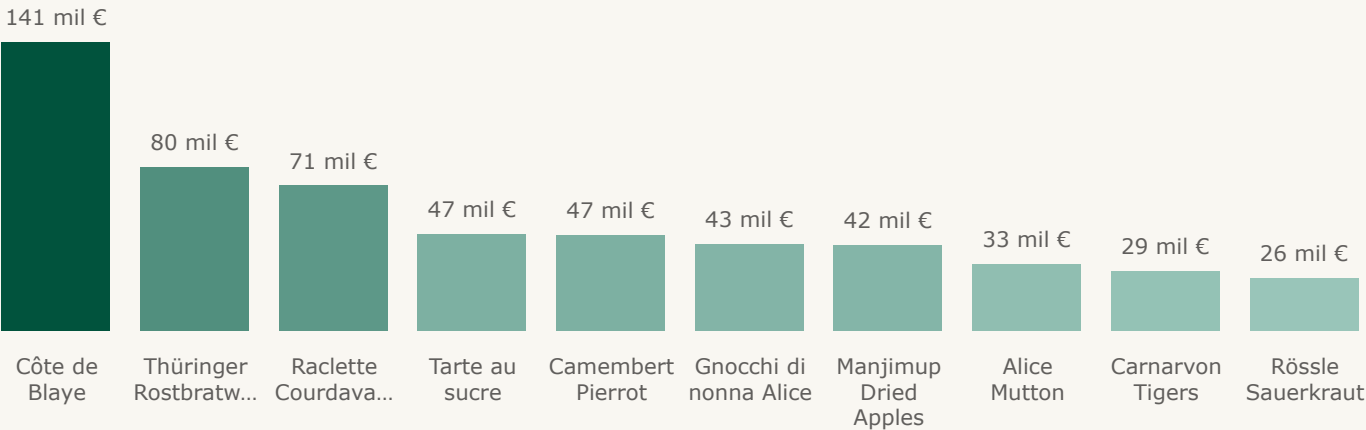
Cientes

Todas

Empresa Distribuidora

Todas

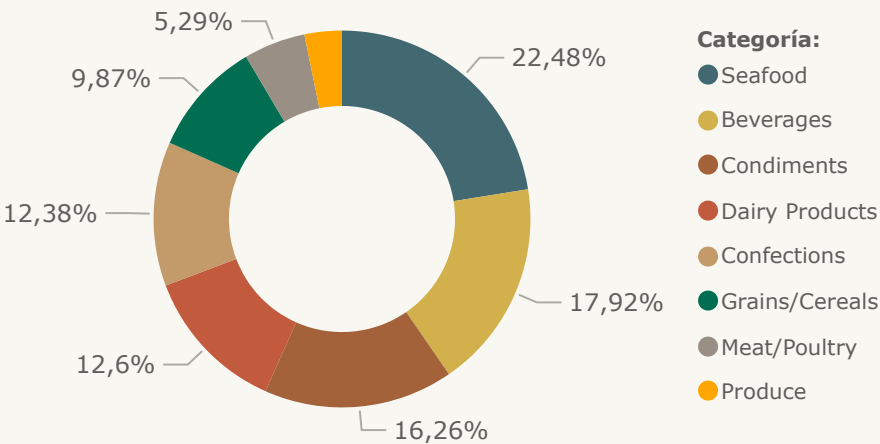
Top 10 Productos con más Ingresos



Resumen de Inventario por Producto

| Nombre del Producto | Unidades en Stock | Reorder Level | Unidades Pedidas |
|------------------------------|-------------------|---------------|------------------|
| Boston Crab Meat | 123 | 30 | 1103 |
| Gnocchi di nonna Alice | 21 | 30 | 1263 |
| NuNuCa Nuß-Nougat-Creme | 76 | 30 | 318 |
| Outback Lager | 15 | 30 | 817 |
| Queso Cabrales | 22 | 30 | 706 |
| Schoggi Schokolade | 49 | 30 | 365 |
| Valkoinen suklaa | 65 | 30 | 235 |
| Wimmers gute Semmelknödel | 22 | 30 | 740 |
| Aniseed Syrup | 13 | 25 | 328 |
| Chang | 17 | 25 | 1057 |
| Chocolade | 15 | 25 | 138 |
| Filo Mix | 38 | 25 | 500 |
| Grandma's Boysenberry Spread | 120 | 25 | 301 |
| Gravad lax | 11 | 25 | 125 |

Unidades en Stock por Categoría de Producto



Comparativa de Stock e Ingresos por Producto

