

[BRUR-1] [Botón "Agregar licencia de conducir" no cuenta con una un símbolo ">"](#) Creada: 09/oct/24 Actualizada: 09/oct/24

Estado:	Tareas por hacer
Proyecto:	Bug Report Urban Routes
Componentes:	Ninguno
Versiones afectadas:	Ninguno
Versiones corregidas:	Ninguno

Tipo:	Error	Prioridad:	Low
Informador:	Angel Ramses Hernandez Fonseca	Persona asignada:	sin asignar
Resolución:	Sin resolver	Votos:	0
Etiquetas:	Ninguno		
Trabajo restante estimado:	Desconocido		
Tiempo Trabajado:	Desconocido		
Estimación original:	Desconocido		
Entorno:	Windows 11: Google Chrome Version 129.0.6668.90 (Official Build) (64-bit) Resolución 800x600/ Monzilla Firefox Versión 131.0 (64-bits) Resolución 1920x1080		

Adjuntos:	 Lista1_prueba13.png
------------------	---------------------------------------------------------------------------------------------------------

Descripción

Pasos para replicar error:

1. Ir al banco de pruebas
2. Ingresar "East 2nd Street, 601" en el campo Desde
3. Ingresar "1300 1st St" en el campo Hasta
4. Elegir el modo Personal
5. Elegir Automóvil compartido como el tipo de transporte
6. Hacer clic en el botón Reservar.

Resultado esperado:

En el botón de “Agregar licencia de conducir” debe de tener un símbolo “>” alineado a la derecha

Resultado actual:

El botón tiene el texto “Agregar licencia de conducir” pero no tiene el símbolo “>” .

[BRUR-2] Botón "Agregar licencia de conducir" no cuenta con simbolo de confirmación "✓" Creada: 09/oct/24 Actualizada: 09/oct/24

Estado:	Tareas por hacer
Proyecto:	Bug Report Urban Routes
Componentes:	Ninguno
Versiones afectadas:	Ninguno
Versiones corregidas:	Ninguno

Tipo:	Error	Prioridad:	Low
Informador:	Angel Ramses Hernandez Fonseca	Persona asignada:	sin asignar
Resolución:	Sin resolver	Votos:	0
Etiquetas:	Ninguno		
Trabajo restante estimado:	Desconocido		
Tiempo Trabajado:	Desconocido		
Estimación original:	Desconocido		
Entorno:	Windows 11: Google Chrome Version 129.0.6668.90 (Official Build) (64-bit) Resolución 800x600/ Monzilla Firefox Versión 131.0 (64-bits) Resolución 1920x1080		

Adjuntos:	 Lista1_prueba18.png
------------------	---------------------------------------------------------------------------------------------------------

Descripción

1. Pasos para replicar error:
2. Ir al banco de pruebas
3. Ingresar "East 2nd Street, 601" en el campo Desde
4. Ingresar "1300 1st St" en el campo Hasta
5. Elegir el modo Personal
6. Elegir Automóvil compartido como el tipo de transporte
7. Hacer clic en el botón Reservar
8. Hacer clic en botón "Agregar licencia de conducir"
9. Llenar los datos
10. Agregar licencia

Resultado esperado: Al agregar licencia de conducir el botón “Agregar licencia de conducir” cambia de color, cambia el texto y aparece un simbolo “✓” de color verde el cual está alineado a la derecha.

Resultado actual: El botón cambia de color y texto pero no aparece el símbolo “✓”

[BRUR-3] [Color de texto en boton "Método de pago " no corresponde a diseño](#)

Creada: 09/oct/24 Actualizada: 09/oct/24

Estado:	Tareas por hacer
Proyecto:	Bug Report Urban Routes
Componentes:	Ninguno
Versiones afectadas:	Ninguno
Versiones corregidas:	Ninguno

Tipo:	Error	Prioridad:	Low
Informador:	Angel Ramses Hernandez Fonseca	Persona asignada:	sin asignar
Resolución:	Sin resolver	Votos:	0
Etiquetas:	Ninguno		
Trabajo restante estimado:	Desconocido		
Tiempo Trabajado:	Desconocido		
Estimación original:	Desconocido		
Entorno:	Windows 11: Google Chrome Version 129.0.6668.90 (Official Build) (64-bit) Resolución 800x600/ Monzilla Firefox Versión 131.0 (64-bits) Resolución 1920x1080		

Adjuntos:  Lista1_Prueba25.png**Descripción**

Pasos para replicar error:

1. Ir al banco de pruebas
2. Ingresar "East 2nd Street, 601" en el campo Desde
3. Ingresar "1300 1st St" en el campo Hasta
4. Elegir el modo Personal
5. Elegir Automóvil compartido como el tipo de transporte
6. Hacer clic en el botón Reservar

Resultado esperado: En el botón de “Método de pago” dicho texto debe de ser de color gris.

Resultado actual: El texto del botón “Método de pago” es color negro



[BRUR-4] Requisitos de pedido no inicializa en estado "Plegado" en tarifa "Casual" Creada: 09/oct/24 Actualizada: 09/oct/24

Estado:	Tareas por hacer
Proyecto:	Bug Report Urban Routes
Componentes:	Ninguno
Versiones afectadas:	Ninguno
Versiones corregidas:	Ninguno

Tipo:	Error	Prioridad:	Low
Informador:	Angel Ramses Hernandez Fonseca	Persona asignada:	sin asignar
Resolución:	Sin resolver	Votos:	0
Etiquetas:	Ninguno		
Trabajo restante estimado:	Desconocido		
Tiempo Trabajado:	Desconocido		
Estimación original:	Desconocido		
Entorno:	Windows 11: Google Chrome Version 129.0.6668.90 (Official Build) (64-bit) Resolución 800x600/ Monzilla Firefox Versión 131.0 (64-bits) Resolución 1920x1080		

Adjuntos:	 Lista1_prueba26.png
------------------	---------------------------------------------------------------------------------------------------------

Descripción

Pasos para replicar error:

1. Ir al banco de pruebas
2. Ingresar "East 2nd Street, 601" en el campo Desde
3. Ingresar "1300 1st St" en el campo Hasta
4. Elegir el modo Personal
5. Elegir Automóvil compartido como el tipo de transporte
6. Hacer clic en el botón Reservar.
7. Dejar por defecto tarifa "Casual"

Resultado esperado: En la sección del formulario "Requisitos del pedido" este debeestar plegado inicialmente.

Resultado actual: Al acceder al formulario la sección de “Requisitos del pedido” está desplegada.

[BRUR-5] [Sección "Requisitos de pedido" no se pliega al cambiar de tarifa](#) Creada: 09/oct/24 Actualizada: 09/oct/24

Estado:	Tareas por hacer
Proyecto:	Bug Report Urban Routes
Componentes:	Ninguno
Versiones afectadas:	Ninguno
Versiones corregidas:	Ninguno

Tipo:	Error	Prioridad:	Low
Informador:	Angel Ramses Hernandez Fonseca	Persona asignada:	sin asignar
Resolución:	Sin resolver	Votos:	0
Etiquetas:	Ninguno		
Trabajo restante estimado:	Desconocido		
Tiempo Trabajado:	Desconocido		
Estimación original:	Desconocido		
Entorno:	Windows 11: Google Chrome Version 129.0.6668.90 (Official Build) (64-bit) Resolución 800x600/ Monzilla Firefox Versión 131.0 (64-bits) Resolución 1920x1080		

Adjuntos:	 Prueba29.mp4
------------------	--------------------------------------------------------------------------------------------------

Descripción

Pasos para replicar error:

1. Ir al banco de pruebas
2. Ingresar "East 2nd Street, 601" en el campo Desde
3. Ingresar "1300 1st St" en el campo Hasta
4. Elegir el modo Personal
5. Elegir Automóvil compartido como el tipo de transporte
6. Hacer clic en el botón Reservar
7. Elegir tarifa "Casual".
8. Verificar estado de sección "Requisitos del pedido".
9. Cambiar de tarifa.
10. Regresar a tarifa "Casual"

Resultado esperado: Al cambiar de tarifa y regresar a “Casual” la sección de “Requisitos del pedido” debe de estar en estado plegado

Resultado actual: Al cambiar de tarifa y regresar a “Casual” la sección de “Requisitos del pedido” queda desplegada.

[BRUR-6] [Existe un botón extra en "Requisitos del pedido" en tarifa "Casual"](#)

Creada: 09/oct/24 Actualizada: 09/oct/24

Estado:	Tareas por hacer
Proyecto:	Bug Report Urban Routes
Componentes:	Ninguno
Versiones afectadas:	Ninguno
Versiones corregidas:	Ninguno

Tipo:	Error	Prioridad:	High
Informador:	Angel Ramses Hernandez Fonseca	Persona asignada:	sin asignar
Resolución:	Sin resolver	Votos:	0
Etiquetas:	Ninguno		
Trabajo restante estimado:	Desconocido		
Tiempo Trabajado:	Desconocido		
Estimación original:	Desconocido		
Entorno:	Windows 11: Google Chrome Version 129.0.6668.90 (Official Build) (64-bit) Resolución 800x600/ Monzilla Firefox Versión 131.0 (64-bits) Resolución 1920x1080		

Adjuntos:  Lista1_prueba33.png**Descripción**

Pasos para replicar error:

1. Ir al banco de pruebas
2. Ingresar "East 2nd Street, 601" en el campo Desde
3. Ingresar "1300 1st St" en el campo Hasta
4. Elegir el modo Personal
5. Elegir Automóvil compartido como el tipo de transporte
6. Hacer clic en el botón Reservar
7. Ir a la sección de "Requisitos del pedido"




Resultado esperado: Solo debe estar el interruptor de cargador de teléfono en la sección, último botón debe estar desactivado.

Resultado actual: Al llegar a “Requisitos del pedido” existe otro botón con texto “Música ligera” con el que se puede interactuar que hace cambio a tarifa “De lujo”

[BRUR-7] [Al seleccionar la tarifa no aparecen los vehículos disponibles en el mapa](#) Creada: 09/oct/24 Actualizada: 11/oct/24

Estado:	Tareas por hacer
Proyecto:	Bug Report Urban Routes
Componentes:	Ninguno
Versiones afectadas:	Ninguno
Versiones corregidas:	Ninguno

Tipo:	Error	Prioridad:	High
Informador:	Angel Ramses Hernandez Fonseca	Persona asignada:	sin asignar
Resolución:	Sin resolver	Votos:	0
Etiquetas:	Ninguno		
Trabajo restante estimado:	Desconocido		
Tiempo Trabajado:	Desconocido		
Estimación original:	Desconocido		
Entorno:	Windows 11: Google Chrome Version 129.0.6668.90 (Official Build) (64-bit) Resolución 800x600/ Monzilla Firefox Versión 131.0 (64-bits) Resolución 1920x1080		

Adjuntos:	 Lista1_prueba40.png  P76-81L1 Chrome.mp4  P76-81L1Fire.mp4
Enlaces de incidencias:	Relates relates to BRUR-8 No aparece el vehículo seleccionado r... Tareas por hacer

Descripción

Pasos para replicar error:

1. Ir al banco de pruebas
2. Ingresar "East 2nd Street, 601" en el campo Desde
3. Ingresar "1300 1st St" en el campo Hasta
4. Elegir el modo Personal
5. Elegir Automóvil compartido como el tipo de transporte
6. Hacer clic en el botón Reservar.
7. Elegir tarifa "Casual"
8. Elegir tarifa "Camping"

9. Elegir tarifa “De lujo”


Resultado esperado: Al reservar y elegir la tarifa en automático se despliega en el mapa los vehículos disponibles.

Resultado actual: Solo se muestra ningún automóvil en el mapa

[BRUR-8] [No aparece el vehículo seleccionado resaltado](#) Creada: 09/oct/24 Actualizada: 09/oct/24

Estado:	Tareas por hacer
Proyecto:	Bug Report Urban Routes
Componentes:	Ninguno
Versiones afectadas:	Ninguno
Versiones corregidas:	Ninguno

Tipo:	Error	Prioridad:	High
Informador:	Angel Ramses Hernandez Fonseca	Persona asignada:	sin asignar
Resolución:	Sin resolver	Votos:	0
Etiquetas:	Ninguno		
Trabajo restante estimado:	Desconocido		
Tiempo Trabajado:	Desconocido		
Estimación original:	Desconocido		
Entorno:	Windows 11: Google Chrome Version 129.0.6668.90 (Official Build) (64-bit) Resolución 800x600/ Monzilla Firefox Versión 131.0 (64-bits) Resolución 1920x1080		

Adjuntos:	 Lista1_prueba41.png
Enlaces de incidencias:	Relates relates to BRUR-7 Al seleccionar la tarifa no aparecen ... Tareas por hacer

Descripción

Pasos para replicar error:

1. Ir al banco de pruebas
2. Ingresar "East 2nd Street, 601" en el campo Desde
3. Ingresar "1300 1st St" en el campo Hasta
4. Elegir el modo Personal
5. Elegir Automóvil compartido como el tipo de transporte
6. Hacer clic en el botón Reservar

Resultado esperado: Debe aparecer un vehículo resaltado en el mapa que se distinga de los demás


Resultado actual: No hay ningún vehículo en el mapa

[BRUR-9] [Botón superior de barra de desplazamiento en formulario no aparece](#)

Creada: 09/oct/24 Actualizada: 09/oct/24

Estado:	Tareas por hacer
Proyecto:	Bug Report Urban Routes
Componentes:	Ninguno
Versiones afectadas:	Ninguno
Versiones corregidas:	Ninguno

Tipo:	Error	Prioridad:	Medium
Informador:	Angel Ramses Hernandez Fonseca	Persona asignada:	sin asignar
Resolución:	Sin resolver	Votos:	0
Etiquetas:	Ninguno		
Trabajo restante estimado:	Desconocido		
Tiempo Trabajado:	Desconocido		
Estimación original:	Desconocido		
Entorno:	Windows 11 con Monzilla Firefox Versión 131.0 (64-bits) Resolución 1920x1080		

Adjuntos:	 Lista1_prueba35.png
Enlaces de incidencias:	Relates
	relates BRUR-10 Botón inferior de barra de desplazami... Tareas por hacer

Descripción

Pasos para replicar error:

1. Ir al banco de pruebas
2. Ingresar "East 2nd Street, 601" en el campo Desde
3. Ingresar "1300 1st St" en el campo Hasta
4. Elegir el modo Personal
5. Elegir Automóvil compartido como el tipo de transporte
6. Hacer clic en el botón Reservar

Resultado esperado: En el formulario de reserva aparece una barra de desplazamiento vertical con botones “Arriba” y “Abajo” en sus extremos para mover la barra.

Resultado actual: No se encuentra botón superior de barra de desplazamiento

[BRUR-10] [Botón inferior de barra de desplazamiento en formulario no aparece](#)

Creada: 09/oct/24 Actualizada: 09/oct/24

Estado:	Tareas por hacer
Proyecto:	Bug Report Urban Routes
Componentes:	Ninguno
Versiones afectadas:	Ninguno
Versiones corregidas:	Ninguno

Tipo:	Error	Prioridad:	Medium
Informador:	Angel Ramses Hernandez Fonseca	Persona asignada:	sin asignar
Resolución:	Sin resolver	Votos:	0
Etiquetas:	Ninguno		
Trabajo restante estimado:	Desconocido		
Tiempo Trabajado:	Desconocido		
Estimación original:	Desconocido		
Entorno:	Windows 11 con Monzilla Firefox Versión 131.0 (64-bits) Resolución 1920x1080		

Adjuntos:	 Lista1_prueba36.png
Enlaces de incidencias:	Relates relates to BRUR-9 Botón superior de barra de desplazami... Tareas por hacer

Descripción

Pasos para replicar error:

1. Ir al banco de pruebas
2. Ingresar "East 2nd Street, 601" en el campo Desde
3. Ingresar "1300 1st St" en el campo Hasta
4. Elegir el modo Personal
5. Elegir Automóvil compartido como el tipo de transporte
6. Hacer clic en el botón Reservar

Resultado esperado: Se encuentra en la parte inferior un botón para bajar la barra de desplazamiento vertical.

Resultado actual: No se encuentra botón para bajar la barra de desplazamiento.

[BRUR-11] En ventana emergente de "Automóvil reservado" no hay texto de tipo de coche ni placas Creada: 09/oct/24 Actualizada: 09/oct/24

Estado:	Tareas por hacer
Proyecto:	Bug Report Urban Routes
Componentes:	Ninguno
Versiones afectadas:	Ninguno
Versiones corregidas:	Ninguno

Tipo:	Error	Prioridad:	High
Informador:	Angel Ramses Hernandez Fonseca	Persona asignada:	sin asignar
Resolución:	Sin resolver	Votos:	0
Etiquetas:	Ninguno		
Trabajo restante estimado:	Desconocido		
Tiempo Trabajado:	Desconocido		
Estimación original:	Desconocido		
Entorno:	Windows 11: Google Chrome Version 129.0.6668.90 (Official Build) (64-bit) Resolución 800x600/ Monzilla Firefox Versión 131.0 (64-bits) Resolución 1920x1080		

Adjuntos:	 Lista1_prueba48.png
------------------	---------------------------------------------------------------------------------------------------------

Descripción

1. Ir al banco de pruebas
2. Ingresar "East 2nd Street, 601" en el campo Desde
3. Ingresar "1300 1st St" en el campo Hasta
4. Elegir el modo Personal
5. Elegir Automóvil compartido como el tipo de transporte
6. Hacer clic en el botón "Reservar".
7. Elegir modo "Casual"
8. Llenar todos los campos obligatorios
9. Hacer clic el el botón reservar

Resultado esperado: Aparece una ventana emergente donde hay un texto con la marca, modelo y placas del automóvil reservado alineado en el centro.

Resultado actual: Aparece una ventana emergente de “Automóvil reservado” pero en lugar de marca, modelo y placas aparece “Casual”.

[BRUR-12] [Cuando se agrega una tarjeta se apila pero no se muestran los últimos 4 dígitos](#) Creada: 09/oct/24 Actualizada: 09/oct/24

Estado:	Tareas por hacer
Proyecto:	Bug Report Urban Routes
Componentes:	Ninguno
Versiones afectadas:	Ninguno
Versiones corregidas:	Ninguno

Tipo:	Error	Prioridad:	High
Informador:	Angel Ramses Hernandez Fonseca	Persona asignada:	sin asignar
Resolución:	Sin resolver	Votos:	0
Etiquetas:	Ninguno		
Trabajo restante estimado:	Desconocido		
Tiempo Trabajado:	Desconocido		
Estimación original:	Desconocido		
Entorno:	Windows 11: Google Chrome Version 129.0.6668.90 (Official Build) (64-bit) Resolución 800x600		

Adjuntos:	 Lista2_prueba4_fallada.png
------------------	----------------------------------------------------------------------------------------------------------------

Descripción

Pasos para replicar error:

1. Ir al banco de pruebas
2. Ingresar "East 2nd Street, 601" en el campo Desde
3. Ingresar "1300 1st St" en el campo Hasta
4. Elegir el modo Personal
5. Elegir Automóvil compartido como el tipo de transporte
6. Hacer clic en el botón Reservar.
7. Hacer clic en el botón de "Método de pago"
8. Llenar los campos de tarjeta
9. Presionar botón de "Agregar"


Resultado esperado: Se agrega nueva tarjeta con los últimos 4 dígitos de esta en el texto para poder identificarla.

Resultado actual: Se agrega nueva tarjeta sin los 4 dígitos y no se puede identificar cual tarjeta se agregó.

[BRUR-13] [Campo "Número de tarjeta" admite 11 dígitos o menos](#) Creada: 09/oct/24 Actualizada: 09/oct/24

Estado:	Tareas por hacer
Proyecto:	Bug Report Urban Routes
Componentes:	Ninguno
Versiones afectadas:	Ninguno
Versiones corregidas:	Ninguno

Tipo:	Error	Prioridad:	Highest
Informador:	Angel Ramses Hernandez Fonseca	Persona asignada:	sin asignar
Resolución:	Sin resolver	Votos:	0
Etiquetas:	Ninguno		
Trabajo restante estimado:	Desconocido		
Tiempo Trabajado:	Desconocido		
Estimación original:	Desconocido		
Entorno:	Windows 11: Google Chrome Version 129.0.6668.90 (Official Build) (64-bit) Resolución 800x600		

Adjuntos:	 Lista2_prueba8_fallada.png
Enlaces de incidencias:	Relates relates BRUR-14 Campo "Número de tarjeta" admite 13 d... Tareas por hacer

Descripción

Pasos para replicar error:

1. Ir al banco de pruebas
2. Ingresar "1917 Bay St" en el campo Desde
3. Ingresar "615 S Broadway" en el campo Hasta
4. Elegir el modo Personal
5. Elegir Automóvil compartido como el tipo de transporte
6. Hacer clic en el botón Reservar
7. Elegir tarifa "Casual"
8. Pulsar botón "Método de pago"
9. Rellenar campo "Número de tarjeta" con 11 dígitos "99999999999"

10. Rellenar campo “Código” con “12”


Resultado esperado: El campo no acepta 11 dígitos y no se activa botón “Agregar”

Resultado actual: El campo acepta 11 dígitos y completando campo “código” se activa botón agregar permitiendo añadir tarjeta

[BRUR-14] [Campo "Número de tarjeta" admite 13 dígitos o mas](#) Creada: 09/oct/24 Actualizada: 09/oct/24

Estado:	Tareas por hacer
Proyecto:	Bug Report Urban Routes
Componentes:	Ninguno
Versiones afectadas:	Ninguno
Versiones corregidas:	Ninguno

Tipo:	Error	Prioridad:	Highest
Informador:	Angel Ramses Hernandez Fonseca	Persona asignada:	sin asignar
Resolución:	Sin resolver	Votos:	0
Etiquetas:	Ninguno		
Trabajo restante estimado:	Desconocido		
Tiempo Trabajado:	Desconocido		
Estimación original:	Desconocido		
Entorno:	Windows 11: Google Chrome Version 129.0.6668.90 (Official Build) (64-bit) Resolución 800x600		

Adjuntos:	 Lista2_prueba9_fallada.png
Enlaces de incidencias:	Relates relates BRUR-13 Campo "Número de tarjeta" admite 11 d... Tareas por hacer

Descripción
<p>Pasos para replicar error:</p> <ol style="list-style-type: none">1. Ir al banco de pruebas2. Ingresar "1917 Bay St" en el campo Desde3. Ingresar "615 S Broadway" en el campo Hasta4. Elegir el modo Personal5. Elegir Automóvil compartido como el tipo de transporte6. Hacer clic en el botón Reservar7. Elegir tarifa "Casual"8. Pulsar botón "Método de pago"9. Rellenar campo "Número de tarjeta" con 13 dígitos "1112223334445"

10. Rellenar campo “Código” con “12”


Resultado esperado: El campo no acepta 13 dígitos y no se activa botón “Agregar”

Resultado actual: El campo acepta 13 dígitos y completando campo “código” se activa botón agregar permitiendo añadir tarjeta

[BRUR-15] [Campo "Número de tarjeta" admite letras](#) Creada: 09/oct/24 Actualizada: 09/oct/24

Estado:	Tareas por hacer
Proyecto:	Bug Report Urban Routes
Componentes:	Ninguno
Versiones afectadas:	Ninguno
Versiones corregidas:	Ninguno

Tipo:	Error	Prioridad:	Highest
Informador:	Angel Ramses Hernandez Fonseca	Persona asignada:	sin asignar
Resolución:	Sin resolver	Votos:	0
Etiquetas:	Ninguno		
Trabajo restante estimado:	Desconocido		
Tiempo Trabajado:	Desconocido		
Estimación original:	Desconocido		
Entorno:	Windows 11: Google Chrome Version 129.0.6668.90 (Official Build) (64-bit) Resolución 800x600		

Adjuntos:	 Lista2_prueba10_fallada.png
------------------	-----------------------------------------------------------------------------------------------------------------

Descripción

Pasos para replicar error:

Ir al banco de pruebas

1. Ingresar "1917 Bay St" en el campo Desde
2. Ingresar "615 S Broadway" en el campo Hasta
3. Elegir el modo Personal
4. Elegir Automóvil compartido como el tipo de transporte
5. Hacer clic en el botón Reservar
6. Elegir tarifa "Casual"
7. Pulsar botón "Método de pago"
8. Rellenar campo "Número de tarjeta" con 12 caracteres "aa1144445555"
9. Rellenar campo "Código" con "12"

Resultado esperado: Campo no admite letras y no activa botón agregar, por ende, no permite añadir tarjeta.

Resultado actual: Campo si admite letras por lo que activa botón y permite añadir tarjeta.

[BRUR-16] [Campo "Número de tarjeta" admite otros caracteres](#) Creada: 09/oct/24 Actualizada: 09/oct/24

Estado:	Tareas por hacer
Proyecto:	Bug Report Urban Routes
Componentes:	Ninguno
Versiones afectadas:	Ninguno
Versiones corregidas:	Ninguno

Tipo:	Error	Prioridad:	Highest
Informador:	Angel Ramses Hernandez Fonseca	Persona asignada:	sin asignar
Resolución:	Sin resolver	Votos:	0
Etiquetas:	Ninguno		
Trabajo restante estimado:	Desconocido		
Tiempo Trabajado:	Desconocido		
Estimación original:	Desconocido		
Entorno:	Windows 11: Google Chrome Version 129.0.6668.90 (Official Build) (64-bit) Resolución 800x600		

Adjuntos:	 Lista2_prueba11_fallada.png
-----------	-----------------------------------------------------------------------------------------------------------------

Descripción

Pasos para replicar error:

1. Ir al banco de pruebas
2. Ingresar "1917 Bay St" en el campo Desde
3. Ingresar "615 S Broadway" en el campo Hasta
4. Elegir el modo Personal
5. Elegir Automóvil compartido como el tipo de transporte
6. Hacer clic en el botón Reservar
7. Elegir tarifa "Casual"
8. Pulsar botón "Método de pago"
9. Rellenar campo "Número de tarjeta" con 12 caracteres "123-444-4453"
10. Rellenar campo "Código" con "12"

Resultado esperado: Campo “Número de tarjeta” no acepta caracteres especiales por lo que botón “Agregar” no se activa ni permite añadir tarjeta.

Resultado actual: Campo “Número de tarjeta” si acepta otros caracteres espericales, botón “Agregar se activa y permite agregar tarjeta.

[BRUR-17] [Campo "Código" admite valores menores a 01](#) Creada: 09/oct/24 Actualizada: 09/oct/24

Estado:	Tareas por hacer
Proyecto:	Bug Report Urban Routes
Componentes:	Ninguno
Versiones afectadas:	Ninguno
Versiones corregidas:	Ninguno

Tipo:	Error	Prioridad:	Highest
Informador:	Angel Ramses Hernandez Fonseca	Persona asignada:	sin asignar
Resolución:	Sin resolver	Votos:	0
Etiquetas:	Ninguno		
Trabajo restante estimado:	Desconocido		
Tiempo Trabajado:	Desconocido		
Estimación original:	Desconocido		
Entorno:	Windows 11: Google Chrome Version 129.0.6668.90 (Official Build) (64-bit) Resolución 800x600		

Adjuntos:	 Lista2_prueba15_fallada.png
-----------	-----------------------------------------------------------------------------------------------------------------

Descripción

Pasos para replicar error:

1. Ir al banco de pruebas
2. Ingresar "1917 Bay St" en el campo Desde
3. Ingresar "615 S Broadway" en el campo Hasta
4. Elegir el modo Personal
5. Elegir Automóvil compartido como el tipo de transporte
6. Hacer clic en el botón Reservar
7. Elegir tarifa "Casual"
8. Pulsar botón "Método de pago"
9. Rellenar campo "Número de tarjeta" con 12 dígitos "557788993355"
10. Rellenar campo "Código" con "00"


Resultado esperado: El campo “Código” no admite números menores a 01 y no activa botón “Agregar” ni se puede añadir tarjeta.

Resultado actual: El campo “Código” admite valor 00 y activa botón “Agregar” permitiendo añadir tarjeta.

[BRUR-18] [Campo "Código" admite un solo valor](#) Creada: 09/oct/24 Actualizada: 09/oct/24

Estado:	Tareas por hacer
Proyecto:	<u>Bug Report Urban Routes</u>
Componentes:	Ninguno
Versiones afectadas:	Ninguno
Versiones corregidas:	Ninguno

Tipo:	Error	Prioridad:	Highest
Informador:	<u>Angel Ramses Hernandez Fonseca</u>	Persona asignada:	sin asignar
Resolución:	Sin resolver	Votos:	0
Etiquetas:	Ninguno		
Trabajo restante estimado:	Desconocido		
Tiempo Trabajado:	Desconocido		
Estimación original:	Desconocido		
Entorno:	Windows 11: Google Chrome Version 129.0.6668.90 (Official Build) (64-bit) Resolución 800x600		

Adjuntos:	 Lista2_prueba16_fallada.png
------------------	-----------------------------------------------------------------------------------------------------------------

Descripción

Pasos para replicar error:

1. Ir al banco de pruebas
2. Ingresar "1917 Bay St" en el campo Desde
3. Ingresar "615 S Broadway" en el campo Hasta
4. Elegir el modo Personal
5. Elegir Automóvil compartido como el tipo de transporte
6. Hacer clic en el botón Reservar
7. Elegir tarifa "Casual"
8. Pulsar botón "Método de pago"
9. Rellenar campo "Número de tarjeta" con 12 dígitos "557788993355"
10. Rellenar campo "Código" con "1"

Resultado esperado: Campo "Código" no admite un solo dígito y no se activa botón "Agregar"

Resultado actual: Campo “Código” admite un solo dígito, activa botón agregar permitiendo añadir tarjeta.

[BRUR-19] Campo "Código" admite mas de 2 dígitos Creada: 09/oct/24 Actualizada: 09/oct/24

Estado:	Tareas por hacer
Proyecto:	Bug Report Urban Routes
Componentes:	Ninguno
Versiones afectadas:	Ninguno
Versiones corregidas:	Ninguno

Tipo:	Error	Prioridad:	Highest
Informador:	Angel Ramses Hernandez Fonseca	Persona asignada:	sin asignar
Resolución:	Sin resolver	Votos:	0
Etiquetas:	Ninguno		
Trabajo restante estimado:	Desconocido		
Tiempo Trabajado:	Desconocido		
Estimación original:	Desconocido		
Entorno:	Windows 11: Google Chrome Version 129.0.6668.90 (Official Build) (64-bit) Resolución 800x600		

Adjuntos:  Lista2_prueba17_fallada.png

Descripción

Pasos para replicar error:


1. Ir al banco de pruebas
2. Ingresar "1917 Bay St" en el campo Desde
3. Ingresar "615 S Broadway" en el campo Hasta
4. Elegir el modo Personal
5. Elegir Automóvil compartido como el tipo de transporte
6. Hacer clic en el botón Reservar
7. Elegir tarifa "Casual"
8. Pulsar botón "Método de pago"
9. Rellenar campo "Número de tarjeta" con 12 dígitos "557788993355"
10. Rellenar campo "Código" con "100"

Resultado esperado: El campo “Código” no admite mas de dos dígitos y no activa botón “Agregar” ni se puede añadir tarjeta.

Resultado actual: El campo “Código” admite mas de dos dígitos y activa botón “Agregar” permitiendo añadir tarjeta.

[BRUR-20] Campo "Código" admite letras Creada: 09/oct/24 Actualizada: 09/oct/24	
Estado:	Tareas por hacer
Proyecto:	Bug Report Urban Routes
Componentes:	Ninguno
Versiones afectadas:	Ninguno
Versiones corregidas:	Ninguno

Tipo:	Error	Prioridad:	Highest
Informador:	Angel Ramses Hernandez Fonseca	Persona asignada:	sin asignar
Resolución:	Sin resolver	Votos:	0
Etiquetas:	Ninguno		
Trabajo restante estimado:	Desconocido		
Tiempo Trabajado:	Desconocido		
Estimación original:	Desconocido		
Entorno:	Windows 11: Google Chrome Version 129.0.6668.90 (Official Build) (64-bit) Resolución 800x600		

Adjuntos:	 Lista2_prueba18_fallada.png
------------------	-----------------------------------------------------------------------------------------------------------------

Descripción
<p>Pasos para replicar error:</p> <ol style="list-style-type: none"> 1. Ir al banco de pruebas 2. Ingresar "1917 Bay St" en el campo Desde 3. Ingresar "615 S Broadway" en el campo Hasta 4. Elegir el modo Personal 5. Elegir Automóvil compartido como el tipo de transporte 6. Hacer clic en el botón Reservar 7. Elegir tarifa "Casual" 8. Pulsar botón "Método de pago" 9. Rellenar campo "Número de tarjeta" con 12 dígitos "557788993355" 10. Rellenar campo "Código" con "a1"

Resultado esperado: El campo “Código” no admite letras y no activa botón “Agregar” ni se puede añadir tarjeta.

Resultado actual: El campo “Código” admite letras y activa botón “Agregar” permitiendo añadir tarjeta.

[BRUR-21] [Campo "Código" admite caracteres especiales](#) Creada: 09/oct/24 Actualizada: 09/oct/24

Estado:	Tareas por hacer
Proyecto:	Bug Report Urban Routes
Componentes:	Ninguno
Versiones afectadas:	Ninguno
Versiones corregidas:	Ninguno

Tipo:	Error	Prioridad:	Highest
Informador:	Angel Ramses Hernandez Fonseca	Persona asignada:	sin asignar
Resolución:	Sin resolver	Votos:	0
Etiquetas:	Ninguno		
Trabajo restante estimado:	Desconocido		
Tiempo Trabajado:	Desconocido		
Estimación original:	Desconocido		
Entorno:	Windows 11: Google Chrome Version 129.0.6668.90 (Official Build) (64-bit) Resolución 800x600		

Adjuntos:  Lista2_prueba19_fallada.png

Descripción

Pasos para replicar error:

1. Ir al banco de pruebas
2. Ingresar "1917 Bay St" en el campo Desde
3. Ingresar "615 S Broadway" en el campo Hasta
4. Elegir el modo Personal
5. Elegir Automóvil compartido como el tipo de transporte
6. Hacer clic en el botón Reservar
7. Elegir tarifa "Casual"
8. Pulsar botón "Método de pago"
9. Rellenar campo "Número de tarjeta" con 12 dígitos "557788993355"
10. Rellenar campo "Código" con "+1"


Resultado esperado: El campo “Código” no admite caracteres especiales y no activa botón “Agregar” ni se puede añadir tarjeta.

Resultado actual: El campo “Código” admite caracteres especiales y activa botón “Agregar” permitiendo añadir tarjeta.

[BRUR-22] Campo "Número de tarjeta" no añade espacios en automático al quitar el foco del campo Creada: 09/oct/24 Actualizada: 09/oct/24

Estado:	Tareas por hacer
Proyecto:	Bug Report Urban Routes
Componentes:	Ninguno
Versiones afectadas:	Ninguno
Versiones corregidas:	Ninguno

Tipo:	Error	Prioridad:	Low
Informador:	Angel Ramses Hernandez Fonseca	Persona asignada:	sin asignar
Resolución:	Sin resolver	Votos:	0
Etiquetas:	Ninguno		
Trabajo restante estimado:	Desconocido		
Tiempo Trabajado:	Desconocido		
Estimación original:	Desconocido		
Entorno:	Windows 11: Google Chrome Version 129.0.6668.90 (Official Build) (64-bit) Resolución 800x600		

Adjuntos:	 Lista2_prueba20_fallada.png
------------------	-----------------------------------------------------------------------------------------------------------------

Descripción

1. Ir al banco de pruebas
2. Ingresar "1917 Bay St" en el campo Desde
3. Ingresar "615 S Broadway" en el campo Hasta
4. Elegir el modo Personal
5. Elegir Automóvil compartido como el tipo de transporte
6. Hacer clic en el botón Reservar
7. Elegir tarifa "Casual"
8. Pulsar botón "Método de pago"
9. Rellenar campo "Número de tarjeta" con 12 dígitos "557788993355"
10. Quitar el foco del campo agregando "12" en campo "Código"

Resultado esperado: En el campo "Número de tarjeta" al quitar foco se añaden en automático los espacios"



Resultado actual: En el campo “Número de tarjeta” al quitar el foco del campo no se añaden espacios en automático.

[BRUR-23] Al llenar los campos de "Número de tarjeta" y "Código" en ventana de "Método de pago" de forma incorrecta se permite usar los datos Creada:

09/oct/24 Actualizada: 09/oct/24

Estado:	Tareas por hacer
Proyecto:	Bug Report Urban Routes
Componentes:	Ninguno
Versiones afectadas:	Ninguno
Versiones corregidas:	Ninguno

Tipo:	Error	Prioridad:	Highest
Informador:	Angel Ramses Hernandez Fonseca	Persona asignada:	sin asignar
Resolución:	Sin resolver	Votos:	0
Etiquetas:	Ninguno		
Trabajo restante estimado:	Desconocido		
Tiempo Trabajado:	Desconocido		
Estimación original:	Desconocido		
Entorno:	Windows 11: Google Chrome Version 129.0.6668.90 (Official Build) (64-bit) Resolución 800x600		

Adjuntos:	 Lista2_prueba22_fallada (2).png	 Lista2_prueba22_fallada (1).png
------------------	---------------------------------------------------------------------------------------------------------------------	---------------------------------------------------------------------------------------------------------------------

Descripción

1. Ir al banco de pruebas
2. Ingresar "East 2nd Street, 601" en el campo Desde
3. Ingresar "1300 1st St" en el campo Hasta
4. Elegir el modo Personal
5. Elegir Automóvil compartido como el tipo de transporte
6. Hacer clic en el botón Reservar
7. Elegir tarifa "Casual"
8. Pulsar botón "Método de pago"
9. Rellenar campo "Número de tarjeta" con 13 dígitos "1112223334445"
10. Rellenar campo "Código" con "a1"


Resultado esperado: Al tener campos con información no válida no se activa el botón agregar y por ende no se puede usar la información.

Resultado actual: Al tener campos con información no válida se activa el botón agregar y se añaden los datos.

[BRUR-24] [Al agregar nueva tarjeta los campos muestran información de la tarjeta previamente añadida](#) Creada: 09/oct/24 Actualizada: 09/oct/24

Estado:	Tareas por hacer
Proyecto:	Bug Report Urban Routes
Componentes:	Ninguno
Versiónes afectadas:	Ninguno
Versiónes corregidas:	Ninguno

Tipo:	Error	Prioridad:	Medium
Informador:	Angel Ramses Hernandez Fonseca	Persona asignada:	sin asignar
Resolución:	Sin resolver	Votos:	0
Etiquetas:	Ninguno		
Trabajo restante estimado:	Desconocido		
Tiempo Trabajado:	Desconocido		
Estimación original:	Desconocido		
Entorno:	Windows 11: Google Chrome Version 129.0.6668.90 (Official Build) (64-bit) Resolución 800x600		

Adjuntos:	 Lista_prueba24_fallada.mp4
------------------	----------------------------------------------------------------------------------------------------------------

Descripción

Pasos para replicar error:

1. Ir al banco de pruebas
2. Ingresar "1917 Bay St" en el campo Desde
3. Ingresar "615 S Broadway" en el campo Hasta
4. Elegir el modo Personal
5. Elegir Automóvil compartido como el tipo de transporte
6. Hacer clic en el botón Reservar
7. Elegir tarifa "Casual"
8. Pulsar botón "Método de pago"
9. Rellenar campo "Número de tarjeta" con 12 dígitos "557788993355"
10. Rellenar campo "Código" con "12"
11. Agregar tarjeta

12. Añadir nueva tarjeta

Resultado esperado: Al añadir una tarjeta nueva después de haber agregado otra previamente debe de aparecer marcadores de posición “ 1234 4321 1408” en “Número de tarjeta” y “12” en “Código”.


Resultado actual: Al añadir una tarjeta nueva después de haber agregado otra previamente los campos tienen la información de la tarjeta anterior y no los marcadores de posición “ 1234 4321 1408” en “Número de tarjeta” y “12” en “Código”.

[BRUR-25] [El botón de "Reservar" debe de enviar a la ventana emergente "Licencia de conducir" si se han llenado todos los campos excepto este.](#) Creada:

09/oct/24 Actualizada: 09/oct/24

Estado:	Tareas por hacer
Proyecto:	Bug Report Urban Routes
Componentes:	Ninguno
Versiones afectadas:	Ninguno
Versiones corregidas:	Ninguno

Tipo:	Error	Prioridad:	High
Informador:	Angel Ramses Hernandez Fonseca	Persona asignada:	sin asignar
Resolución:	Sin resolver	Votos:	0
Etiquetas:	Ninguno		
Trabajo restante estimado:	Desconocido		
Tiempo Trabajado:	Desconocido		
Estimación original:	Desconocido		
Entorno:	Windows 11: Google Chrome Version 129.0.6668.90 (Official Build) (64-bit) Resolución 800x600		

Adjuntos:  Lis3_1.mp4

Descripción

Precondiciones:

1. Ir al banco de pruebas
2. Ingresar "1917 Bay St" en el campo Desde
3. Ingresar "615 S Broadway" en el campo Hasta
4. Elegir el modo Personal
5. Elegir Automóvil compartido como el tipo de transporte
6. Hacer clic en el botón Reservar

Pasos para replicar el error:

1. Agregar tarjeta bancaria
2. Hacer clic en el botón de "Reservar"

Resultado esperado:

Texto en el botón " Agregar licencia de conducir y reservar. El recorrido será de ... kilómetros y se hará en ... minutos" Al hacer clic en el botón se abre la ventana "Licencia de conducir agregada"


Resultado actual: Texto en el botón " Agregar licencia de conducir y reservar. El recorrido será de ... kilómetros y se hará en ... minutos" Al hacer clic en el botón no lleva a ninguna ventana emergente.

[BRUR-26] El botón de "Reservar" debe de enviar a la ventana emergente "Agregar tarjeta" si no se ha llenado este campo pero si los demás Creada:

09/oct/24 Actualizada: 09/oct/24

Estado:	Tareas por hacer
Proyecto:	Bug Report Urban Routes
Componentes:	Ninguno
Versiones afectadas:	Ninguno
Versiones corregidas:	Ninguno

Tipo:	Error	Prioridad:	High
Informador:	Angel Ramses Hernandez Fonseca	Persona asignada:	sin asignar
Resolución:	Sin resolver	Votos:	0
Etiquetas:	Ninguno		
Trabajo restante estimado:	Desconocido		
Tiempo Trabajado:	Desconocido		
Estimación original:	Desconocido		
Entorno:	Windows 11: Google Chrome Version 129.0.6668.90 (Official Build) (64-bit) Resolución 800x600		

Adjuntos:  L3_2.mp4

Descripción

Precondiciones:

1. Ir al banco de pruebas
2. Ingresar "1917 Bay St" en el campo Desde
3. Ingresar "615 S Broadway" en el campo Hasta
4. Elegir el modo Personal
5. Elegir Automóvil compartido como el tipo de transporte
6. Hacer clic en el botón Reservar

Pasos para replicar el error:

1. Agregar Licencia de conducir
2. Hacer clic en el botón de "Reservar"

Resultado esperado:

Texto en el botón " Agregar método de pago y reservar. El recorrido será de ... kilómetros y se hará en ... minutos" Al hacer clic en el botón se abre la ventana "Método de pago"


Resultado actual: Texto en el botón " Agregar método de pago y reservar. El recorrido será de ... kilómetros y se hará en ... minutos" Al hacer clic en el botón si permite reservar el automóvil.

[BRUR-27] [Al borrar direcciones "Desde" y "Hasta" el formulario reserva desaparece y no se puede completar ninguna otra acción.](#) Creada: 09/oct/24 Actualizada:

10/oct/24

Estado:	Tareas por hacer
Proyecto:	Bug Report Urban Routes
Componentes:	Ninguno
Versiones afectadas:	Ninguno
Versiones corregidas:	Ninguno

Tipo:	Error	Prioridad:	Highest
Informador:	Angel Ramses Hernandez Fonseca	Persona asignada:	sin asignar
Resolución:	Sin resolver	Votos:	0
Etiquetas:	Ninguno		
Trabajo restante estimado:	Desconocido		
Tiempo Trabajado:	Desconocido		
Estimación original:	Desconocido		
Entorno:	Windows 11: Google Chrome Version 129.0.6668.90 (Official Build) (64-bit) Resolución 800x600		

Adjuntos:	 L3_3.mp4			
Enlaces de incidencias:	Blocks			
	is blocked by	BRUR-29	Función lógica de reserva de automóvi...	Tareas por hacer
	Relates			
	relates to	BRUR-28	Al no tener campos obligatorios lleno...	Tareas por hacer

Descripción

Precondiciones:

1. Ir al banco de pruebas
2. Ingresar "1917 Bay St" en el campo Desde
3. Ingresar "615 S Broadway" en el campo Hasta
4. Elegir el modo Personal
5. Elegir Automóvil compartido como el tipo de transporte

6. Hacer clic en el botón Reservar

asos para replicar el error:

1. Agregar Licencia de conducir
2. Agregar Método de pago
3. Eliminar dirección del campo “Desde”
4. Eliminar dirección del campo “Hasta”
5. Hacer clic en el botón de “Reservar”

Resultado esperado:

Texto del botón "Reservar". Aparece la ventana emergente "Automóvil reservado"


Resultado actual: Al eliminar el campo “Desde” y “Hasta” el formulario desaparece bloqueando el acceso al botón de reser y no se puede ejecutar las acciones hasta poner las direccione nuevamente.

[BRUR-28] Al no tener campos obligatorios llenos en formulario y eliminar una de las direcciones no permite reservar ya que el formulario desaparece Creada:

09/oct/24 Actualizada: 10/oct/24

Estado:	Tareas por hacer
Proyecto:	Bug Report Urban Routes
Componentes:	Ninguno
Versiones afectadas:	Ninguno
Versiones corregidas:	Ninguno

Tipo:	Error	Prioridad:	Highest
Informador:	Angel Ramses Hernandez Fonseca	Persona asignada:	sin asignar
Resolución:	Sin resolver	Votos:	0
Etiquetas:	Ninguno		
Trabajo restante estimado:	Desconocido		
Tiempo Trabajado:	Desconocido		
Estimación original:	Desconocido		
Entorno:	Windows 11: Google Chrome Version 129.0.6668.90 (Official Build) (64-bit) Resolución 800x600		

Adjuntos:	 Urban - Google Chrome 2024-10-08 18-39-59.mp4		
Enlaces de incidencias:	Blocks		
	blocks	BRUR-29	Función lógica de reserva de automóvi... Tareas por hacer
	Relates		
	relates to	BRUR-27	Al borrar direcciones "Desde" y "Hast... Tareas por hacer

Descripción

Precondiciones:

1. Ir al banco de pruebas
2. Ingresar "1917 Bay St" en el campo Desde
3. Ingresar "615 S Broadway" en el campo Hasta
4. Elegir el modo Personal
5. Elegir Automóvil compartido como el tipo de transporte

6. Hacer clic en el botón Reservar

Pasos para replicar el error:

1. Eliminar dirección del campo “Hasta”
2. Eliminar dirección del campo “Desde”

Resultado esperado:

El botón de reserva tiene el texto "Agregar licencia de conducir y reservar". Al hacer clic aparece la ventana “Agregar Licencia de conducir”.


Resultado actual:

Al eliminar la dirección del campo “Hasta” en automático desaparece el formulario sin poder realizar otra acción hasta que se agregue nuevamente la dirección.

[BRUR-29] Función lógica de reserva de automóvil no se ejecuta correctamente al eliminar campos de dirección Creada: 10/oct/24 Actualizada: 10/oct/24

Estado:	Tareas por hacer
Proyecto:	Bug Report Urban Routes
Componentes:	Ninguno
Versiones afectadas:	Ninguno
Versiones corregidas:	Ninguno

Tipo:	Error	Prioridad:	Highest
Informador:	Angel Ramses Hernandez Fonseca	Persona asignada:	sin asignar
Resolución:	Sin resolver	Votos:	0
Etiquetas:	Ninguno		
Trabajo restante estimado:	Desconocido		
Tiempo Trabajado:	Desconocido		
Estimación original:	Desconocido		
Entorno:	Windows 11: Google Chrome Version 129.0.6668.90 (Official Build) (64-bit) Resolución 800x600		

Adjuntos:	 Urban - Google Chrome 2024-10-08 19-25-08.mp4		
Enlaces de incidencias:	Blocks		
	blocks	BRUR-27	Al borrar direcciones "Desde" y "Hast..."
	is blocked by	BRUR-28	Al no tener campos obligatorios lleno...

Descripción

Precondiciones:

1. Ir al banco de pruebas
2. Ingresar "1917 Bay St" en el campo Desde
3. Ingresar "615 S Broadway" en el campo Hasta
4. Elegir el modo Personal
5. Elegir Automóvil compartido como el tipo de transporte

6. Hacer clic en el botón Reservar

Pasos para replicar el error:

1. Eliminar dirección del campo “Hasta”
2. Eliminar dirección del campo “Desde”

Resultado esperado:

El formulario se mantiene y se puede realizar acciones como hacer clic en el botón para que aparezca ventana “Automovil reservado”


Resultado actual:

Al eliminar información en cualquiera de los campos “Desde” o “Hasta” el formulario desaparece bloqueando la función de reserva de automovil aún con los campos obligatorios completados.

[BRUR-30] [El timer de la ventana "Automóvil reservado" no funciona correctamente](#) Creada: 10/oct/24 Actualizada: 10/oct/24

Estado:	Tareas por hacer
Proyecto:	Bug Report Urban Routes
Componentes:	Ninguno
Versiones afectadas:	Ninguno
Versiones corregidas:	Ninguno

Tipo:	Error	Prioridad:	High
Informador:	Angel Ramses Hernandez Fonseca	Persona asignada:	sin asignar
Resolución:	Sin resolver	Votos:	0
Etiquetas:	Ninguno		
Trabajo restante estimado:	Desconocido		
Tiempo Trabajado:	Desconocido		
Estimación original:	Desconocido		
Entorno:	Windows 11: Google Chrome Version 129.0.6668.90 (Official Build) (64-bit) Resolución 800x600		

Adjuntos:	 Captura de pantalla 2024-10-08 193113.png
------------------	-------------------------------------------------------------------------------------------------------------------------------

Descripción

Precondiciones:

1. Ir al banco de pruebas
2. Ingresar "1917 Bay St" en el campo Desde
3. Ingresar "615 S Broadway" en el campo Hasta
4. Elegir el modo Personal
5. Elegir Automóvil compartido como el tipo de transporte
6. Hacer clic en el botón Reservar

Pasos para replicar el error:

1. Agregar Licencia de conducir
2. Agregar tarjeta bancaria

3. Hacer clic en el botón de “Reservar”


Resultado esperado: Aparece ventana en el centro de la pantalla con el título "Automóvil reservado", el timer respectivo de la pantalla empieza conteo regresivo de 15 minutos a 0 minutos

Resultado actual: Aparece ventana en el centro de la pantalla con el título "Automóvil reservado", el timer respectivo de la pantalla empieza conteo regresivo de 10 minutos y termina en 00:01

[BRUR-31] Botón "X" de cancelar en ventana de "Automóvil reservado" no realiza ninguna acción Creada: 10/oct/24 Actualizada: 10/oct/24

Estado:	Tareas por hacer
Proyecto:	Bug Report Urban Routes
Componentes:	Ninguno
Versiones afectadas:	Ninguno
Versiones corregidas:	Ninguno

Tipo:	Error	Prioridad:	Highest
Informador:	Angel Ramses Hernandez Fonseca	Persona asignada:	sin asignar
Resolución:	Sin resolver	Votos:	0
Etiquetas:	Ninguno		
Trabajo restante estimado:	Desconocido		
Tiempo Trabajado:	Desconocido		
Estimación original:	Desconocido		
Entorno:	Windows 11: Google Chrome Version 129.0.6668.90 (Official Build) (64-bit) Resolución 800x600		

Adjuntos:	 Urban - Google Chrome 2024-10-08 19-28-41.mp4
Enlaces de incidencias:	Blocks blocks BRUR-33 Ventana de cancelar viaje no se despl... Tareas por hacer

Descripción

Precondiciones:

1. Ir al banco de pruebas
2. Ingresar "1917 Bay St" en el campo Desde
3. Ingresar "615 S Broadway" en el campo Hasta
4. Elegir el modo Personal
5. Elegir Automóvil compartido como el tipo de transporte
6. Hacer clic en el botón Reservar

Pasos para replicar el error:

1. Agregar Licencia de conducir

2. Agregar tarjeta bancaria
3. Hacer clic en el botón de “Reservar”
4. Hacer clic en el botón “X” de cancelar viaje.

Resultado esperado:


Aparece una ventana emergente en el centro con el texto “¿Seguro que quieres cancelar el viaje?”

Resultado actual: No permite realizar ninguna acción. No se puede cancelar el viaje ni salir de la ventana emergente.

[BRUR-32] Función de timer para conteo de uso de automóvil al finalizar tiempo de espera gratuito no sirve Creada: 10/oct/24 Actualizada: 10/oct/24

Estado:	Tareas por hacer
Proyecto:	Bug Report Urban Routes
Componentes:	Ninguno
Versiónes afectadas:	Ninguno
Versiónes corregidas:	Ninguno

Tipo:	Error	Prioridad:	Highest
Informador:	Angel Ramses Hernandez Fonseca	Persona asignada:	sin asignar
Resolución:	Sin resolver	Votos:	0
Etiquetas:	Ninguno		
Trabajo restante estimado:	Desconocido		
Tiempo Trabajado:	Desconocido		
Estimación original:	Desconocido		
Entorno:	Windows 11: Google Chrome Version 129.0.6668.90 (Official Build) (64-bit) Resolución 800x600		

Adjuntos:	 Captura de pantalla 2024-10-08 194725.png
------------------	-------------------------------------------------------------------------------------------------------------------------------

Descripción

Precondiciones:

1. Ir al banco de pruebas
2. Ingresar "1917 Bay St" en el campo Desde
3. Ingresar "615 S Broadway" en el campo Hasta
4. Elegir el modo Personal
5. Elegir Automóvil compartido como el tipo de transporte
6. Hacer clic en el botón Reservar
7. Agregar Licencia de conducir
8. Agregar tarjeta bancaria
9. Hacer clic en el botón de "Reservar"

Pasos para replicar el error:

1. Esperar a que termine el tiempo de espera gratuito en la ventana emergente “Automóvil reservado”

Resultado esperado:


Cuando termine el conteo del timer, empieza un conteo ascendente marcando el uso del vehículo.

Resultado actual:

El timer termina en 00:01 y no permite realizar el conteo ascendente para cobro de uso de automóvil.

[BRUR-33] Ventana de cancelar viaje no se despliega Creada: 10/oct/24 Actualizada: 10/oct/24	
Estado:	Tareas por hacer
Proyecto:	Bug Report Urban Routes
Componentes:	Ninguno
Versiones afectadas:	Ninguno
Versiones corregidas:	Ninguno

Tipo:	Error	Prioridad:	Highest
Informador:	Angel Ramses Hernandez Fonseca	Persona asignada:	sin asignar
Resolución:	Sin resolver	Votos:	0
Etiquetas:	Ninguno		
Trabajo restante estimado:	Desconocido		
Tiempo Trabajado:	Desconocido		
Estimación original:	Desconocido		
Entorno:	Windows 11: Google Chrome Version 129.0.6668.90 (Official Build) (64-bit) Resolución 800x600/ Monzilla Firefox Versión 131.0 (64-bits) Resolución 1920x1080		

Adjuntos:	 Urban - Google Chrome 2024-10-08 19-28-41.mp4		
Enlaces de incidencias:	Blocks		
	is blocked by	BRUR-31 Botón "X" de cancelar en ventana de "..."	Tareas por hacer
	Relates		
	relates to	BRUR-34 Ventana de confirmación de viaje canc...	Tareas por hacer

Descripción
Precondiciones: <ol style="list-style-type: none"> 1. Ingresar "1917 Bay St" en el campo Desde 2. Ingresar "615 S Broadway" en el campo Hasta 3. Elegir el modo Personal 4. Elegir Automóvil compartido como el tipo de transporte 5. Hacer clic en el botón Reservar

6. Agregar Licencia de conducir
7. Agregar tarjeta bancaria

Pasos para replicar el error:

- 1.- Hacer clic en el botón reservar.
- 2.- Después de que aparezca ventana de “Automóvil reservado” hacer clic en “X” de cancelar.

Resultado esperado:

Aparece ventana de cancelar viaje en el centro de la pantalla.

Resultado actual: Función bloqueada ya que al presionar botón no aparece ninguna ventana.

[BRUR-34] Ventana de confirmación de viaje cancelado no aparece Creada: 10/oct/24 Actualizada: 10/oct/24	
Estado:	Tareas por hacer
Proyecto:	Bug Report Urban Routes
Componentes:	Ninguno
Versiones afectadas:	Ninguno
Versiones corregidas:	Ninguno

Tipo:	Error	Prioridad:	Highest
Informador:	Angel Ramses Hernandez Fonseca	Persona asignada:	sin asignar
Resolución:	Sin resolver	Votos:	0
Etiquetas:	Ninguno		
Trabajo restante estimado:	Desconocido		
Tiempo Trabajado:	Desconocido		
Estimación original:	Desconocido		
Entorno:	Windows 11: Google Chrome Version 129.0.6668.90 (Official Build) (64-bit) Resolución 800x600		

Enlaces de incidencias:	Relates		
	relates to	BRUR-33 Ventana de cancelar viaje no se despl...	Tareas por hacer

Descripción
<p>Precondiciones:</p> <ol style="list-style-type: none"> 1. Ingresar "1917 Bay St" en el campo Desde 2. Ingresar "615 S Broadway" en el campo Hasta 3. Elegir el modo Personal 4. Elegir Automóvil compartido como el tipo de transporte 5. Hacer clic en el botón Reservar 6. Agregar Licencia de conducir 7. Agregar tarjeta bancaria <p>Pasos para replicar el error:</p>

1.- Hacer clic en el botón reservar.

2.- Después de que aparezca ventana de “Automóvil reservado” hacer clic en “X” de cancelar.

Resultado esperado:

Aparece ventana de cancelar viaje en el centro de la pantalla.

Resultado actual: Función bloqueada ya que al presionar botón no aparece ninguna ventana.

[BRUR-35] [Botón "+" para zoom en mapa no aparece](#) Creada: 11/oct/24 Actualizada: 11/oct/24

Estado:	Tareas por hacer
Proyecto:	Bug Report Urban Routes
Componentes:	Ninguno
Versiones afectadas:	Ninguno
Versiones corregidas:	Ninguno

Tipo:	Error	Prioridad:	Low
Informador:	Angel Ramses Hernandez Fonseca	Persona asignada:	sin asignar
Resolución:	Sin resolver	Votos:	0
Etiquetas:	Ninguno		
Trabajo restante estimado:	Desconocido		
Tiempo Trabajado:	Desconocido		
Estimación original:	Desconocido		
Entorno:	Windows 11 con Monzilla Firefox Versión 131.0 (64-bits) Resolución 1920x1080		

Adjuntos:	 P65a68_L1.png
-----------	---------------------------------------------------------------------------------------------------

Descripción
<p>Pasos para replicar error:</p> <ol style="list-style-type: none">1. Ingresar a la aplicación.2. Ingresar "East 2nd Street, 601" en el campo Desde3. Ingresar "1300 1st St" en el campo Hasta <p>Resultado esperado: En el mapa se encuentra el botón “+” en el lado derecho inferior.</p> <p>Resultado actual: No aparece ningún botón “+”En el mapa</p>

[BRUR-36] [Botón "-" para zoom en mapa no aparece](#) Creada: 11/oct/24 Actualizada: 11/oct/24

Estado:	Tareas por hacer
Proyecto:	Bug Report Urban Routes
Componentes:	Ninguno
Versiones afectadas:	Ninguno
Versiones corregidas:	Ninguno

Tipo:	Error	Prioridad:	Low
Informador:	Angel Ramses Hernandez Fonseca	Persona asignada:	sin asignar
Resolución:	Sin resolver	Votos:	0
Etiquetas:	Ninguno		
Trabajo restante estimado:	Desconocido		
Tiempo Trabajado:	Desconocido		
Estimación original:	Desconocido		
Entorno:	Windows11 con Monzilla Firefox Versión 131.0 (64-bits) Resolución 1920x1080		

Adjuntos:  P65a68_L1.png

Descripción

Pasos para replicar error:

1. Ingresar a la aplicación.
2. ngresar "East 2nd Street, 601" en el campo Desde
3. Ingresar "1300 1st St" en el campo Hasta

Resultado esperado: En el mapa se encuentra el botón “-” en el lado derecho inferior.

Resultado actual: No aparece ningún botón “-”En el mapa

[BRUR-37] [No hay texto de las direcciones en los puntos marcados en la ruta](#)

Creada: 11/oct/24 Actualizada: 11/oct/24

Estado:	Tareas por hacer
Proyecto:	Bug Report Urban Routes
Componentes:	Ninguno
Versiones afectadas:	Ninguno
Versiones corregidas:	Ninguno

Tipo:	Error	Prioridad:	Medium
Informador:	Angel Ramses Hernandez Fonseca	Persona asignada:	sin asignar
Resolución:	Sin resolver	Votos:	0
Etiquetas:	Ninguno		
Trabajo restante estimado:	Desconocido		
Tiempo Trabajado:	Desconocido		
Estimación original:	Desconocido		
Entorno:	Windows 11: Google Chrome Version 129.0.6668.90 (Official Build) (64-bit) Resolución 800x600/ Monzilla Firefox Versión 131.0 (64-bits) Resolución 1920x1080		

Adjuntos:  P71_L1.png  Prueba71L1.png**Descripción**

Pasos para replicar error:

1. Ingresar a la aplicación.
2. Ingresar "East 2nd Street, 601" en el campo Desde
3. Ingresar "1300 1st St" en el campo Hasta

Resultado esperado:

Al generar y marcar la ruta también se visualizan las direcciones colocadas en los campos “Desde” y “Hasta” las cuales están remarcadas en negro.

Resultado actual:

No se observa el texto de las direcciones marcadas en los campos dentro del mapa, solo los marcadores de ubicación y la ruta.

[BRUR-38] Se pueden agregar caracteres diferentes al alfabeto latino en los campos "Número de tarjeta" y "Código" en ventana "Agregar tarjeta" Creada:

11/oct/24 Actualizada: 11/oct/24

Estado:	Tareas por hacer
Proyecto:	Bug Report Urban Routes
Componentes:	Ninguno
Versiones afectadas:	Ninguno
Versiones corregidas:	Ninguno

Tipo:	Error	Prioridad:	High
Informador:	Angel Ramses Hernandez Fonseca	Persona asignada:	sin asignar
Resolución:	Sin resolver	Votos:	0
Etiquetas:	Ninguno		
Trabajo restante estimado:	Desconocido		
Tiempo Trabajado:	Desconocido		
Estimación original:	Desconocido		
Entorno:	Windows 11: Google Chrome Version 129.0.6668.90 (Official Build) (64-bit) Resolución 800x600		

Adjuntos:  Captura de pantalla 2024-10-10 202438.png

Descripción

Pasos para replicar error:

1. Ir al banco de pruebas
2. Ingresar "East 2nd Street, 601" en el campo Desde
3. Ingresar "1300 1st St" en el campo Hasta
4. Elegir el modo Personal
5. Elegir Automóvil compartido como el tipo de transporte
6. Hacer clic en el botón Reservar
7. Elegir tarifa "Casual"
8. Pulsar botón "Método de pago"
9. Rellenar campo "Número de tarjeta" con 12 caracteres en ruso "превосходный"
10. Rellenar campo "Código" con 2 caracteres en Ruso "пр"

Resultado esperado: El botón agregar no se activa al agregar caracteres diferentes a números en ambos campos

Resultado actual: El botón agregar se activa y permite agregar tarjeta al poner 12 caracteres en Ruso en "Número de tarjeta" y dos caracteres en ruso en "Código"

[BRUR-39] [No se abre una ventana emergente para ver la información de la tarjeta que fue añadida](#) Creada: 11/oct/24 Actualizada: 11/oct/24

Estado:	Tareas por hacer
Proyecto:	Bug Report Urban Routes
Componentes:	Ninguno
Versiones afectadas:	Ninguno
Versiones corregidas:	Ninguno

Tipo:	Error	Prioridad:	High
Informador:	Angel Ramses Hernandez Fonseca	Persona asignada:	sin asignar
Resolución:	Sin resolver	Votos:	0
Etiquetas:	Ninguno		
Trabajo restante estimado:	Desconocido		
Tiempo Trabajado:	Desconocido		
Estimación original:	Desconocido		
Entorno:	Windows 11: Google Chrome Version 129.0.6668.90 (Official Build) (64-bit) Resolución 800x600		

Adjuntos:	 Urban - Google Chrome 2024-10-10 20-26-05.mp4
------------------	-----------------------------------------------------------------------------------------------------------------------------------

Descripción

Pasos para replicar error:

1. Ir al banco de pruebas
2. Ingresar "East 2nd Street, 601" en el campo Desde
3. Ingresar "1300 1st St" en el campo Hasta
4. Elegir el modo Personal
5. Elegir Automóvil compartido como el tipo de transporte
6. Hacer clic en el botón Reservar
7. Elegir tarifa "Casual"
8. Pulsar botón "Método de pago"
9. Agregar una tarjeta
10. Hacer clic sobre el campo en la tarjeta agregada.

Resultado esperado: Al hacer clic en la tarjeta agregada aparece una ventana con información de la tarjeta.

Resultado actual: Al presionar el campo de tarjeta agregada no ocurre nada, no se puede visualizar la información de la tarjeta.

[BRUR-40] [Se puede registrar una tarjeta mas de una vez](#) Creada: 11/oct/24 Actualizada: 11/oct/24

Estado:	Tareas por hacer
Proyecto:	Bug Report Urban Routes
Componentes:	Ninguno
Versiones afectadas:	Ninguno
Versiones corregidas:	Ninguno

Tipo:	Error	Prioridad:	Highest
Informador:	Angel Ramses Hernandez Fonseca	Persona asignada:	sin asignar
Resolución:	Sin resolver	Votos:	0
Etiquetas:	Ninguno		
Trabajo restante estimado:	Desconocido		
Tiempo Trabajado:	Desconocido		
Estimación original:	Desconocido		
Entorno:	Windows 11: Google Chrome Version 129.0.6668.90 (Official Build) (64-bit) Resolución 800x600		

Adjuntos:	 Urban - Google Chrome 2024-10-10 20-29-36.mp4
-----------	-----------------------------------------------------------------------------------------------------------------------------------

Descripción

Pasos para replicar error:

1. Ir al banco de pruebas
2. Ingresar "East 2nd Street, 601" en el campo Desde
3. Ingresar "1300 1st St" en el campo Hasta
4. Elegir el modo Personal
5. Elegir Automóvil compartido como el tipo de transporte
6. Hacer clic en el botón Reservar
7. Elegir tarifa "Casual"
8. Pulsar botón "Método de pago"
9. Agregar una tarjeta
10. Rellenar datos "557788993355" en Número de tarjeta y "12" .
11. Agregar tarjeta
12. Hacer clic sobre "Agregar tarjeta"
13. Rellenar los campos con los datos anteriores

14. Agregar tarjeta

Resultado esperado: No se permite agregar datos existentes

Resultado actual: Se permite ingresar datos existentes duplicando la tarjeta,

Generado a las Tue Nov 19 00:06:46 GMT 2024 por Angel Ramses Hernandez Fonseca usando JIRA 1001.0.0-SNAPSHOT#100275-rev:8a369e381f23d4c9f0ba7f791e649248aecee6a7.