


[ULBR-1] <a href="#">El mapa no se puede dimensionar</a> Creada: 05/nov/24 Actualizada: 05/nov/24	
<b>Estado:</b>	Tareas por hacer
<b>Proyecto:</b>	<a href="#">Urban Lunch Bug Report</a>
<b>Componentes:</b>	Ninguno
<b>Versiones afectadas:</b>	Ninguno
<b>Versiones corregidas:</b>	Ninguno

<b>Tipo:</b>	Error	<b>Prioridad:</b>	Medium
<b>Informador:</b>	<a href="#">Angel Ramses Hernandez Fonseca</a>	<b>Persona asignada:</b>	sin asignar
<b>Resolución:</b>	Sin resolver	<b>Votos:</b>	0
<b>Etiquetas:</b>	Ninguno		
<b>Trabajo restante estimado:</b>	Desconocido		
<b>Tiempo Trabajado:</b>	Desconocido		
<b>Estimación original:</b>	Desconocido		
<b>Entorno:</b>	Android Studio Devide Manager Emulando a Galaxy A54 6.5", 1080 x 2340 pixels con Android 10 version API 29		

<b>Adjuntos:</b>	 Android Emulator - A54_tripleTen_A_5554 2024-11-05 16-51-33.mp4
------------------	-----------------------------------------------------------------------------------------------------------------------------------------------------


Descripción
<p>Pasos para replicar el error:</p> <ol style="list-style-type: none"> <li>1. Abrir aplicación Urban Lunch</li> <li>2. Pellizcar o expandir la pantalla con dos dedos para realizar zoom</li> </ol> <p>Resultado esperado:</p> <p>Permite ampliar o reducir el mapa para ver detalles</p> <p>Resultado actual:</p> <p>El mapa no se dimensiona al realizar zoom</p> <p>Nota:</p>

Requisitos no mencionan que tipo y características de mapa usan ya que no se está usando la API de Google.

[ULBR-2] [No se puede desplazar libremente por el mapa](#) Creada: 05/nov/24 Actualizada: 07/nov/24

Estado:	Tareas por hacer
Proyecto:	<a href="#">Urban Lunch Bug Report</a>
Componentes:	Ninguno
Versiones afectadas:	Ninguno
Versiones corregidas:	Ninguno

Tipo:	Error	Prioridad:	High
Informador:	<a href="#">Angel Ramses Hernandez Fonseca</a>	Persona asignada:	sin asignar
Resolución:	Sin resolver	Votos:	0
Etiquetas:	Ninguno		
Trabajo restante estimado:	Desconocido		
Tiempo Trabajado:	Desconocido		
Estimación original:	Desconocido		
Entorno:	Android Studio Devide Manager Emulando a Galaxy A54 6.5", 1080 x 2340 pixels con Android 10 version API 29		

Adjuntos:  Android Emulator - A54\_tripleTen\_A\_5554 2024-11-05 17-15-12.mp4

### Descripción

Precondiciones:

1. Instalar aplicación “Lunch\_esp.apk”
2. Permitir uso de ubicación a la app.

Pasos para replicar el error:

1. Abrir la aplicación de Urban Lunch
2. Deslizar hacia los laterales/arriba y abajo en el mapa.

Resultado esperado:

Se puede desplazar por el mapa lateralmente , así como vertical sin inconvenientes.

Resultado actual:

No es posible desplazarse con total libertad en el mapa.

Descripción:

El movimiento lateral es limitado a una sección del mapa y no existe movimientos verticales. Solo está activa una sección del mapa de la ciudad donde están los restaurantes que participan en la app. Se debería tener acceso a toda la ciudad y poder desplazarse libremente por el mapa.

Severidad:

Error grave

<b>[ULBR-3]</b> <a href="#">App no muestra ubicación del usuario</a> Creada: 06/nov/24 Actualizada: 07/nov/24	
<b>Estado:</b>	Tareas por hacer
<b>Proyecto:</b>	<a href="#">Urban Lunch Bug Report</a>
<b>Componentes:</b>	Ninguno
<b>Versiones afectadas:</b>	Ninguno
<b>Versiones corregidas:</b>	Ninguno

<b>Tipo:</b>	Error	<b>Prioridad:</b>	High
<b>Informador:</b>	<a href="#">Angel Ramses Hernandez Fonseca</a>	<b>Persona asignada:</b>	sin asignar
<b>Resolución:</b>	Sin resolver	<b>Votos:</b>	0
<b>Etiquetas:</b>	Ninguno		
<b>Trabajo restante estimado:</b>	Desconocido		
<b>Tiempo Trabajado:</b>	Desconocido		
<b>Estimación original:</b>	Desconocido		
<b>Entorno:</b>	Android Studio Devide Manager Emulando a Galaxy A54 6.5", 1080 x 2340 pixels con Android 10 version API 29		

### Descripción

Precondiciones:

1. Instalar aplicación "Lunch\_esp.apk"
2. Permitir uso de ubicación a la app

Pasos para replicar el error:

1. Abrir la aplicación de Urban Lunch
2. Deslizar hascia los laterales/arriba y abajo en el mapa para buscar el punto de usuario.

Resultado esperado:

Se puede divisar la posición del usuario via GPS.

Resultado actual:

No se encuentra el marcador de posición de usuario.

**Descripción:**

No permite ver el marcador de posición del usuario si está fuera de límite del mapa.

Si me posiciono dentro del margen visible del mapa no me permite ver el marcador de posición cuando claramente debería.

**Severidad:**

**Error grave**

<b>[ULBR-4] <a href="#">Error al desactivar localización del equipo</a></b> Creada: 06/nov/24 Actualizada: 07/nov/24	
<b>Estado:</b>	Tareas por hacer
<b>Proyecto:</b>	<a href="#">Urban Lunch Bug Report</a>
<b>Componentes:</b>	Ninguno
<b>Versiones afectadas:</b>	Ninguno
<b>Versiones corregidas:</b>	Ninguno

<b>Tipo:</b>	Error	<b>Prioridad:</b>	Highest
<b>Informador:</b>	<a href="#">Angel Ramses Hernandez Fonseca</a>	<b>Persona asignada:</b>	sin asignar
<b>Resolución:</b>	Sin resolver	<b>Votos:</b>	0
<b>Etiquetas:</b>	Ninguno		
<b>Trabajo restante estimado:</b>	Desconocido		
<b>Tiempo Trabajado:</b>	Desconocido		
<b>Estimación original:</b>	Desconocido		
<b>Entorno:</b>	Android Studio Devide Manager Emulando a Galaxy A54 6.5", 1080 x 2340 pixels con Android 10 version API 29		

<b>Adjuntos:</b>	 mapa_ubicacion_no_activa.webm  Captura de pantalla 2024-11-05 180538.png  bugreport.zip
------------------	---------------------------------------------------------------------------------------------------------------------------------------------------------------------------------------------------------------------------------------------------------------------------------------------------------------------------------------------------

Descripción
<p>Precondiciones:</p> <ol style="list-style-type: none"> <li>1. Instalar aplicación “Lunch_esp.apk”</li> <li>2. Permitir uso de ubicación a la app</li> </ol> <p>Pasos para replicar el error:</p> <ol style="list-style-type: none"> <li>1. Abrir la aplicación de Urban Lunch</li> <li>2. Desactivar la localización</li> <li>3. Activar la localización</li> <li>4. Entrar a Urban Lunch</li> <li>5. Desactivar la localización</li> </ol>

Resultado esperado:

Se espera que el sistema arroje un mensaje de advertencia para volver a activar el GPS y poder usar la app.

Resultado actual:

No arroja mensaje de error y la app se cierra.

Descripción del error:

En requisitos no se menciona un mensaje de error debería ya que la app se cierra al quitar localización.

La primera vez que se realiza el proceso de desactivación la APP se para y se cierra inesperadamente sin mostrar mensaje de error. Si se enciende GPS y se realiza el proceso nuevamente se cierra dando un mensaje de error.

**Serveridad:**

Error crítico



**[ULBR-5] [No se presenta mensaje de error en la app al denegar permiso de uso de localización](#)** Creada: 06/nov/24 Actualizada: 07/nov/24

<b>Estado:</b>	Tareas por hacer
<b>Proyecto:</b>	<a href="#">Urban Lunch Bug Report</a>
<b>Componentes:</b>	Ninguno
<b>Versiónes afectadas:</b>	Ninguno
<b>Versiónes corregidas:</b>	Ninguno

<b>Tipo:</b>	Error	<b>Prioridad:</b>	Highest
<b>Informador:</b>	<a href="#">Angel Ramses Hernandez Fonseca</a>	<b>Persona asignada:</b>	sin asignar
<b>Resolución:</b>	Sin resolver	<b>Votos:</b>	0
<b>Etiquetas:</b>	Ninguno		
<b>Trabajo restante estimado:</b>	Desconocido		
<b>Tiempo Trabajado:</b>	Desconocido		
<b>Estimación original:</b>	Desconocido		
<b>Entorno:</b>	Android Studio Devide Manager Emulando a Galaxy A54 6.5", 1080 x 2340 pixels con Android 10 version API 29		

<b>Adjuntos:</b>	 bugreport.zip	 Android Emulator - A54_tripleTen_A_5554 2024-11-05 18-21-18.mp4
------------------	---------------------------------------------------------------------------------------------------	-----------------------------------------------------------------------------------------------------------------------------------------------------

### Descripción

Precondiciones:

1. Instalar aplicación “Lunch\_esp.apk”

Pasos a seguir para replicar error:

1. Asegurarse que urban lunch no tenga permiso de GPS, de ser así quitarselo.
2. Entrar a la app.
3. Negar el permiso para usar localización

Resultado esperado:

Se muestra un mensaje de error en la app

Resultado actual:

La app se cierra sin mostrar ningún mensaje.

Descripción del error:

Al abrir la app y negar permisos de ubicación esta se detiene, se cierra inesperadamente y en consola arroja lo siguiente:

```
2024-11-05 18:24:56.377 12821-14425 Auth com.google.android.gms.persistent E
[GoogleAccountDataServiceImpl] getToken() -> BAD_AUTHENTICATION. Account:
<ELIDED:638356867>, App: com.google.android.gms, Service:
oauth2:https://www.googleapis.com/auth/contextcontroller
rse: Long live credential not available.
at gdf.a(:com.google.android.gms@202414023@20.24.14 (040800-319035315):18)
at gbo.a(:com.google.android.gms@202414023@20.24.14 (040800-319035315):154)
at cre.a(:com.google.android.gms@202414023@20.24.14 (040800-319035315):238)
at cre.a(:com.google.android.gms@202414023@20.24.14 (040800-319035315):111)
at fxy.a(:com.google.android.gms@202414023@20.24.14 (040800-319035315):0)
at fye.a(:com.google.android.gms@202414023@20.24.14 (040800-319035315):8)
at fye.c(:com.google.android.gms@202414023@20.24.14 (040800-319035315):15)
at fye.b(:com.google.android.gms@202414023@20.24.14 (040800-319035315):1)
at fxx.a(:com.google.android.gms@202414023@20.24.14 (040800-319035315):17)
at skk.a(:com.google.android.gms@202414023@20.24.14 (040800-319035315):1)
at sjb.b(:com.google.android.gms@202414023@20.24.14 (040800-319035315):2)
at dmb.a(:com.google.android.gms@202414023@20.24.14 (040800-319035315):35)
at dgw.run(:com.google.android.gms@202414023@20.24.14 (040800-319035315):2)
at dgs.a(:com.google.android.gms@202414023@20.24.14 (040800-319035315):2)
at dgs.handleMessage(:com.google.android.gms@202414023@20.24.14 (040800-
319035315):12)
at son.run(:com.google.android.gms@202414023@20.24.14 (040800-319035315):2)
at soy.b(:com.google.android.gms@202414023@20.24.14 (040800-319035315):12)
at soy.run(:com.google.android.gms@202414023@20.24.14 (040800-319035315):8)
at java.util.concurrent.ThreadPoolExecutor.runWorker(ThreadPoolExecutor.java:1167)
at java.util.concurrent.ThreadPoolExecutor$Worker.run(ThreadPoolExecutor.java:641)
at sux.run(:com.google.android.gms@202414023@20.24.14 (040800-319035315):0)
```

Cuando la app debería de seguir activa pero enviando un mensaje de error hasta que le sean otorgados los permisos.

**Severidad:**


Error crítico



**[ULBR-6] El marcador de ubicación seleccionado no se desenfoca al presionar cualquier parte del mapa** Creada: 06/nov/24 Actualizada: 07/nov/24

<b>Estado:</b>	Tareas por hacer
<b>Proyecto:</b>	<a href="#">Urban Lunch Bug Report</a>
<b>Componentes:</b>	Ninguno
<b>Versiones afectadas:</b>	Ninguno
<b>Versiones corregidas:</b>	Ninguno

<b>Tipo:</b>	Error	<b>Prioridad:</b>	Low
<b>Informador:</b>	<a href="#">Angel Ramses Hernandez Fonseca</a>	<b>Persona asignada:</b>	sin asignar
<b>Resolución:</b>	Sin resolver	<b>Votos:</b>	0
<b>Etiquetas:</b>	Ninguno		
<b>Trabajo restante estimado:</b>	Desconocido		
<b>Tiempo Trabajado:</b>	Desconocido		
<b>Estimación original:</b>	Desconocido		
<b>Entorno:</b>	Android Studio Devide Manager Emulando a Galaxy A54 6.5", 1080 x 2340 pixels con Android 10 version API 29		

<b>Adjuntos:</b>	 Android Emulator - A54_tripleTen_A_5554 2024-11-05 19-30-38.mp4
------------------	-----------------------------------------------------------------------------------------------------------------------------------------------------

### Descripción

Precondiciones:

1. Instalar aplicación “Lunch\_esp.apk”
2. Permitir uso de ubicación a la app

Pasos para replicar el error:

1. Abrir la aplicación de Urban Lunch
2. Hacer clic sobre marcador de ubicación de algún restaurante.
3. Hacer clic en cualquier parte del mapa excepto otro marcador de posición

Resultado esperado:

El marcador de ubicación seleccionado se desenfoca quedando como los demás.

Resultado actual:

El marcado no cambia de status al hacer clic en el mapa.

Descripción del error:

Zona gris donde no hay mas información en requisitos y se debe de aclarar la acción de la app. Ya que por lógica si yo hago clic en un punto del mapa que no sea un marcador de posición me podría permitir deseleccionar el marcador.


**Severidad:**

Error Trivial

[ULBR-7] [El contador presenta números negativos](#) Creada: 06/nov/24 Actualizada: 07/nov/24

Estado:	Tareas por hacer
Proyecto:	<a href="#">Urban Lunch Bug Report</a>
Componentes:	Ninguno
Versiones afectadas:	Ninguno
Versiones corregidas:	Ninguno

Tipo:	Error	Prioridad:	Medium
Informador:	<a href="#">Angel Ramses Hernandez Fonseca</a>	Persona asignada:	sin asignar
Resolución:	Sin resolver	Votos:	0
Etiquetas:	Ninguno		
Trabajo restante estimado:	Desconocido		
Tiempo Trabajado:	Desconocido		
Estimación original:	Desconocido		
Entorno:	Android Studio Devide Manager Emulando a Galaxy A54 6.5", 1080 x 2340 pixels con Android 10 version API 29		

Adjuntos:	 Captura de pantalla 2024-11-02 124103.png
-----------	-------------------------------------------------------------------------------------------------------------------------------

Descripción
<p>Precondiciones:</p> <ol style="list-style-type: none"><li>1. Instalar aplicación “Lunch_esp.apk”</li><li>2. Permitir uso de ubicación a la app</li></ol> <p>Pasos para replicar error:</p> <ol style="list-style-type: none"><li>1.- Abrir aplicación de Urbn Lunch.</li><li>2.- Seleccionar restaurante de recogida.</li><li>3.- Agregar y quitar multiples productos multiples veces.</li><li>4.- Ir a confirmación de pedido.</li></ol>

## 5.- Regresar a pestaña “Elección de platillo”

Resultado esperado:

No hay números negativos en el contador.

Resultado actual:

Se presentan números negativos en el contador.

Descripción del error: Al seleccionar dos o mas platillos con varias unidades de estos, eliminarlos hasta quedar en cero excepto un platillo, luego ir a confirmación de pedido para luego regresar hay presencia de números negativos en los platillos seleccionados y que se dejaron en cero. Se aclara que este error solo se ha presentado dos veces y no de la misma manera. No es un error que pueda ser replicado de forma repetitiva. Mas bién aleatorio, ya que se deja ver al agregar y quitar productos. No afecta la elección de platillos ya que no se marcan en la confirmación del pedido.


Severidad

Error grave

**[ULBR-8] No hay un límite definido en requisitos para el número máximo de contador** Creada: 06/nov/24 Actualizada: 07/nov/24

<b>Estado:</b>	Tareas por hacer
<b>Proyecto:</b>	<a href="#">Urban Lunch Bug Report</a>
<b>Componentes:</b>	Ninguno
<b>Versiones afectadas:</b>	Ninguno
<b>Versiones corregidas:</b>	Ninguno

<b>Tipo:</b>	Error	<b>Prioridad:</b>	High
<b>Informador:</b>	<a href="#">Angel Ramses Hernandez Fonseca</a>	<b>Persona asignada:</b>	sin asignar
<b>Resolución:</b>	Sin resolver	<b>Votos:</b>	0
<b>Etiquetas:</b>	Ninguno		
<b>Trabajo restante estimado:</b>	Desconocido		
<b>Tiempo Trabajado:</b>	Desconocido		
<b>Estimación original:</b>	Desconocido		
<b>Entorno:</b>	Android Studio Devide Manager Emulando a Galaxy A54 6.5", 1080 x 2340 pixels con Android 10 version API 29		

<b>Adjuntos:</b>	 Captura de pantalla 2024-11-05 200653.png
------------------	-------------------------------------------------------------------------------------------------------------------------------

### Descripción

Precondiciones:

1. Instalar aplicación “Lunch\_esp.apk”
2. Permitir uso de ubicación a la app

Pasos para replicar el error:

1. Abrir la aplicación de Urban Lunch
2. Seleccionar restaurante de recogida.
3. Pasar a la pestaña de “Elección de platillo”
4. Dar clic en “+” para agregar producto

Resultado esperado:



El contador tiene un límite racional para ordenar.

Resultado actual:

El contador de cada platillo no tiene límite.

Descripción del error:

En requisitos no se define un límite de cuanto platillos ordenar. Se esperaría un máximo de dos dígitos con valores razonables de 10/20 unidades pero sobrepasa las 1000 unidades.


**Severidad:**

Error grave

**[ULBR-9]** [No existe precio de producto en la lista de "Elección de pedido"](#) Creada: 06/nov/24 Actualizada: 07/nov/24

<b>Estado:</b>	Tareas por hacer
<b>Proyecto:</b>	<a href="#"><u>Urban Lunch Bug Report</u></a>
<b>Componentes:</b>	Ninguno
<b>Versiones afectadas:</b>	Ninguno
<b>Versiones corregidas:</b>	Ninguno

<b>Tipo:</b>	Error	<b>Prioridad:</b>	High
<b>Informador:</b>	<a href="#"><u>Angel Ramses Hernandez Fonseca</u></a>	<b>Persona asignada:</b>	sin asignar
<b>Resolución:</b>	Sin resolver	<b>Votos:</b>	0
<b>Etiquetas:</b>	Ninguno		
<b>Trabajo restante estimado:</b>	Desconocido		
<b>Tiempo Trabajado:</b>	Desconocido		
<b>Estimación original:</b>	Desconocido		
<b>Entorno:</b>	Android Studio Devide Manager Emulando a Galaxy A54 6.5", 1080 x 2340 pixels con Android 10 version API 29		

<b>Adjuntos:</b>	 Captura de pantalla 2024-11-05 200938.png
------------------	-------------------------------------------------------------------------------------------------------------------------------

### Descripción

Precondiciones:

1. Instalar aplicación “Lunch\_esp.apk”
2. Permitir uso de ubicación a la app

Pasos para replicar el error:

1. Abrir la aplicación de Urban Lunch
2. Seleccionar restaurante de recogida.
3. Pasar a la pestaña de “Elección de platillo”

Resultado esperado:

Ver en la lista de “Elección de platillo” el precio unitario de cada uno.

Resultado actual:

No hay precio unitario de producto en la lista.

Descripción del error:

No se divisa ningún precio de producto, En requisitos tampoco hay una sección que mencione la falta o presencia de esto. Sin embargo, para el consumidor es importante divisar que es lo que va a comprar y cuanto va a pagar.


**Severidad:**

Error trivial

**[ULBR-10] [La cantidad de platillos seleccionados se modifica al desplazarse por la lista](#)** Creada: 06/nov/24 Actualizada: 07/nov/24

<b>Estado:</b>	Tareas por hacer
<b>Proyecto:</b>	<a href="#">Urban Lunch Bug Report</a>
<b>Componentes:</b>	Ninguno
<b>Versiones afectadas:</b>	Ninguno
<b>Versiones corregidas:</b>	Ninguno

<b>Tipo:</b>	Error	<b>Prioridad:</b>	High
<b>Informador:</b>	<a href="#">Angel Ramses Hernandez Fonseca</a>	<b>Persona asignada:</b>	sin asignar
<b>Resolución:</b>	Sin resolver	<b>Votos:</b>	0
<b>Etiquetas:</b>	Ninguno		
<b>Trabajo restante estimado:</b>	Desconocido		
<b>Tiempo Trabajado:</b>	Desconocido		
<b>Estimación original:</b>	Desconocido		
<b>Entorno:</b>	Android Studio Devide Manager Emulando a Galaxy A54 6.5", 1080 x 2340 pixels con Android 10 version API 29		

<b>Adjuntos:</b>	 Android Emulator - A54_tripleTen_A_5554 2024-11-05 20-25-55.mp4
------------------	-----------------------------------------------------------------------------------------------------------------------------------------------------

### Descripción

Precondiciones:

1. Instalar aplicación “Lunch\_esp.apk”
2. Permitir uso de ubicación a la app

Pasos para replicar el error:

1. Abrir la aplicación de Urban Lunch
2. Seleccionar restaurante de recogida.
3. Pasar a la pestaña de “Elección de platillo”
4. Elegir dos platillos del primero, tres platillos del segundo, cuatro platillos del tercer elemento de la lista.
5. Desplazarse hacia abajo de la lista con velocidad.

6. Desplazarse hacia arriba de la lista con velocidad.

Resultado esperado:

La cantidad de platillos que se está ordenando permanece intacta.

Resultado actual:

En algunos casos luego de desplazarse por la lista los contadores modiifican la cantidad de platillos.

Descripción del error:

Si ya hay varios platillos seleccionados. Al realizar los movimientos para subir o bajar en la lista el número de platillos en los contadores cambia a 0 o a un estado previo. No es siempre pero si se puede replicar con facilidad. Si se pasa a la pestaña de confirmación de pedido si aparecen los platillos y cantides seleccionados.


**Severidad:**

Error grave

**[ULBR-11] [No se exhiben costos unitarios de los platillos en "Confirmación de pedido"](#)** Creada: 06/nov/24 Actualizada: 07/nov/24

<b>Estado:</b>	Tareas por hacer
<b>Proyecto:</b>	<a href="#">Urban Lunch Bug Report</a>
<b>Componentes:</b>	Ninguno
<b>Versiones afectadas:</b>	Ninguno
<b>Versiones corregidas:</b>	Ninguno

<b>Tipo:</b>	Error	<b>Prioridad:</b>	Medium
<b>Informador:</b>	<a href="#">Angel Ramses Hernandez Fonseca</a>	<b>Persona asignada:</b>	sin asignar
<b>Resolución:</b>	Sin resolver	<b>Votos:</b>	0
<b>Etiquetas:</b>	Ninguno		
<b>Trabajo restante estimado:</b>	Desconocido		
<b>Tiempo Trabajado:</b>	Desconocido		
<b>Estimación original:</b>	Desconocido		
<b>Entorno:</b>	Android Studio Devide Manager Emulando a Galaxy A54 6.5", 1080 x 2340 pixels con Android 10 version API 29		

<b>Adjuntos:</b>	 Captura de pantalla 2024-11-05 224320.png
------------------	-------------------------------------------------------------------------------------------------------------------------------

### Descripción

Precondiciones:

1. Instalar aplicación “Lunch\_esp.apk”
2. Permitir uso de ubicación a la app

Pasos para replicar el error:

1. Abrir la aplicación de Urban Lunch
2. Seleccionar restaurante de recogida.
3. Pasar a la pestaña de “Elección de platillo”
4. Elegir dos platillos del primero, tres platillos del segundo, cuatro platillos del tercer elemento de la lista.
5. Pulsar el botón de flecha ara continuar

Resultado esperado:

En la lista se incluyen costos individuales por platillo

Resultado actual:

En la lista no se incluyen costos individuales por platillo

Descripción del error:

La lista incluye cantidad de unidades de platillo a pedir en la parte inferior el costo general total. Sin embargo, hay una zona gris ya que en requerimientos no mencionan nada sobre el precio individual de productos. Esto puede resultar en cuanto a falta de amabilidad en la aplicación.


**Severidad:**

Error trivial

**[ULBR-12] No se despliega el tiempo restante de preparación de pedido en pestaña "Seguimiento de pedido"** Creada: 06/nov/24 Actualizada: 07/nov/24

<b>Estado:</b>	Tareas por hacer
<b>Proyecto:</b>	<a href="#">Urban Lunch Bug Report</a>
<b>Componentes:</b>	Ninguno
<b>Versiónes afectadas:</b>	Ninguno
<b>Versiónes corregidas:</b>	Ninguno

<b>Tipo:</b>	Error	<b>Prioridad:</b>	Medium
<b>Informador:</b>	<a href="#">Angel Ramses Hernandez Fonseca</a>	<b>Persona asignada:</b>	sin asignar
<b>Resolución:</b>	Sin resolver	<b>Votos:</b>	0
<b>Etiquetas:</b>	Ninguno		
<b>Trabajo restante estimado:</b>	Desconocido		
<b>Tiempo Trabajado:</b>	Desconocido		
<b>Estimación original:</b>	Desconocido		
<b>Entorno:</b>	Android Studio Devide Manager Emulando a Galaxy A54 6.5", 1080 x 2340 pixels con Android 10 version API 29		

<b>Adjuntos:</b>	 Captura de pantalla 2024-11-05 225506.png
------------------	-------------------------------------------------------------------------------------------------------------------------------

### Descripción

Precondiciones:

1. Instalar aplicación “Lunch\_esp.apk”
2. Permitir uso de ubicación a la app

Pasos para replicar el error:

1. Abrir la aplicación de Urban Lunch
2. Seleccionar restaurante de recogida.
3. Pasar a la pestaña de “Elección de platillo”
4. Elegir dos platillos del primero, tres platillos del segundo, cuatro platillos del tercer elemento de la lista.
5. Pulsar el botón de flecha para continuar



## 6. Confirmar el pedido

### Resultado esperado:

Se envía a la pestaña de “Seguimiento de pedidos” donde el container de abajo muestra en una de sus secciones el tiempo de preparación del pedido.

### Resultado actual:

En la pestaña de “Seguimiento de pedidos” en el container inferior no se muestra el tiempo de preparación de pedido, solo tiempo de entrega.

### Descripción del error:

En requisitos se menciona que al confirmar el pedido se pasa a la pestaña de seguimiento donde en el container inferior se ve el tiempo de preparación del pedido y el tiempo de entrega (timers que no se mencionan si son subsecuentes o están por separado). Aún así no divisa cuánto tiempo se van a tardar en preparar los platillos y sería bueno tiempos por individual. En la app se describe el tiempo general como si todos los platillos fuesen a prepararse al mismo tiempo. En realidad debería haber tiempos de preparación y entrega individuales.


### Severidad

Error grave

**[ULBR-13] No se muestra el tiempo estimado de entrega al punto en ventana "Confirmación de pedido"** Creada: 07/nov/24 Actualizada: 07/nov/24

<b>Estado:</b>	Tareas por hacer
<b>Proyecto:</b>	<a href="#">Urban Lunch Bug Report</a>
<b>Componentes:</b>	Ninguno
<b>Versiones afectadas:</b>	Ninguno
<b>Versiones corregidas:</b>	Ninguno

<b>Tipo:</b>	Error	<b>Prioridad:</b>	Low
<b>Informador:</b>	<a href="#">Angel Ramses Hernandez Fonseca</a>	<b>Persona asignada:</b>	sin asignar
<b>Resolución:</b>	Sin resolver	<b>Votos:</b>	0
<b>Etiquetas:</b>	Ninguno		
<b>Trabajo restante estimado:</b>	Desconocido		
<b>Tiempo Trabajado:</b>	Desconocido		
<b>Estimación original:</b>	Desconocido		
<b>Entorno:</b>	Android Studio Devide Manager Emulando a Galaxy A54 6.5", 1080 x 2340 pixels con Android 10 version API 29		

<b>Adjuntos:</b>	 Captura de pantalla 2024-11-07 120308.png
------------------	-------------------------------------------------------------------------------------------------------------------------------

### Descripción

Precondiciones:

1. Instalar aplicación "Lunch\_esp.apk"
2. Permitir uso de ubicación a la app.

Pasos para replicar el error:

1. Abrir la aplicación de Urban Lunch
2. Seleccionar restaurante de recogida.
3. Pasar a la pestaña de "Elección de platillo"
4. Elegir dos platillos del primero, tres platillos del segundo, cuatro platillos del tercer elemento de la lista.
5. Pulsar el botón de flecha para continuar

Resultado esperado:

En la pantalla se despliega el tiempo estimado de entrega al punto de recogida.

Resultado actual:

No hay ningun timer donde muestre el tiempo en esta pestaña.

Descripción:

Si bien en la documentación no menciona que en esta pestaña esté timer puede ser bastante intuitivo para el usuario tenerlo. Preferentemente en el pie de página.


**Severidad:**

Error menor

**[ULBR-14] No se presenta mensaje de error al presionar boton "Pedir" sin agregar platillos a la orden** Creada: 07/nov/24 Actualizada: 07/nov/24

<b>Estado:</b>	Tareas por hacer
<b>Proyecto:</b>	<a href="#">Urban Lunch Bug Report</a>
<b>Componentes:</b>	Ninguno
<b>Versiones afectadas:</b>	Ninguno
<b>Versiones corregidas:</b>	Ninguno

<b>Tipo:</b>	Error	<b>Prioridad:</b>	Medium
<b>Informador:</b>	<a href="#">Angel Ramses Hernandez Fonseca</a>	<b>Persona asignada:</b>	sin asignar
<b>Resolución:</b>	Sin resolver	<b>Votos:</b>	0
<b>Etiquetas:</b>	Ninguno		
<b>Trabajo restante estimado:</b>	Desconocido		
<b>Tiempo Trabajado:</b>	Desconocido		
<b>Estimación original:</b>	Desconocido		
<b>Entorno:</b>	Android Studio Devide Manager Emulando a Galaxy A54 6.5", 1080 x 2340 pixels con Android 10 version API 29		

<b>Adjuntos:</b>	 Captura de pantalla 2024-11-07 122024.png
------------------	-------------------------------------------------------------------------------------------------------------------------------

### Descripción

Precondiciones:

1. Instalar aplicación “Lunch\_esp.apk”
2. Permitir uso de ubicación a la app.

Pasos para replicar el error:

1. Abrir la aplicación de Urban Lunch
2. Seleccionar restaurante de recogida.
3. Pasar a la pestaña de “Elección de platillo”
4. Presionar botón “Pedir” que tiene flecha

Resultado esperado:

Se presenta un mensaje de error.

Resultado actual:

Se presenta una notificación “Elegir cualquier alimento

Descripción:

Existe una zona gris ya que no se especifica que tipo de ventana/mensaje/notificación emergente ni el texto de esta debe salir en los requerimientos del sistema.

**Serveridad:**

Error Trivial

Generado a las Tue Nov 19 00:25:38 GMT 2024 por Angel Ramses Hernandez Fonseca usando JIRA 1001.0.0-SNAPSHOT#100275-rev:8a369e381f23d4c9f0ba7f791e649248aecee6a7.