

Universidad de San Carlos de Guatemala
Facultad de Ingeniería
Aplicación de refugio de mascotas

Manual técnico v 1.0

Contenido

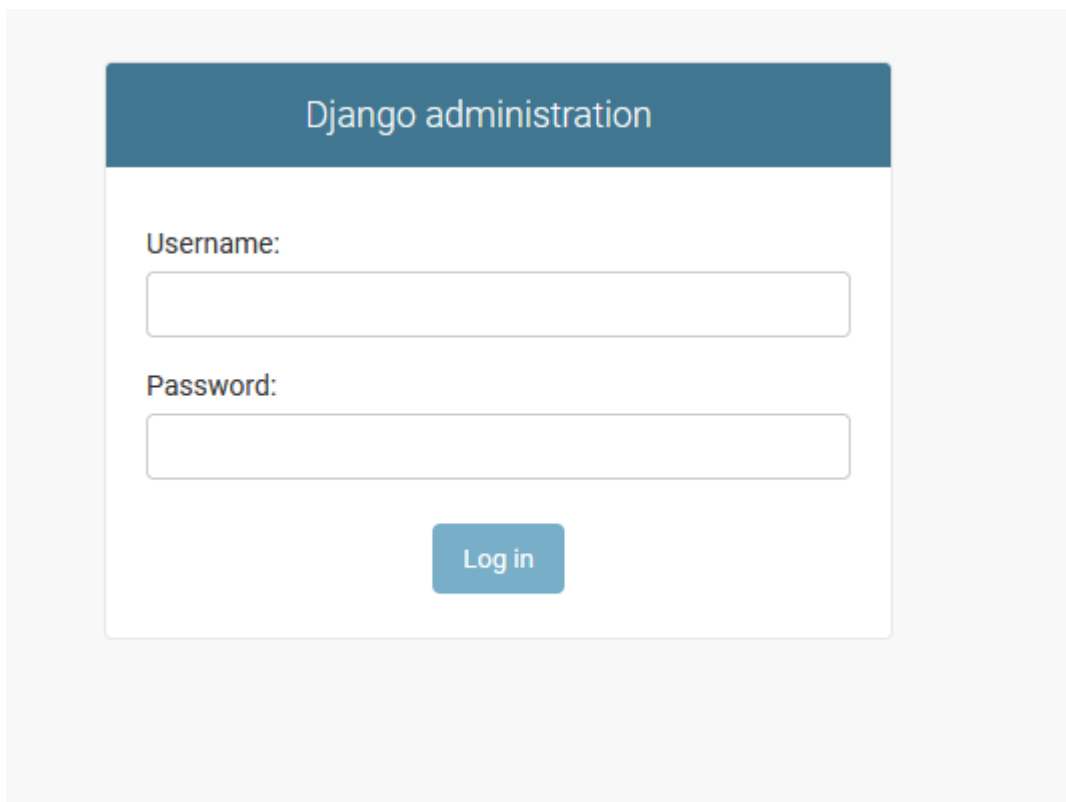
Cambio de contraseña	3
Administración de usuarios.....	4
Modificar información.....	5

El manual técnico tiene el objetivo de poder proveer los conocimientos técnicos a una persona con conocimientos tecnológicos para la utilización y administración de los permisos y la manipulación de la base de datos a través de un portal de administración manejado desde una aplicación insertada en un servicio web.

Ingreso al portal:

Acceder a un navegador web e ingresar a la página <http://54.87.14.197:8000/admin/>

Paso seguido colocar el usuario y contraseña brindado por el coordinador y administrador de la aplicación web.



The image shows a screenshot of the Django administration login interface. It features a dark blue header bar with the text "Django administration" in white. Below the header, there is a white form area. The form contains two labels: "Username:" and "Password:", each followed by a text input field. At the bottom of the form, there is a blue button with the text "Log in" in white.

Cambio de contraseña

El panel de administración de Django proporciona una ventana por cada aplicación o servicio levantado.

Al ingresar al portal deberá cambiar la contraseña dirigiéndose a la esquina superior derecha en la opción **“CHANGE PASSWORD”**.

Django administration

WELCOME, ADMIN / VIEW SITE / CHANGE PASSWORD / LOG OUT

Site administration

AUTHENTICATION AND AUTHORIZATION

Groups

+ Add

Change

Users

+ Add

Change

MASCOTAS3

Mascota2s

+ Add

Change

Usuario_solicituds

+ Add

Change

Vacunass

+ Add

Change

MASCOTAS4

Mascotas

+ Add

Change

Usuario_solicituds

+ Add

Change

Vacunass

+ Add

Change

Recent actions

My actions

+ parvovirus

Vacunas

+ Mascota object (1)

Mascota

+ rabia

Vacunas

Coloque la contraseña anterior y luego coloque la contraseña deseada cumpliendo los requerimientos de la misma.

WELCOME, ADMIN. CHANGE PASSWORD / LOG OUT

Password change

Please enter your old password, for security's sake, and then enter your new password twice so we can verify you typed it in correctly.

Old password:

New password:

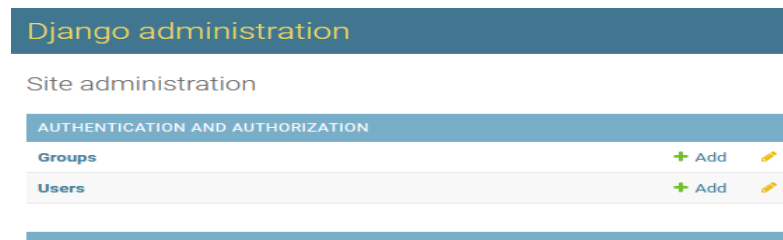
Your password can't be too similar to your other personal information.
Your password must contain at least 8 characters.
Your password can't be a commonly used password.
Your password can't be entirely numeric.

New password confirmation:

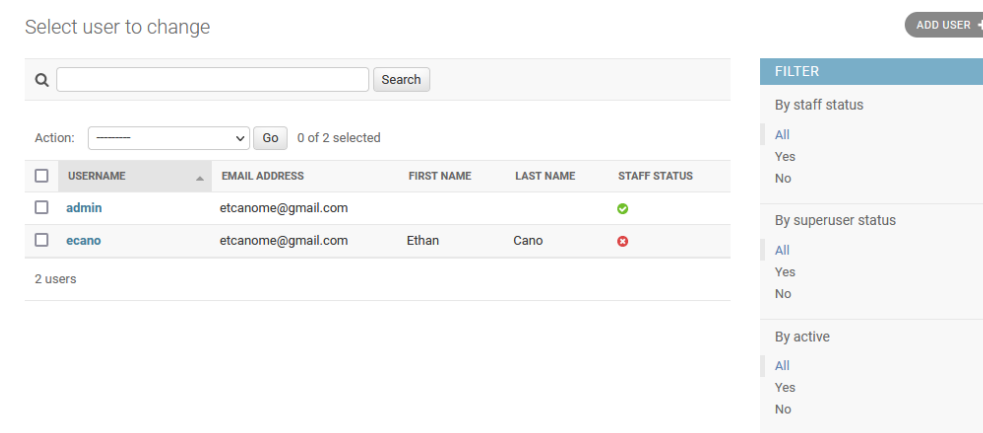
CHANGE MY PASSWORD

Administración de usuarios

Ingresa a la opción **Users**

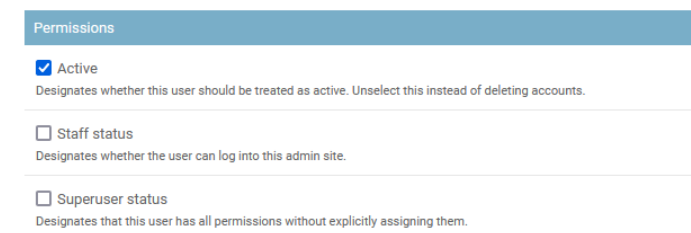


El portal le permite realizar administrar los usuarios creados en su aplicación.



Usted puede:

1. Agregar usuarios
2. Eliminar usuarios
3. Activar o inactivar
4. Cambiar los permisos
5. Modificar datos personales



Modificar información

Podremos gestionar la información, y realizar cambios para cada uno de los elementos que componen la base de datos de la aplicación desde la interfaz web

MASCOTAS4		
Mascotas	+ Add	✎ Change
Usuario_solicituds	+ Add	✎ Change
Vacunass	+ Add	✎ Change

Select mascota to change

ADD MASCOTA +

Action: Go 0 of 4 selected

- ☐ MASCOTA
- ☐ Mascota object (4)
- ☐ Mascota object (3)
- ☐ Mascota object (2)
- ☐ Mascota object (1)

4 mascotas

Select vacunas to change

ADD VACUNAS +

Action: Go 0 of 2 selected

- ☐ VACUNAS
- ☐ parvovirus
- ☐ rabia

2 vacunass