



MANUAL PARA EL CLIENTE


CECYDULCE



Índice


Introducción

- 01** Presentación
- 02** Logotipo
- 03** Colores
- 04** Modo de ingreso
- 05** Fotografías
- 06** Ilustraciones
- 07** Aplicaciones



01 OBJETIVOS

CECYDULCE



1-Se cuenta como primer objetivo que esté manual sea de gran utilidad para aquellos usuarios que se les llegó a complicar poder acceder o hacer movimientos en el sitio web de la dulceria

2-Que sea claro y consizo, que no generé más dudas a los usuarios

3-Que el apoyo visual sea de gran utilidad y de mejor apoyo para comprender de mejor manera el sitio



02

Logotipo

Logotipo

se presenta el logotipo universal de la empresa, este es un diseño sencillo y versátil, es fácil de identificar a simple vista.

La forma de el logotipo es un modelo que muestra y representa que somos una compañía confiable y segura en la cual puedes confiar que toda información o dato que nos proporcione el usuario será estrictamente confidencial

Aquí mostramos el logotipo que representa a la dulcería que lleva por nombre CECYDULCE, este es un logotipo personalizado basado en un caramelo representado lo que ofrece la dulcería

Es un logotipo que es llamativo para el cliente y logré sentir esa necesidad de acceder a el sitio web ya sea para adquirir productos, cotizar precios o simplemente visualizar el sitio





03

COLORES



Colores principales

Los colores principalmente utilizados en el diseño de los logotipos son el color rojo y azul, está debido a que son colores que suelen ser llamativos a la vista de los usuarios.

El propósito principal es que los usuarios sientan atracción al observar los logos con los colores ya mencionados y sientan esa necesidad de querer averiguar más de la empresa

Principal 1

#FF5757
RGB
CMYK

Principal 2

#222525
RGB
CMYK

Colores secundarios

Se cuanta con los colores secundarios los cuales son blanco, amarillo, negro y naranja

Estos nos sirven de apoyo para los colores primarios que ayudando a resaltar la figura de los logotipos



#FFFFFF
RGB
CMYK



#FF5757
RGB
CMYK




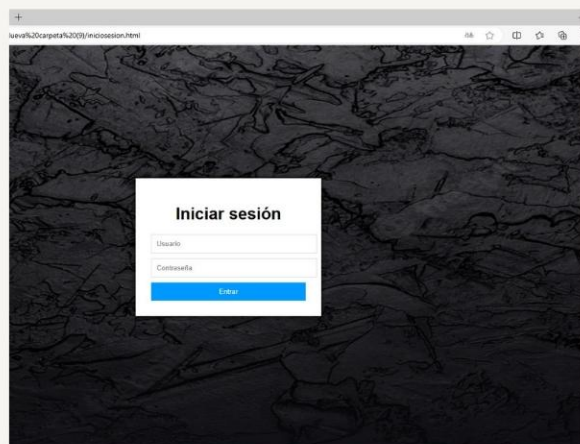
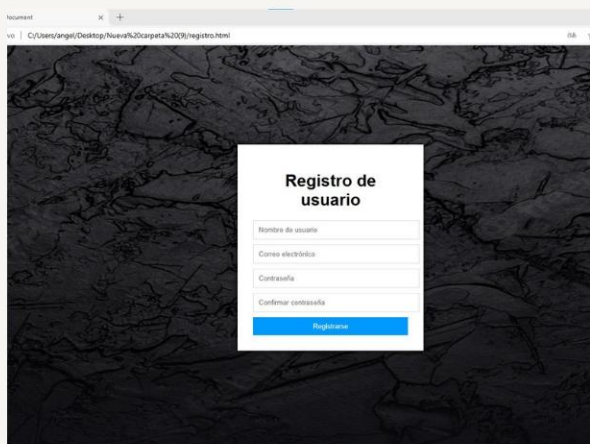
#FF5757
RGB
CMYK



#FF5757
RGB
CMYK

MODO DE INGRESO

El modo de ingreso es muy sencillo solo se requiere colocar en el navegador CECYDULCE y este te deje arrojar inmediatamente al el enlace de el sitio web, para poder visualizar los productos no es necesario tener que hacer ningún inicio de sesión o registro más sin embargo cuando el usuario quiere hacer la adquisición de algún producto si se requiere que tenga su sesión ya que con esto será más fácil poder estar en contacto con el usuario y se podrá resolver cualquier duda que tenga el usuario respecto a los productos, métodos de pago y entrega de la mercancía.



Imágenes

En la primera imagen se muestra el primer menú se presenta todo lo que conlleva gomitas y algún tipo de chocolate convidado con su respeto caramelo/dulce

En la segunda ventana de el menú se muestra una gran variedad de chocolate desde Bocadin hasta Carlos V y otra gran variedad de producto

En la tercera ventana presenta todo lo relacionado con frituras (papas) en el cuál también se logra mostrar una gran variedad de producto

Al final de cada sección se muestra un botón que indica "mostrar más" el cual el usuario puede dar click y la página moztrata más productos

