

## Description

### ⚙ What is "Set TabColor"

- Aras Innovatorのティアオフウィンドウ（アイテム詳細画面）のリレーションタブの配色を変更する機能を提供します。
  - ・タブリレーションの配色設定
  - ・タブリレーションの文字色の設定

### ⚙ Currently supported browsers and Aras Innovator Version are?

ArasInnovator Ver	Ver11 SP5	Ver11 SP6
	<input type="radio"/>	<input type="radio"/>

Browser Ver			
	Internet Explorer11	Firefox 38 ESR	Chrome 48

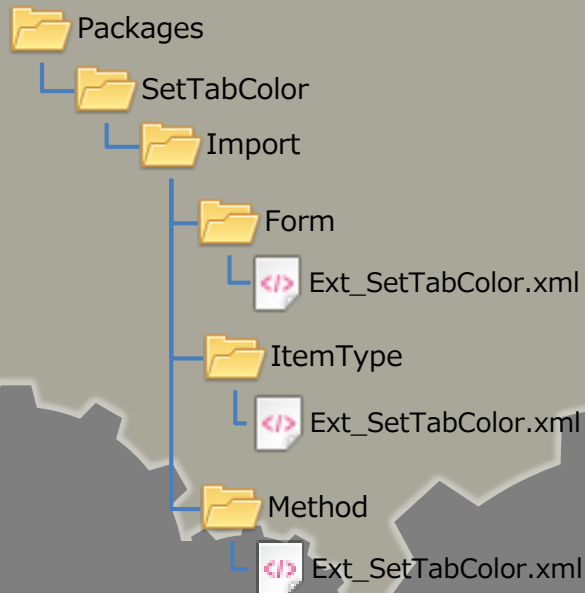
# Set TabColor

Aras Innovator Community Projects

## Deploy documentation

- ⚙️ (1) Packages フォルダ以下の パッケージを Aras Innovatorにインポートします。  
インポートは、Aras Innovatorのユーティリティツールを使用してください
- ⚙️ (2) LanguagePackManagementUtilityを利用し、日本語対応を行います。

## Package layout



# Set TabColor

Aras Innovator Community Projects

## Screen image

### ✳ アイテムタイプ×リレーションシップタイプのタブ & フォント配色設定画面

・アドミニストレータ->コンフィギュレーション->タブカラー設定 から設定画面を起動

The screenshot shows the Aras Innovator web application interface. The left sidebar contains a 'Configuration' section with a 'Tab Color Setting' (タブカラー設定) option. A pink arrow points to this option. The main window displays the 'Tab Color Setting' dialog, which includes fields for 'Object Item Type' (対象アイテムタイプ), 'Object Relationship Name' (対象リレーションシップ名称), 'Object Color' (対象配色), and 'Object Text Color' (対象文字配色). The status bar at the bottom indicates 'Ready', 'Innovator Admin', 'localhost', and 'InnovatorSolutions11SP6\_CS'.

タブごとに配色を設定することが可能です。  
 ※全てのタブに色を付けたい場合は、その分レコードを用意して頂く必要があります。

# Set TabColor

Aras Innovator Community Projects

## Screen image

### 対象フォームのイベント設定

- ・ アドミニストレータ->フォーム より対象のアイテムタイプのフォームにイベントを追加します。

http://localhost - フォーム - Part - Mozilla Firefox

ファイル 編集 ビュー 検索 アクション レポート ツール ヘルプ

アクション ▼ Pick Related [Icons] 検索条件を隠す [Icons]

名称 ▲	メソッドタイプ	パ...	実行許可 [...]	コメント	イベント	ソート順
Ext_SetTabColor	JavaScript	1	World		onLoad	896
Fill Form Fields	JavaScript	1	World		onFormPopulated	128
PE_ShowCreateNewRevButton	JavaScript	1	World		onFormPopulated	768
Show Class-Specific Fields	JavaScript	1	World		onFormPopulated	512
Show Goal Basis	JavaScript	1	World		onFormPopulated	256

未使用のプロパティ ▼ スナップグリッド: ▼

パーツ

作成者:  
作成日:  
更新者:  
更新日:  
利用中:  
リビジョン:  
リリース日:  
有効日:  
世代:  
ステート:

パーツ番号 リビジ+ ステート

名前

タイプ 単位 内装/関連 コスト

説明

設計責任者 (CMII: Assigned Creator)

利用者代表 (CMII: Designated User)

有効日

イメージの選択...

アイテム'Part'の保存に成功しました。

Ready 5 の 1-5 アイテム。1 の 1 ページ。 Aras Innovator

「Ext\_SetTabColor」メソッドを  
「onLoad」イベントで設定してください。

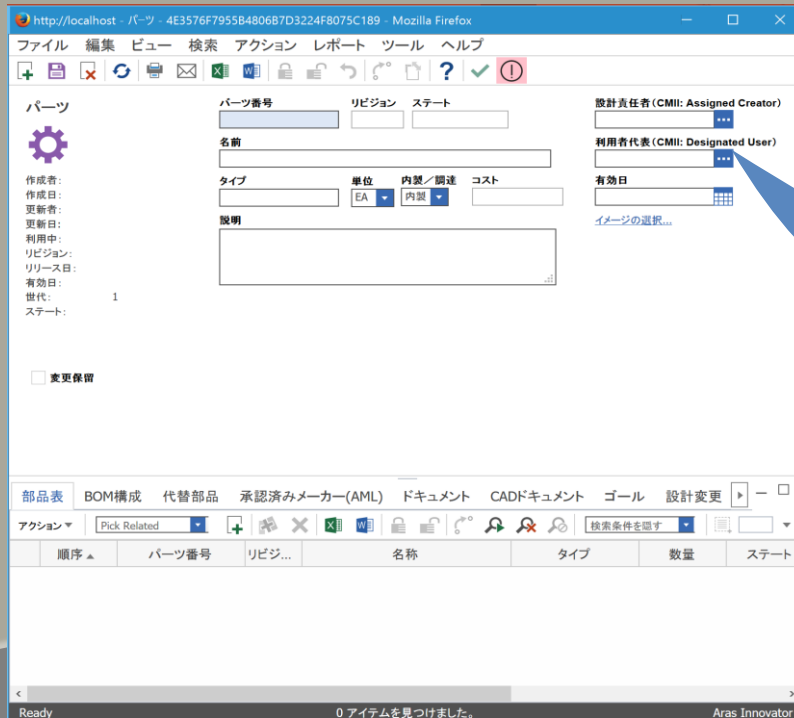
# Set TabColor

Aras Innovator Community Projects

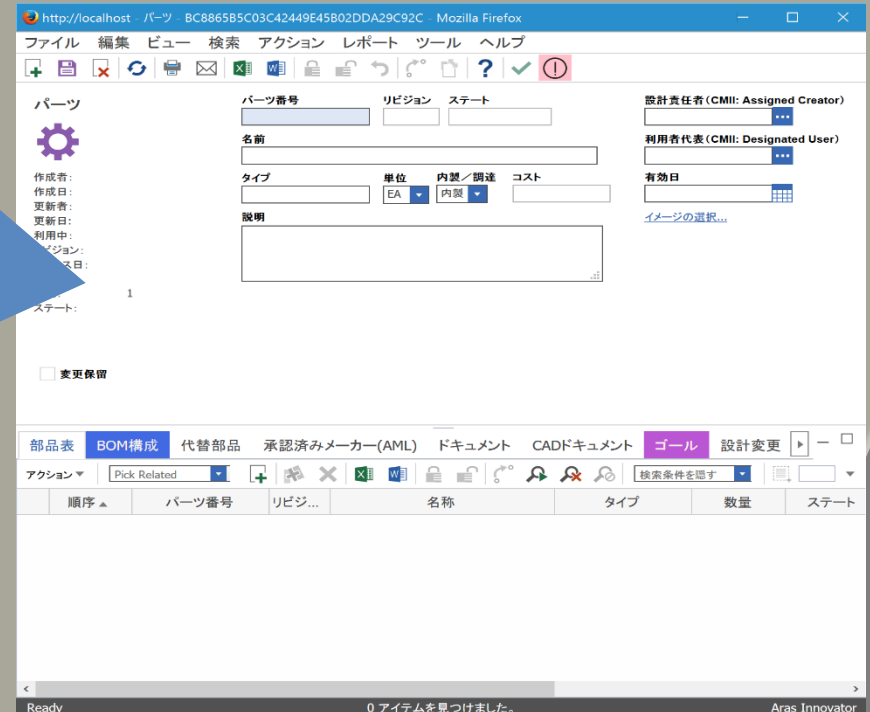
## Screen image

### 🔧 リレーションタブの配色の確認

下記の例は、「パーツ」アイテムタイプの配色設定を行った例



設定を行う前の画面  
リレーションタブは全て白色で表示



「BOM構成」、「ゴール」リレーションタブに個別  
に配色を設定した例。

## Future

- ⚙ Release Version
  - 1.00 New (Aug 04, 2016)
- ⚙ Additional Future functions
  - フォームイベントの設定の簡略化
  - アクティブタブの配色設定

## Contact Us

- ⚙ NEOSYSTEM Co.,Ltd
- ⚙ <http://www.neosystem.co.jp>