



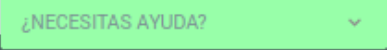






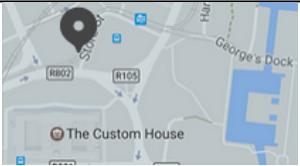




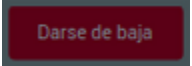

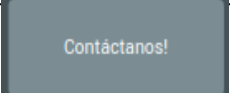

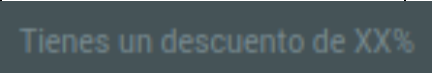


Label	Scope Note	Icon	
Inicio	Permite volver al menú inicial		
Barra de búsqueda	Permite realizar búsquedas de hostelería, eventos, lugares u hospedaje		
Perfil de usuario	Dirige hacia el perfil de usuario		
Redes sociales	Icono de la red social, nos dirigirá a la página de usuario de la misma organización.		
Ayuda en directo	Mostrará una ayuda en línea		
Sitio Concreto	Mostrará una imagen del sitio, nombre y ubicación aproximada, al clickar nos llevará a la página de información sobre el lugar.		
Compartir	Dará opción para compartir el "lugar" por ciertas redes sociales whatsapp, facebook...		
Valoración de sitio	Las estrellas mostrarán el grado de satisfacción del 1 al 5 con el evento, lugar, hotel, restaurante... También se podrá poner un comentario con la opinión.		
Elección de fecha para reserva	Se mostrará un calendario para seleccionar la fecha deseada.		
Galería de imágenes	Habrán un repertorio de imágenes entre las que se podrá navegar con las flechas de la izquierda y la derecha mostradas en los lados de la imagen.		
Enlace a Maps	Al hacer click en la ubicación con este icono nos redirigirá a la ubicación en Google Maps.		
Ubicación exacta	Mostrará la ubicación exacta en un mapa del lugar en concreto.		
Imagen de usuario	Mostrará la foto de perfil añadida por el usuario.		

Galeria de usuario	Galería de imágenes que ha subido el usuario.		
Añadir contenido al perfil de usuario	Botones para que el usuario pueda subir imágenes desde distintos medios como la cámara o la galería.		
Item de viaje	Item guardado en la lista de viaje, al clickar se accederá la página del mismo o bien clickar en el botón de reserva par acceder directamente a la página de reserva del lugar.		
Dar de baja	Tras hacer click se pedirá una confirmación de la acción y se eliminará la cuenta del usuario,		
Eliminar item de la lista de viaje	Elimina el lugar a visitar de la lista de viaje del usuario		
Botón de contacto	En la sección Quiénes somos, permite redireccionar a la información de contacto de nuestra aplicación		
Mostrar contraseña	Al hacer click se mostrarán los caracteres introducidos en la contraseña hasta el momento.		
Descuento de usuario	Descuento que se aplicará al usuario al reservar algun establecimiento desde la página web		
Aplicar filtro de búsqueda	Al serleccionar el tic de la cajita se aplicará ese filtro seleccionado tras hacer click en el botón para aplicar filtros	