



MV INVENTORY RECORDS

II INFORME DE ENCUESTA

INTRODUCCION

El sistema de información **MV inventory records** realizo una encuesta que consta de (12) doce preguntas con sus respectivas respuestas a diferentes misceláneas. Se realiza con el fin de un levantamiento de información sobre cómo se llevan los procesos de inventarios.

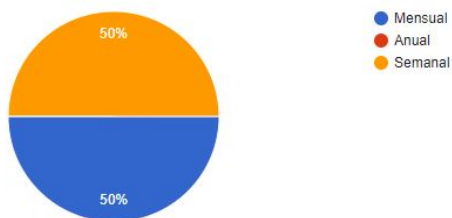
En este cuestionario se pidieron datos como cada cuanto se hace el inventario, como le quedaría más fácil hacer el inventario, que problemáticas tiene y si le gustaría implementar un nuevo sistema.

Con esto queremos conocer la opinión de diferentes locales y así tener más información para así implementar una mejora adecuada y poder desarrollar un mejor sistema de información.

PREGUNTAS

¿Cada cuanto realiza su inventario?

12 respuestas



Con el 50% algunos negocios realizan su inventario semanalmente y con el otro 50% hace su inventario mensualmente



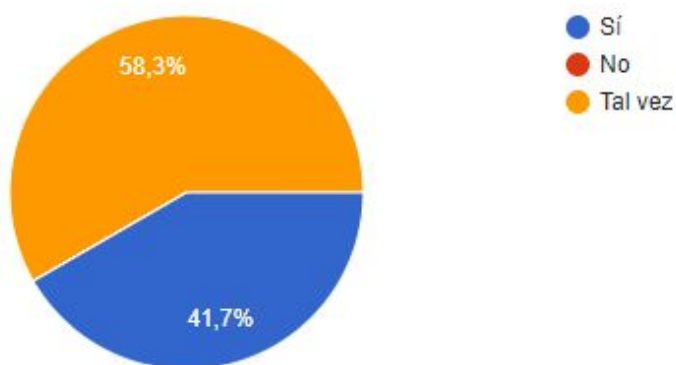
Inventory records

MV INVENTORY RECORDS

Opción	N° persona	Porcentaje
Mensual	6	50%
Anual	0	0
Semanal	6	50%

¿cree usted que es necesario implementar un método para el registro de inventario?

12 respuestas



Con el 58.3% las personas dicen que talvez es necesario implementar un método de registro de inventario y con el 41.7% dice que si hay que implementarlo

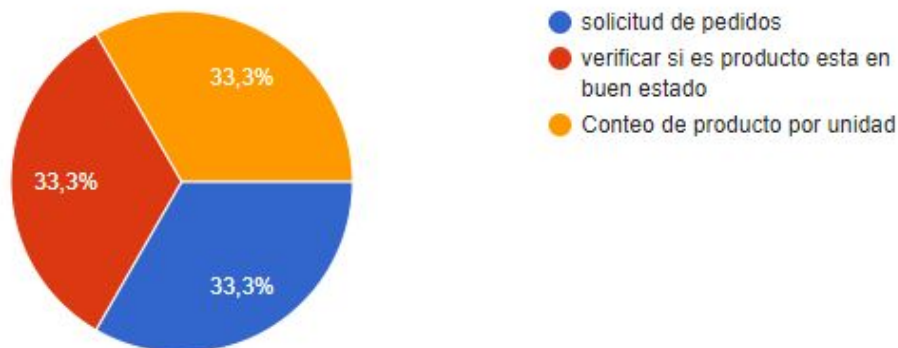
Opción	N° persona	Porcentaje
Si	5	41.7%
No	0	0
Talvez	7	58.3%

MV

INVENTORY RECORDS

¿Que cosas encuentra mas difíciles el su actual inventario?

12 respuestas



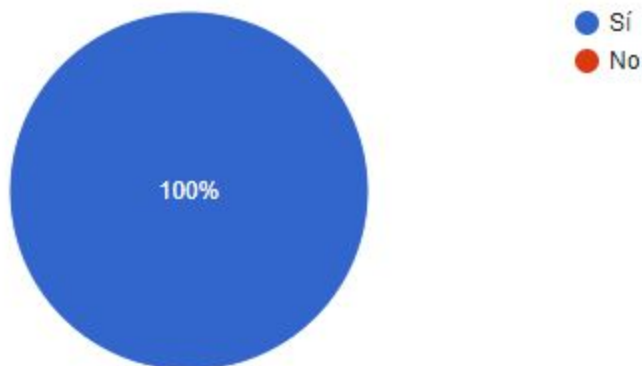
Lo que se les dificulta al hacer un inventario es con un 33.3% es la solicitud de pedidos, la verificación de que los productos estén en buen estado y el conteo de producto por unidad

Opción	N° persona	Porcentaje
Solicitud de pedidos	4	33.3%
Verificar el buen estado	4	33.3%
Conteo de productos por unidad	4	33.3%

MV INVENTORY RECORDS

¿Es agradable el método de inventario que tiene actualmente?

12 respuestas



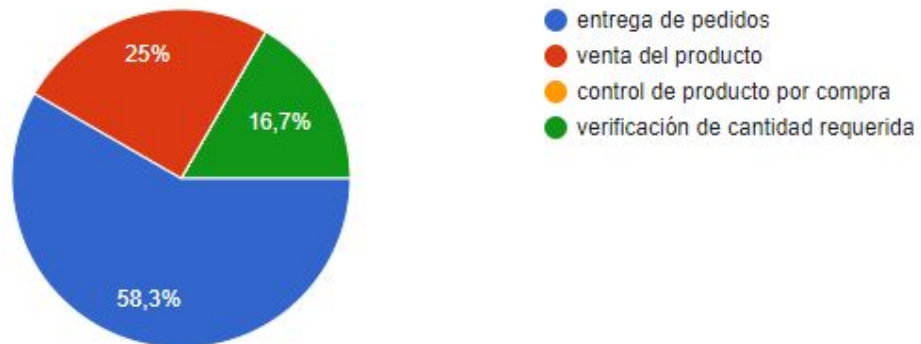
Con el 100% las personas encuestadas dicen que tienen un buen método de inventario en sus negocios

Opción	Nº persona	Porcentaje
Si	12	100%
No	0	0

MV INVENTORY RECORDS

¿Que se realiza para el ingreso y salida de productos?

12 respuestas



El proceso de ingreso y salida que mas se realiza con un 58.3% es la entrega de pedidos, con el 25% la venta del producto y con el 16.7 es la verificación de la cantidad requerida

Opción	N° persona	Porcentaje
Entrega de pedidos	7	58.3%
Venta de producto	3	25%
Control de producto por compra	0	0
Verificación de cantidad requerida	2	16.7

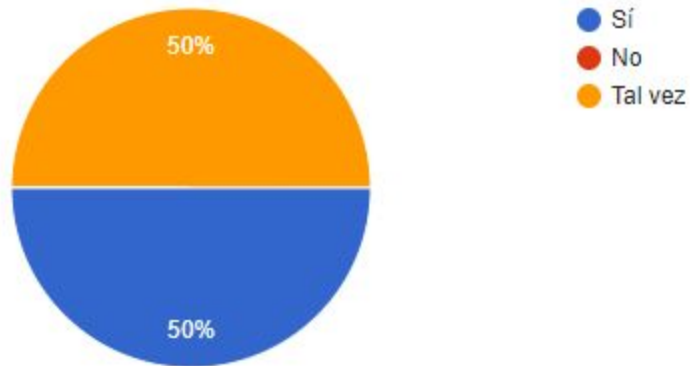


Inventory records

MV INVENTORY RECORDS

¿Cree que se podría mejorar el registro de inventario?

12 respuestas



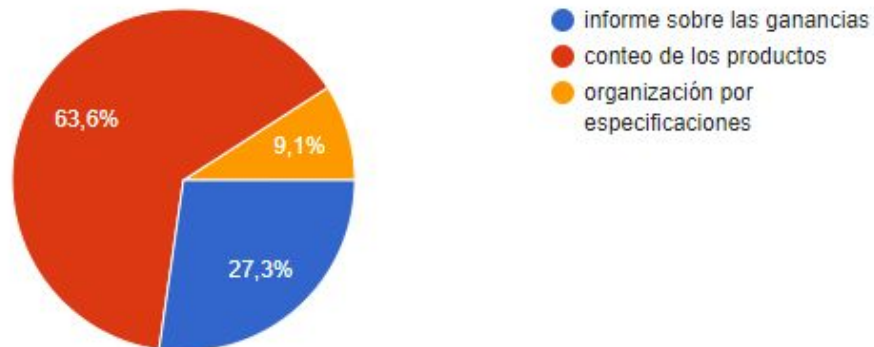
Con el 50% las personas encuestadas creen que tal vez se podría mejorar el registro de inventario y con el otro 50% si creen que lo mejore.

Opción	N° persona	Porcentaje
Si	6	50%
No	0	0
Talvez	6	50%

MV INVENTORY RECORDS

¿que le gustaría que realizara el sistema de inventario?

11 respuestas



Con el 63.6% lo que les gustaría que el sistema de inventario realizara el conteo de productos, con el 27.3% que les informe sobre las ganancias y con el 9.1% la organización por especificaciones

Opción	N° personas	Porcentaje
Informe sobre las ganancias	3	27.3%
Conteo de los productos	7	63.6%
Organización por especificaciones	1	9.1%

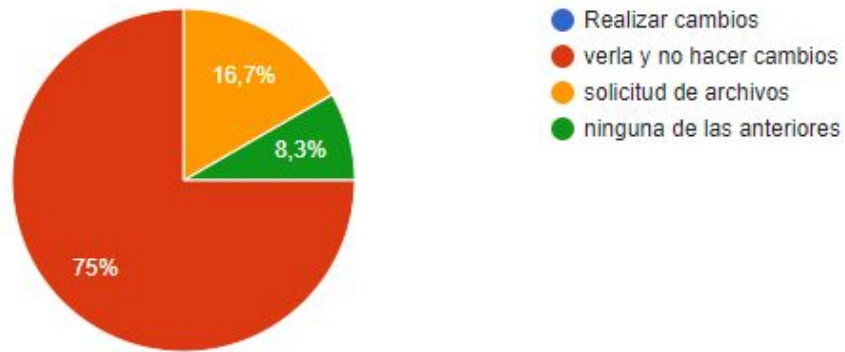


Inventory records

MV INVENTORY RECORDS

¿Que restricciones y privilegios desearía que tuvieran sus empleados con el usuario?

12 respuestas



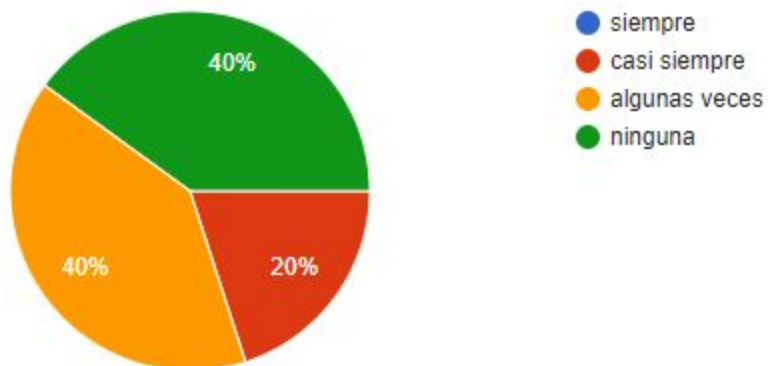
Con el 75% las restricciones y privilegios que desearía que tuviera es la de solo verla y no hacerle cambios, con el 16.7% la solicitud de archivos y con el 8.3% ninguna de las anteriores.

Opción	N° personas	Porcentajes
Realizar cambios	0	0
Verla y no hacer cambios	9	75%
Solicitud de archivo	2	16.7%
Ninguna de las anteriores	1	8.3%

MV INVENTORY RECORDS

ha presentado dificultades con el registro de inventario

10 respuestas



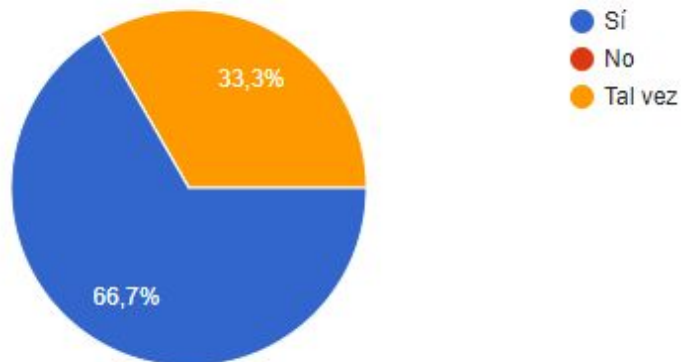
Con el 40% los negocios encuestados no tienen ningún problema al hacer el registro, con el 40% dice que algunas veces y con el 20% dice que casi siempre.

Opción	N° personas	Porcentajes
Siempre	0	0
Casi siempre	2	20%
Algunas veces	4	40%
Ninguna	4	40%

MV INVENTORY RECODS

¿cree que el software le traerá beneficios?

12 respuestas



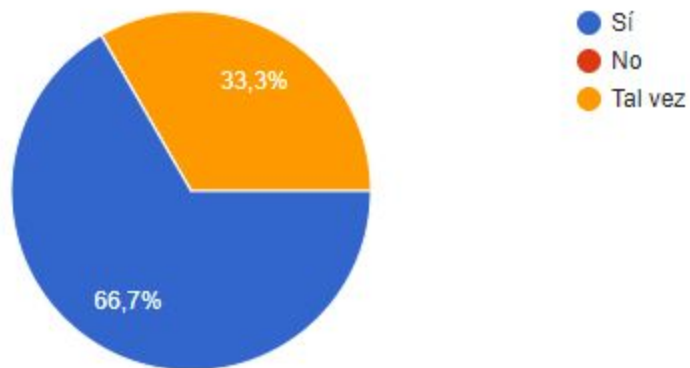
Con el 66.7% los encuestados creen que si traerá beneficios y con el 33.3% dicen que tal vez podría traer beneficios.

Opción	N° persona	Porcentaje
Si	8	66.7%
No	0	0
Tal vez	4	33.3%

MV INVENTORY RECORDS

¿Crees que el software apoyara su actual registro de inventario?

12 respuestas



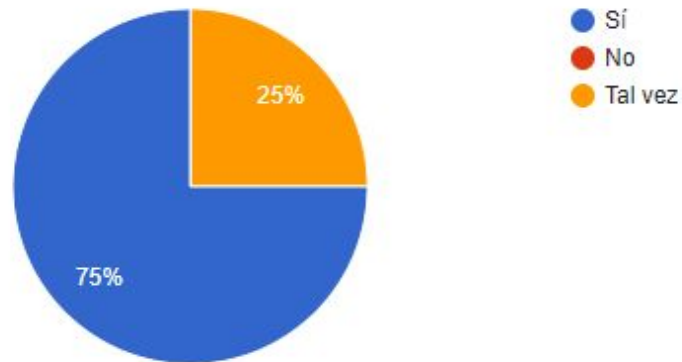
Con el 66.7% creen que Si apoyara a su actual registro y con el 33.3% tal vez

Opción	N° persona	Porcentaje
Si	8	66.7%
No	0	0
Tal vez	4	33.3%

MV INVENTORY RECORDS

si tuviera otras sucursales le gustaria que fuera implementado el software

12 respuestas



Con el 75% si tuvieran otra sucursal lo implementarían y con el 25% dicen que tal vez lo implementarían.

ANALISIS DE CUESTIONARIO

Reuniendo los datos recogidos de los negocios encuestados pudimos darnos cuenta que varios de ellos no cuentan con un buen registro de su inventario y que en varias ocasiones pueden verse afectados a que tengan productos en mal estado o al no tener conocimientos de las entradas y salidas de su mercancía.

Por esa razón se implementará un sistema de información que avale las inconformidades que presente la empresa y así analizar e interpretar un buen sistema de información



MV INVENTORY RECORDS

CONCLUSIÓN

Al realizar la encuesta se aportó datos importantes, sobre el buen manejo de entrada y salida de mercancía que tiene cada negocio, y por eso la importancia de implementar un nuevo sistema de inventario.