

# PIZZA SALES REPORTS 2015

Pizza Category

All

1/1/2015

12/31/2015

## THỜI ĐIỂM ĐẶT HÀNG NHIỀU NHẤT

- Thứ sáu và thứ bảy hằng tuần có số lượng đặt hàng nhiều nhất.

- Tháng 7 và tháng 1 có tổng số lượng đặt hàng nhiều nhất trong năm

## HIỆU SUẤT BÁN HÀNG

**CATEGORY**  
Classic Pizza có số lượng đặt hàng nhiều nhất và cũng đóng góp lớn nhất vào tổng doanh thu của cửa hàng.

**SIZE:**  
Pizza size L chiếm tỷ trọng lớn nhất trong tổng thu năm 2015.



817.86K

Total Revenue



21350

Total Orders



50K

Total Pizza Solds



38.31

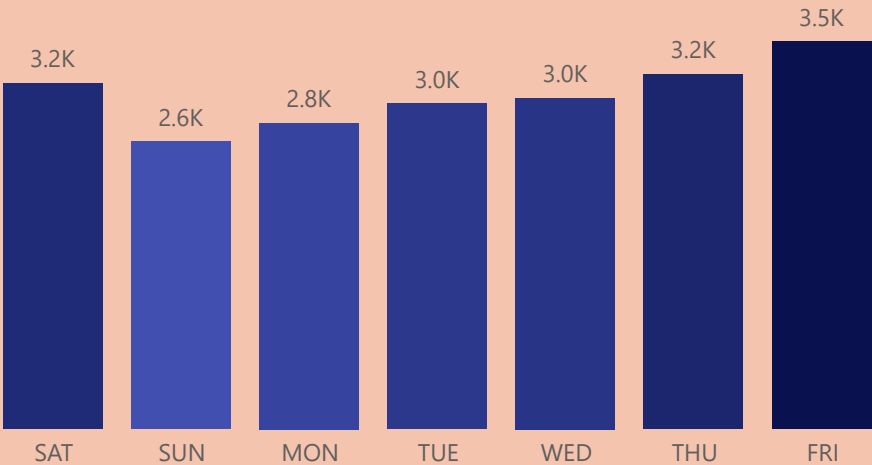
Average Order Value



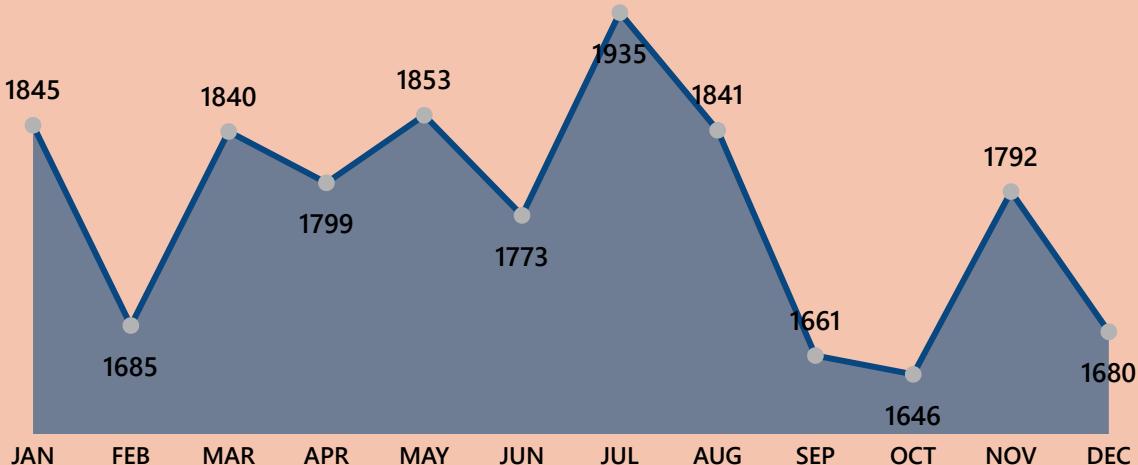
2.32

Average Pizza per Order

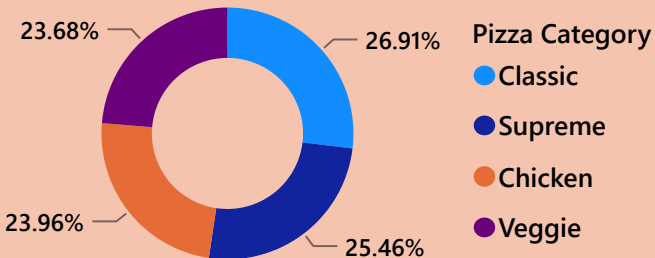
Total Orders by Day



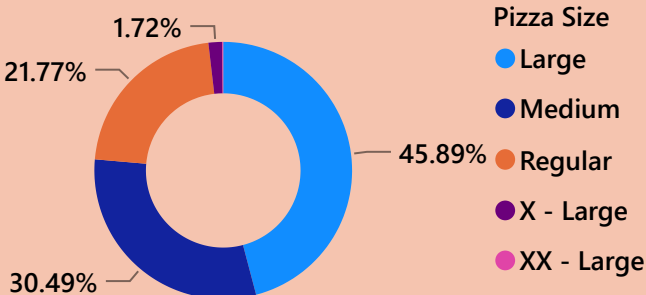
Total Orders by Month



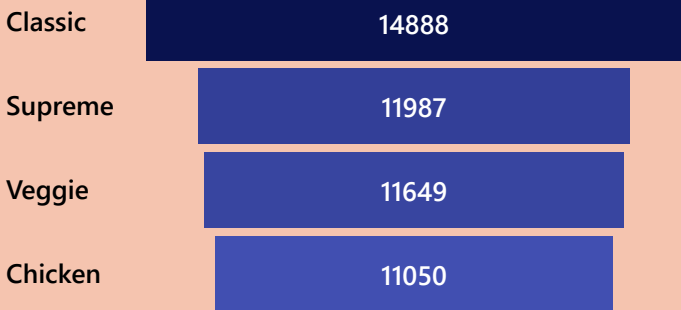
Percentage of Sales by Pizza Category



Percentage of Sales by Pizza Size



Total Pizza Solds by Pizza Category



# PIZZA SALES REPORTS 2015

Pizza Category

All

1/1/2015

12/31/2015

## THỜI ĐIỂM ĐẶT HÀNG NHIỀU NHẤT

- Thứ sáu và thứ bảy hằng tuần có số lượng đặt hàng nhiều nhất.

- Tháng 7 và tháng 1 có tổng số lượng đặt hàng nhiều nhất trong năm

## HIỆU SUẤT BÁN HÀNG

**CATEGORY**  
Classic Pizza có số lượng đặt hàng nhiều nhất và cũng đóng góp lớn nhất vào tổng doanh thu của cửa hàng.

**SIZE:**  
Pizza size L chiếm tỷ trọng lớn nhất trong tổng thu năm 2015.

