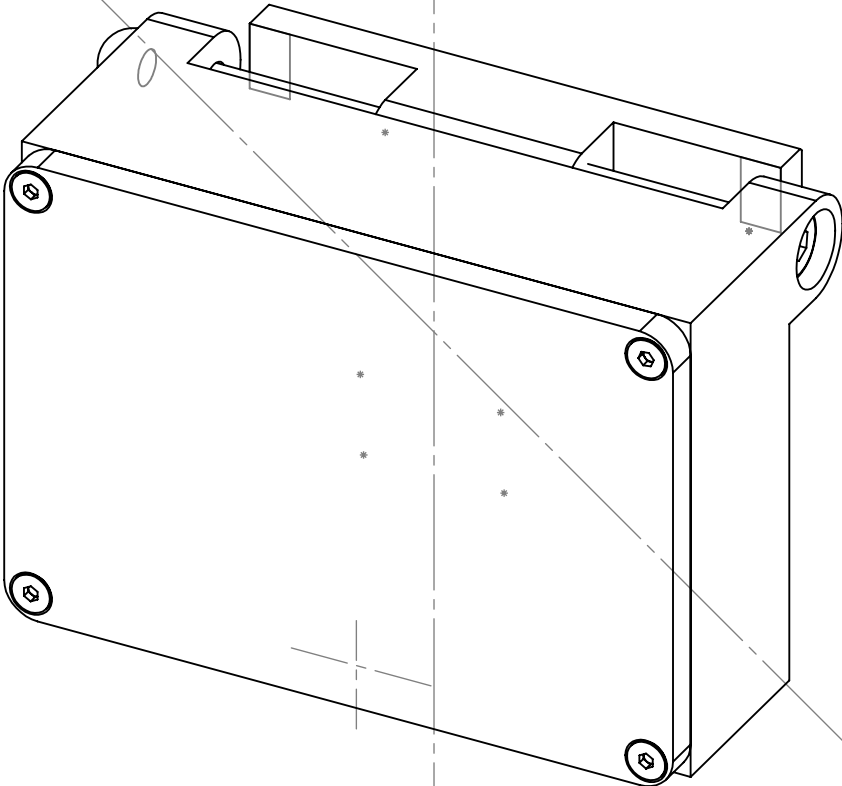


	4	3	2	1			
F						F	
E						E	
D						D	
C						C	
B						B	
A	WENN NICHT ANDERS DEFINIERT: BEMASSUNGEN SIND IN MILLIMETER OBERFLÄCHENBESCHAFFENHEIT: TOLERANZEN: LINEAR: WINKEL:		OBERFLÄCHENGÜTE:		ENTGRATEN UND SCHARFE KANTEN BRECHEN	ZEICHNUNG NICHT SKALIEREN	ÄNDERUNG
	NAME		SIGNATUR		DATUM	BENENNUNG:	
	GEZEICHNET						
	GEPRÜFT						
	GENEHMIGT						
	PRODUKTION						
	QUALITÄT						
			WERKSTOFF:		ZEICHNUNGSNR.		
			GEWICHT:		MASSSTAB:1:2		
					BLATT 1 VON 7		
	4	3	2	1			

izzy Studienarbeits

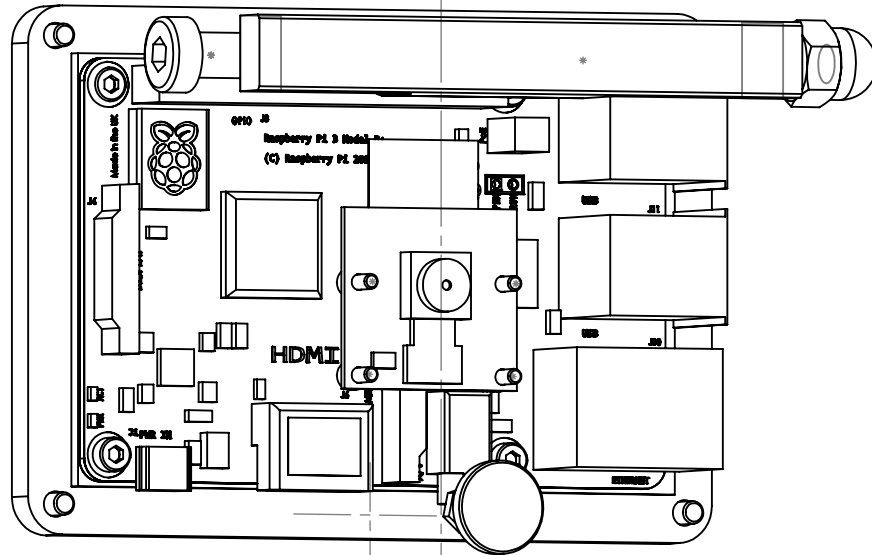
A4

	4	3	2	1	
F					F
E					E
D				D	
C					C
B					B
A	WENN NICHT ANDERS DEFINIERT: BEMASSUNGEN SIND IN MILLIMETER OBERFLÄCHENBESCHAFFENHEIT: TOLERANZEN: LINEAR: WINKEL:		OBERFLÄCHENGÜTE:		ENTGRATEN UND SCHARFE KANTEN BRÉCHEN
	ZEICHNUNG NICHT SKALIEREN		ÄNDERUNG		
	BENENNUNG:				
	ZEICHNUNGSNR.		A4		
	MASSSTAB:1:2		BLATT 2 VON 7		
	GEWICHT:				
	WERKSTOFF:				
	QUALITÄT				
	PRODUKTION				
	GENEHMIGT				
GEPRÜFT					
GEZEICHNET					
NAME		SIGNATUR			
DATUM					









WENN NICHT ANDERS DEFINIERT:  
BEMASSUNGEN SIND IN MILLIMETER  
OBERFLÄCHENBESCHAFFENHEIT:  
TOLERANZEN:  
LINEAR:  
WINKEL:

OBERFLÄCHENGÜTE:

ENTGRATEN  
UND SCHARFE  
KANTEN  
BRECHEN

ZEICHNUNG NICHT SKALIEREN

ÄNDERUNG

	NAME	SIGNATUR	DATUM		
GEZEICHNET					
GEPRÜFT					
GENEHMIGT					
PRODUKTION					
QUALITÄT					

WERKSTOFF:

GEWICHT:

BENENNUNG:

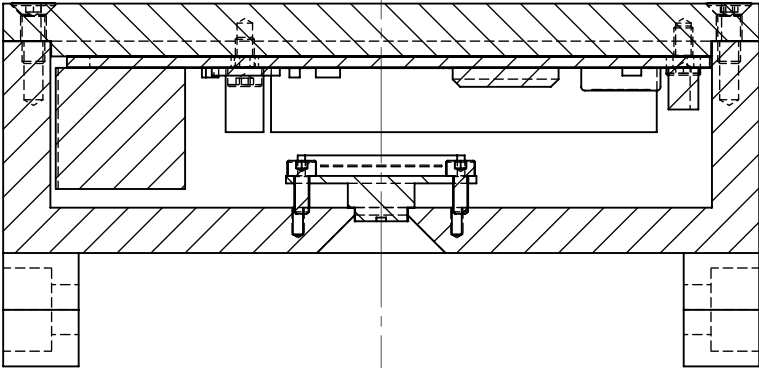
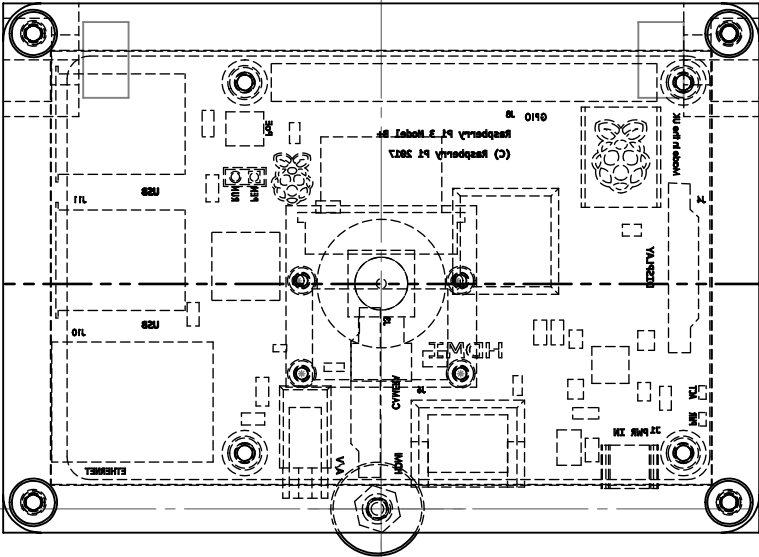
ZEICHNUNGSNR.

izzy Studienarbeits

A4

MASSSTAB:1:2

BLATT 6 VON 7

	4	3	2	1			
F						F	
E						E	
D	A-A (1 : 1)					D	
C						C	
B						B	
A	WENN NICHT ANDERS DEFINIERT: BEMASSUNGEN SIND IN MILLIMETER OBERFLÄCHENBESCHAFFENHEIT: TOLERANZEN: LINEAR: WINKEL:		OBERFLÄCHENGÜTE:		ENTGRATEN UND SCHARFE KANTEN BRECHEN	ZEICHNUNG NICHT SKALIEREN	ÄNDERUNG
	NAME	SIGNATUR	DATUM	BENENNUNG:			
	GEZEICHNET						
	GEPRÜFT						
	GENEHMIGT						
PRODUKTION							
QUALITÄT			WERKSTOFF:			ZEICHNUNGSNR.	A4
			GEWICHT:			MASSSTAB:1:2	BLATT 7 VON 7
	4	3	2	1			