

Mini-Projet DevWeb

L2 informatique

Notre objectif est de créer un site web simplifié pour une agence de voyage. Cette agence propose des voyages organisés vers plusieurs destinations pour des groupes de personnes. Les vols d'aller-retour, le programme et les hébergements sont pré-choisis. Les clients ont également la possibilité de personnaliser leur voyage en choisissant leur destination, leurs vols d'aller-retour et leur hébergement. Les clients souhaitant uniquement réserver des vols ou des hébergements sont également les bienvenus. Le site doit présenter tous ces services, y compris la liste des voyages organisés avec leurs détails, le choix des vols d'aller-retour et des hébergements. Les clients sont obligés de s'inscrire sur le site pour pouvoir effectuer des réservations. Ils peuvent également suivre la confirmation ou annuler leurs réservations dans leur espace client. Le site se compose de plusieurs pages : Accueil, Hôtels, Destinations, Tours, Contact, Inscription et Client. Chaque page doit respecter les modèles et offrir les fonctions suivantes :



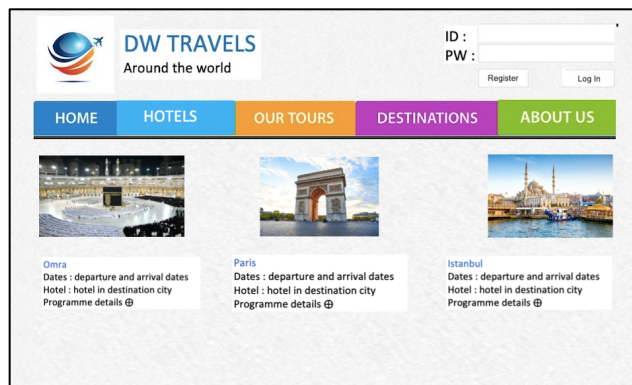
Page Accueil

- Présente l'agence
- Donne accès aux autres pages via le menu
- Permet de s'inscrire sur site pour avoir un espace client
- Donne accès à son espace client
- Permet de réserver des vols en précisant les dates aller-retour, la destination et le nombre de voyageurs



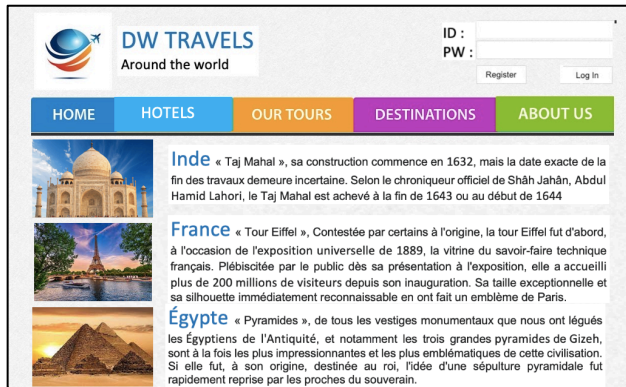
Page Hotels

- Liste les hôtels proposés par l'agence
- Si elle a été affichée après une réservation de vols, elle liste seulement les hôtels relatifs à cette réservation (dates, destination, disponibilité)
- Permet d'utiliser des filtres (Dates, destination, prix, nbr de places) pour aider dans le choix de l'hôtel
- Réservation d'hôtel



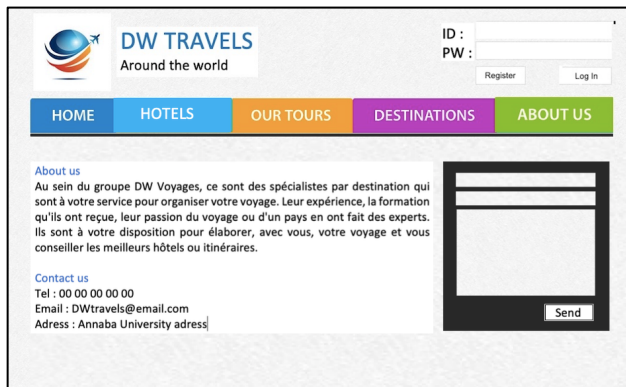
Page Tours

- Énumère les voyages organisés par l'agence
- Affiche les détails pour chaque voyage et son programme
- Réservation de place



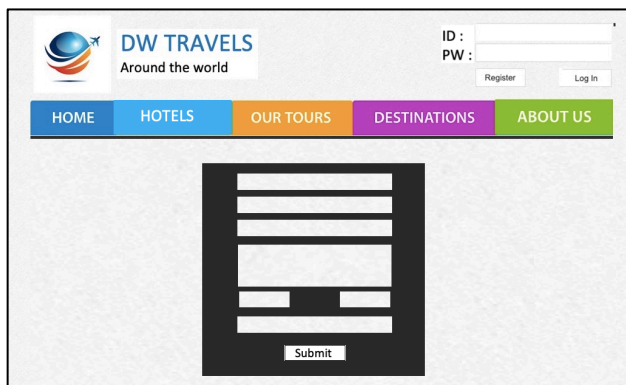
Page Destinations

- Présente les destinations de voyage proposées par l'agence



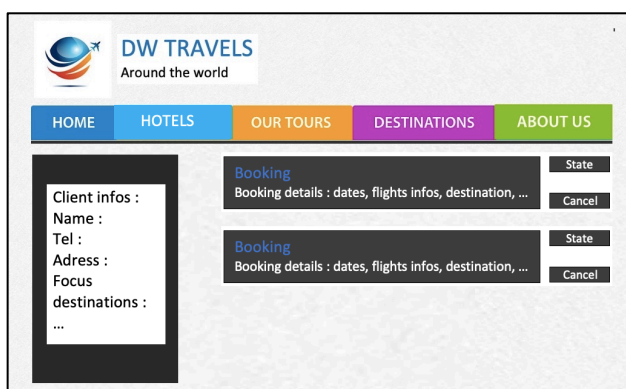
Page Contact

- Présente l'agence, politique, engagements, services, ...
- Donne des moyens de contact avec la possibilité d'envoyer des messages à l'administration de l'agence



Page Inscription

- Permet de créer un espace personnel pour les clients en fournissant un nombre d'infos.



Page Client

- Permet de visualiser le profil du client (infos).
- Permet de lister les réservations courantes et de consulter leur état (attente, confirmée, annulée)
- Permet l'annulation des réservations

Notes

- La réalisation progressive du mini projet va s'étaler sur le long du semestre et suivra l'avancement du cours.
- La validation du mini projet par les chargés de TP aura lieu à la fin du semestre.
- Les étudiants peuvent uniquement travailler en monôme ou en binôme.
- L'utilisation des frameworks/librairies n'est pas autorisée, utiliser simplement les langages vus en cours
- Les travaux non personnels seront sanctionnés

Chargé de cours