

Анализ конверсий

01.01.2020

17.02.2020

Марка и модель авто

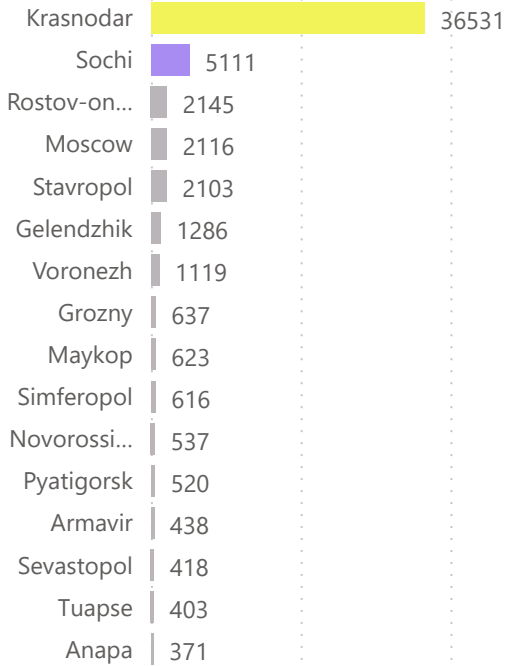
Регион и город

Source

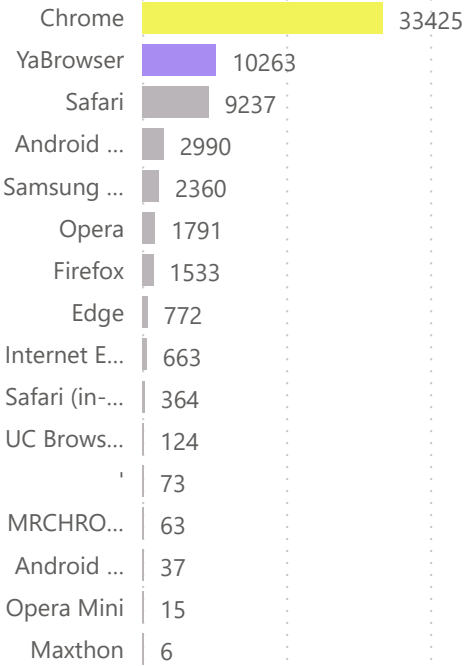
Medium



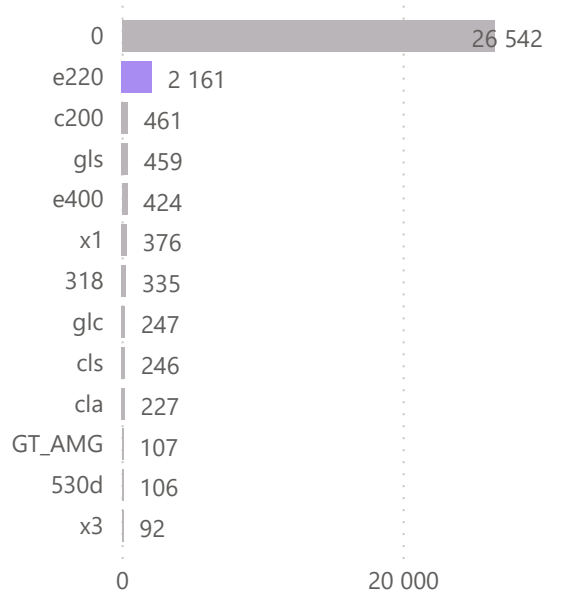
Количество конверсий по городам



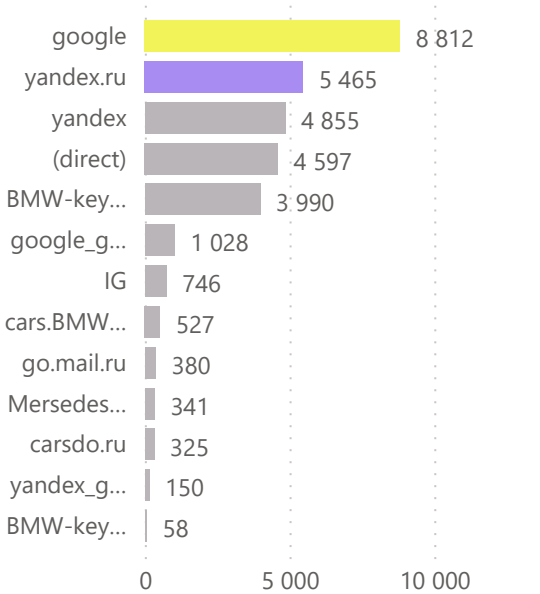
Количество конверсий по браузерам



Сумма конверсий по модели авто



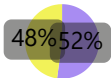
Сумма конверсий с устройств



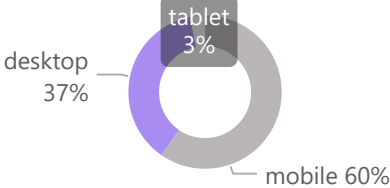
Сумма конверсий

33 033

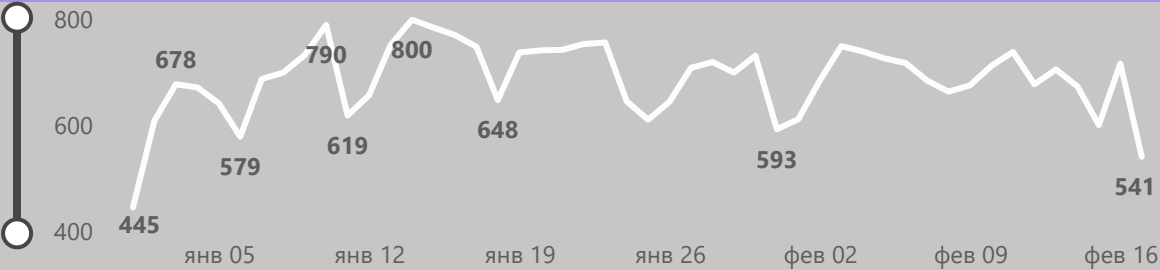
Доля конверсий по маркам авто



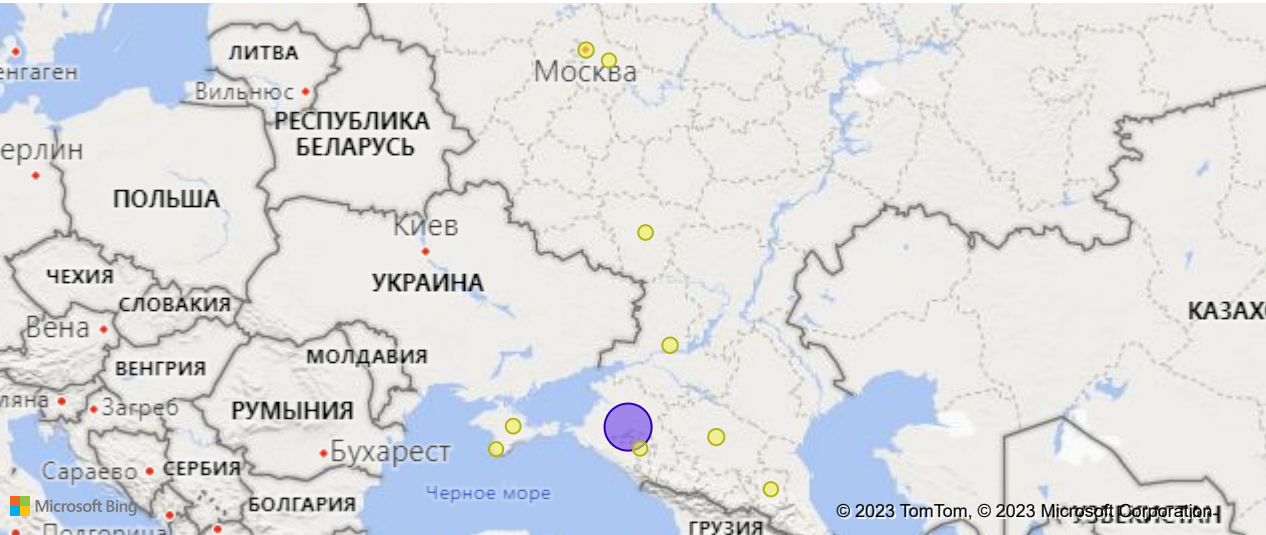
Доля конверсий по устройствам



Динамика конверсий по дням



Марка	Сумма конверсий
Mercedes	17 175
BMW	15 858
Всего	33 033



Анализ продаж

01.01.2020 17.02.2020

Марка и модель авто

Регион и город

Source

Medium

Цена авто, руб.

Все

Все

Все

Все

Все

Анализ продаж в разделе марок и моделей

Модель

Марка

0

0
3689

e220
342

x1
131

gls
117

318
111

c200
103

e400
87

BMW
1951

Mercedes
1738

Продажа
4086

Регион	Сессии	Конверсия	Приход к дилеру	Просчет	Продажа
Krasnodar Krai	57 481	23 849	12233	6139	3000
Stavropol Krai	3 818	1 642	865	423	221
Rostov Oblast	2 817	1 160	786	390	181
Moscow	2 298	1 036	565	284	140
Crimea	1 643	667	360	183	102
Voronezh Oblast	1 340	571	402	192	95
Adygea	1 050	460	270	145	89
Chechnya	772	318	262	130	69
(not set)	739	278	196	102	44
Moscow Oblast	615	310	164	86	44
Saint Petersburg	434	179	110	50	27
Sevastopol' city	491	200	107	50	27
Kabardino-Balkaria	309	129	82	42	19
Republic of Bashkortostan	241	93	60	42	19
Republic of Dagestan	265	107	70	35	19
Karachay-Cherkessia	220	92	80	30	18
Sverdlovsk Oblast	244	96	61	29	19
North Ossetia-Alania	244	95	57	34	14
Krasnoyarsk Krai	145	68	46	20	13
Khanty-Mansi Autonomous Okrug	217	89	47	25	10
Abkhazia	88	38	18	12	9
Astrakhan Oblast	141	68	34	17	8
Sakha Republic	68	27	18	11	8
Всего	79 060	33 033	16558	8281	4086

