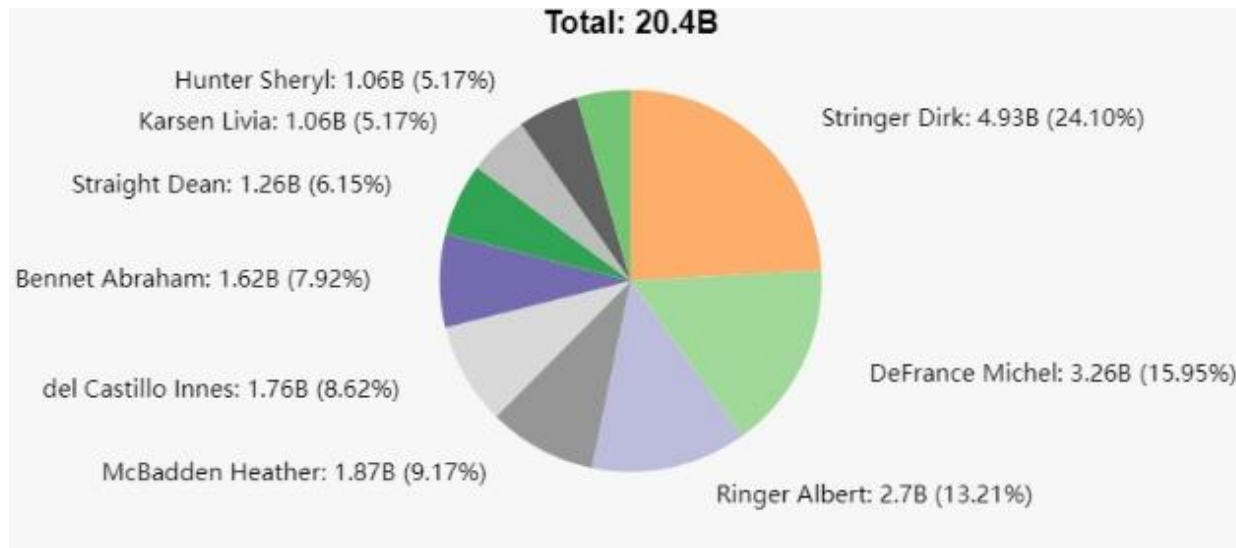


Проект Продажи

Проект Продажи: анализ показателей продавцов

ТОП 10 продавцов по показателю выручки

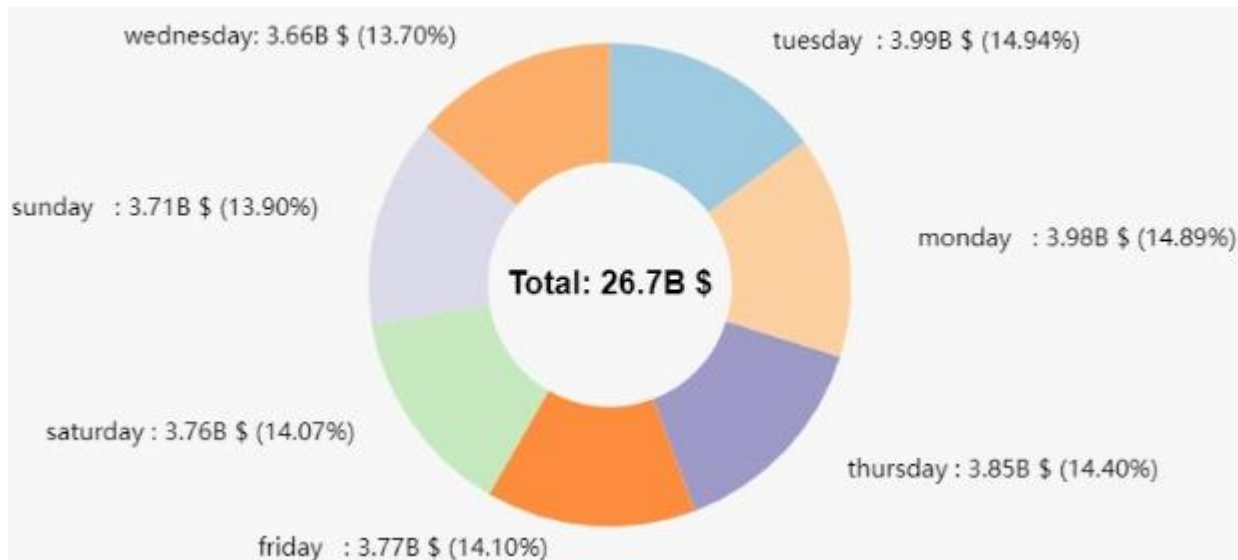


На диаграмме представлены показатели 10 продавцов с наиболее высоким показателем выручки.

На топ 3 приходится 53,26% выручки, остальные 7 продавцов с более низкими показателями, менее 10%.

Проект Продажи: анализ показателей продавцов

Анализ выручки по дням недели

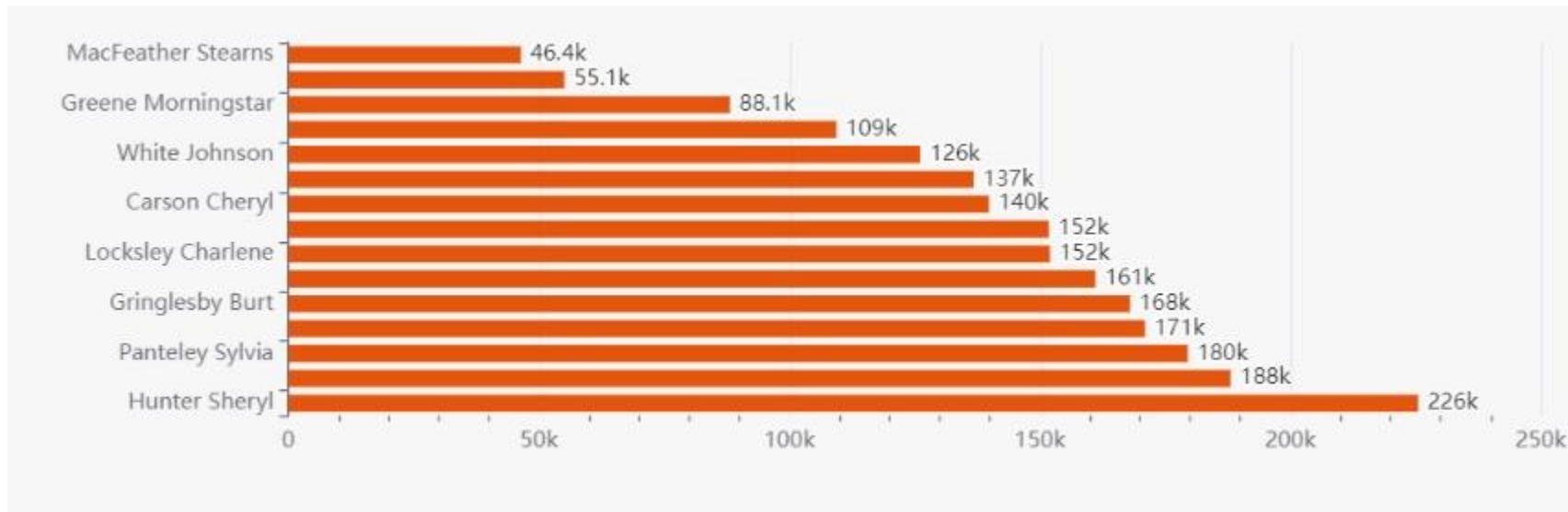


На диаграмме видно распределение выручки по дням недели.

Самый высокие показатели в понедельник и вторник, самые низкие среда и воскресенье.

Проект Продажи: анализ показателей продавцов

Показатель средней выручки за сделку у продавца
ниже общего показателя средней выручки за сделку

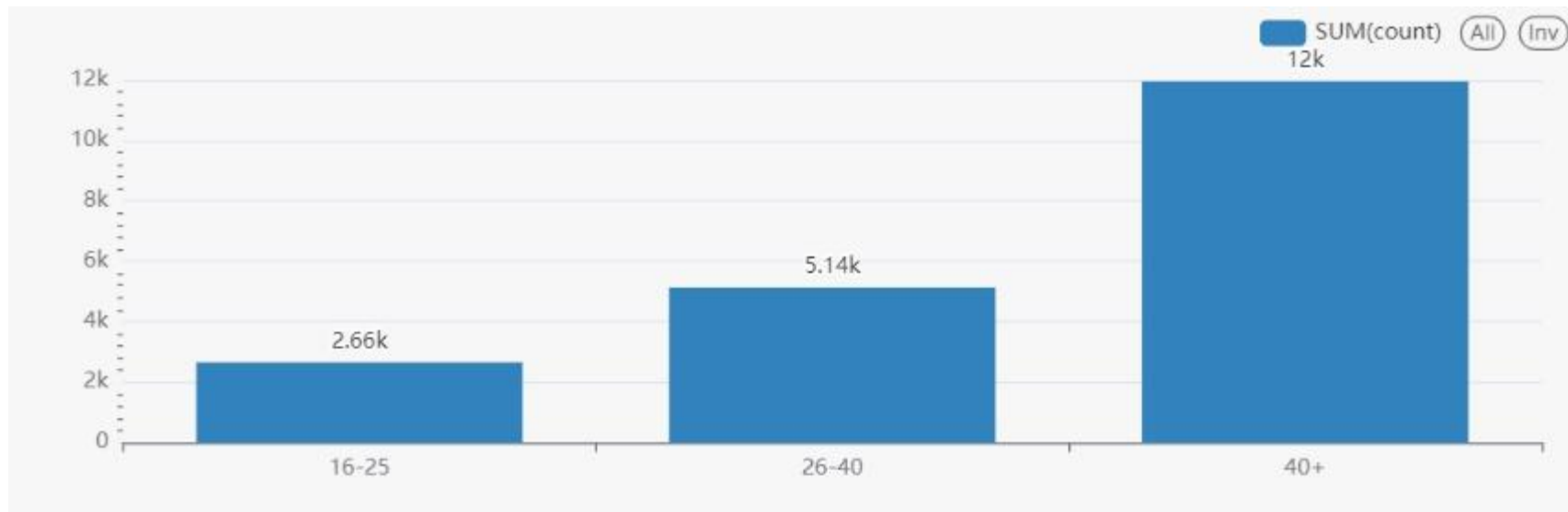


Показатель средней выручки по всем продавцам составляет 267K

На графике представлены продавцы, у которых этот показатель ниже общего.

Проект Продажи: анализ показателей покупателей

Анализ возраста покупателей



На графике представлены три основные возрастные категории покупателей.

Больше всего покупателей относится к категории 40+.

Проект Продажи: анализ показателей покупателей

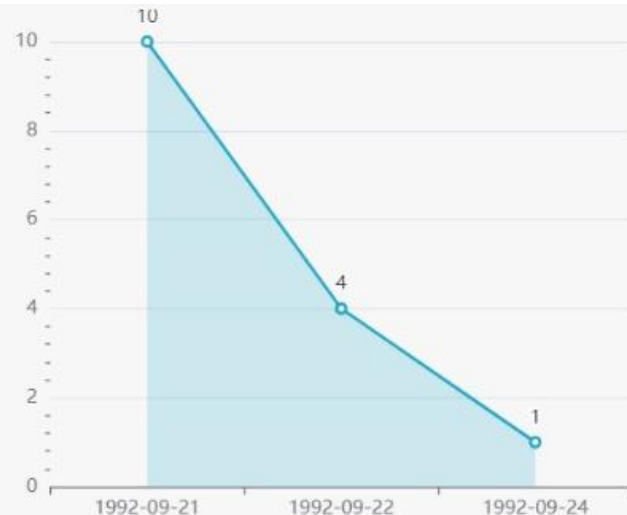
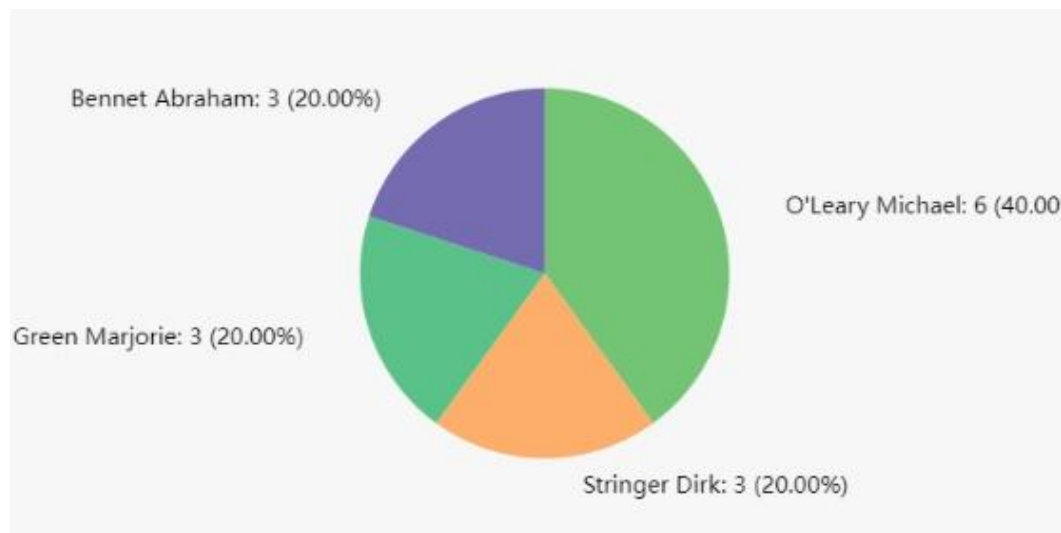
Анализ количества уникальных покупателей и
выручке, которую они принесли.



Больше всего уникальных покупателей было в октябре - 230, самый высокий показатель выручки также приходится на октябрь.

Проект Продажи: анализ показателей покупателей

Первая покупка по акции



Продажи по акции были сделаны в сентябре, на диаграмме видно распределение продаж по акции между продавцами. Больше всего продаж было 21 сентября.