

























































Название : Чек-лист функционального тестирования
Описание: Нет описания
Аббревиатура: FT
Регулярность прохождения: Не указано
Тип чек-листа: Проверки и результаты
Статус: В процессе создания

Название мастер-группы: Добавление личных событий
Описание: Нет описания

















Название группы: Открывание окна добавления личного события		
Описание: Нет описания		
Номер	Проверка	Ожидаемый результат
  FT 1 	Открывание окна добавления личного события при нажатии на +	Открывается окно добавления личного события
  FT 2 	Открывание окна добавления личного события при клинке на слот в расписании	Открывается окно добавления личного события

Название группы: Название		
Описание: Нет описания		
Номер	Проверка	Ожидаемый результат
  FT 3 	Добавление личного события с названием на кириллице	Личное событие создается и отображается в расписании с введенным названием
  FT 4 	Добавление личного события с названием на латинице	Личное событие создается и отображается в расписании с введенным названием
 FT 5 	Добавление личного события с названием, содержащий спецсимволы	Личное событие создается и отображается в расписании с введенным названием
 FT 6 	Добавление личного события с названием на в верхнем регистре	Личное событие создается и отображается в расписании с введенным названием
 FT 7 	Добавление личного события с названием на в нижнем регистре	Личное событие создается и отображается в расписании с введенным названием
 FT 8 	Добавление личного события с названием с использованием знаков препинания	Личное событие создается и отображается в расписании с введенным названием
 FT 9 	Добавление личного события с названием, содержащим цифры	Личное событие создается и отображается в расписании с введенным названием
 FT 10 	Добавление личного события с названием, содержащим только пробелы	Ошибка. Добавление личного события невозможно
  FT 11 	Добавление личного события с названием, содержащим 0 символов (без названия)	Ошибка. Добавление личного события невозможно
  FT 12 	Добавление личного события с названием, содержащим 1 символ	Личное событие создается и отображается в расписании с введенным названием
  FT 13 	Добавление личного события с названием, содержащим 2 символа	Личное событие создается и отображается в расписании с введенным названием
  FT 14 	Добавление личного события с названием, содержащим 39 символов	Личное событие создается и отображается в расписании с введенным названием
  FT 15 	Добавление личного события с названием, содержащим 40 символов	Личное событие создается и отображается в расписании с введенным названием
  FT 16 	Добавление личного события с названием, содержащим 41 символ	Ошибка. Название слишком длинное




Название группы: Дата		
Описание: Нет описания		
Номер	Проверка	Ожидаемый результат
  FT 17 	Добавление личного события на предстоящую дату в текущем месяце	Личное событие создается и отображается в расписании на указанную дату
  FT 18 	Добавление личного события на предстоящую дату в следующем месяце	Личное событие создается и отображается в расписании на указанную дату
  FT 19 	Добавление личного события на предстоящую дату в следующем году	Личное событие создается и отображается в расписании на указанную дату




















Номер	Проверка	Ожидаемый результат
 FT 20	Добавление личного события на прошедшую дату в текущем месяце	Личное событие создается и отображается в расписании на указанную дату
 FT 21	Добавление личного события на дату в прошлом месяце	Личное событие создается и отображается в расписании на указанную дату
 FT 22	Добавление личного события на текущую (сегодняшнюю) дату	Личное событие создается и отображается в расписании на указанную дату
 FT 23	Добавление личного события с незаполненной датой при добавлении личного события нажатием на +	По умолчанию ставится текущая (сегодняшняя) дата
 FT 24	Добавление личного события с незаполненной датой при добавлении личного события нажатием на конкретный слот в расписании	По умолчанию ставится дата, к которой относился слот, на который пользователь нажал для добавления события

Название группы: Время**Описание:** Нет описания

Номер	Проверка	Ожидаемый результат
 FT 25	Добавление личного события с указанием промежутка времени 0 минут	Ошибка. Добавление события невозможно
 FT 26	Добавление личного события с указанием промежутка времени 1 минута	Личное событие создается и отображается в расписании на указанную дату и время
 FT 27	Добавление личного события с указанием промежутка времени 5 минут	Личное событие создается и отображается в расписании на указанную дату и время
 FT 28	Добавление личного события с указанием промежутка времени 10 минут	Личное событие создается и отображается в расписании на указанную дату и время
 FT 29	Добавление личного события с указанием промежутка времени 1 час	Личное событие создается и отображается в расписании на указанную дату и время
 FT 30	Добавление личного события с указанием промежутка времени, превышающий время до конца текущего дня (с переходом на след. день)	Ошибка. Добавление события невозможно
 FT 31	Проверка ввода часов (00 часов)	Время вводится корректно
 FT 32	Проверка ввода часов (01 час)	Время вводится корректно
 FT 33	Проверка ввода часов (23 часа)	Время вводится корректно
 FT 34	Проверка ввода часов (24 часов)	Ошибка, невозможный формат часов
 FT 35	Проверка ввода часов (25 часов)	Ошибка, невозможный формат часов
 FT 36	Проверка ввода минут (00 минут)	Время вводится корректно
 FT 37	Проверка ввода минут (01 минута)	Время вводится корректно
 FT 38	Проверка ввода минут (59 минут)	Время вводится корректно
 FT 39	Проверка ввода минут (60 минут)	Ошибка, невозможный формат минут
 FT 40	Проверка ввода минут (61 минута)	Ошибка, невозможный формат минут




Название группы: Описание**Описание:** Нет описания




Номер	Проверка	Ожидаемый результат
 FT 41	Добавление личного события с описанием на кириллице	Личное событие создается и отображается в расписании с введенным описанием
 FT 42	Добавление личного события с описанием на латинице	Личное событие создается и отображается в расписании с введенным описанием
 FT 43	Добавление личного события с описанием, содержащий спецсимволы	Личное событие создается и отображается в расписании с введенным описанием

Номер	Проверка	Ожидаемый результат
 FT 44	Добавление личного события с описанием в верхнем регистре	Личное событие создается и отображается в расписании с введенным описанием
 FT 45	Добавление личного события с описанием в нижнем регистре	Личное событие создается и отображается в расписании с введенным описанием
 FT 46	Добавление личного события с описанием с использованием знаков препинания	Личное событие создается и отображается в расписании с введенным описанием
 FT 47	Добавление личного события с описанием, содержащим цифры	Личное событие создается и отображается в расписании с введенным описанием
 FT 48	Добавление личного события с названием, содержащим только пробелы	Личное событие создается и отображается в расписании с введенным описанием
 FT 49	Добавление личного события с описанием, содержащим 0 символов (без описания)	Личное событие создается и отображается в расписании без описания
 FT 50	Добавление личного события с описанием, содержащим 1 символ	Личное событие создается и отображается в расписании с введенным описанием
 FT 51	Добавление личного события с описанием, содержащим 100 символа	Личное событие создается и отображается в расписании с введенным описанием
 FT 52	Добавление личного события с описанием, содержащим 499 символов	Личное событие создается и отображается в расписании с введенным описанием
 FT 53	Добавление личного события с описанием, содержащим 500 символов	Личное событие создается и отображается в расписании с введенным описанием
 FT 54	Добавление личного события с описанием, содержащим 501 символов	Ошибка. Слишком длинное описание
 FT 55	Добавление ссылки в описание (через функцию простой вставки)	В описание добавляется ссылка
 FT 56	Использование маркдаунов: курсив (текст)	Введенный и выделенный соответствующим образом текст отображается курсивом
 FT 57	Использование маркдаунов: полужирный шрифт (текст)	Введенный и выделенный соответствующим образом текст отображается полужирным
 FT 58	Использование маркдаунов: заголовок (# текст)	Введенный и выделенный соответствующим образом текст отображается в качестве заголовка
 FT 59	Использование маркдаунов: нумерованный список (* текст)	Введенный и выделенный соответствующим образом текст отображается нумерованным списком
 FT 60	Использование маркдаунов: нумерованный многоуровневый список <ul style="list-style-type: none"> текст (таб) текст 	Введенный и выделенный соответствующим образом текст отображается нумерованным многоуровневым списком
 FT 61	Использование маркдаунов: нумерованный список (1. текст)	Введенный и выделенный соответствующим образом текст отображается нумерованным списком
 FT 62	Использование маркдаунов: нумерованный многоуровневый список 1. текст (таб) текст	Введенный и выделенный соответствующим образом текст отображается нумерованным многоуровневым списком
 FT 63	Использование маркдаунов: ссылка ([текст ссылки])	Введенный и выделенный соответствующим образом текст отображается в качестве ссылки
 FT 64	Использование маркдаунов: цитата (> текст)	Введенный и выделенный соответствующим образом текст отображается в качестве цитаты

Название группы: Цвет события







Описание: Нет описания

Номер	Проверка	Ожидаемый результат
 FT 65	Добавление личного события с цветом по умолчанию (серый)	В расписании событие отображается с полоской серого цвета
 FT 66	Добавление личного события с оранжевым цветом	В расписании событие отображается с полоской оранжевого цвета
 FT 67	Добавление личного события с зеленым цветом	В расписании событие отображается с полоской зеленого цвета

Номер	Проверка	Ожидаемый результат
  FT 68 	Добавление личного события с фиолетовым цветом	В расписании событие отображается с полоской фиолетового цвета







Название мастер-группы: Действия с личными событиями

Описание: Нет описания

Название группы: Выбор действия с личным событием		
Описание: Нет описания		
Номер	Проверка	Ожидаемый результат
  FT 69 	Открытие окна выбора действий с событием при нажатии на личное событие в расписании	Открывается окно выбора действия с событием
  FT 70 	Переход к окну редактирования личного события при нажатии на кнопку "Редактировать" в окне выбора действия с событием	Открывается окно редактирования события




























Название группы: Удаление личных событий

Описание: Нет описания

Номер	Проверка	Ожидаемый результат
  FT 71 	Удаление будущего личного события	Личное сообщение удаляется из расписания и больше не отображается
  FT 72 	Удаление прошедшего личного события	Личное сообщение удаляется из расписания и больше не отображается













Название группы: Редактирование личных событий

Описание: Нет описания

Номер	Проверка	Ожидаемый результат
  FT 73 	Редактирование будущего личного события	Изменения в личном событии успешно сохраняются и отображаются в расписании.
  FT 74 	Редактирование прошедшего личного события	Изменения в личном событии успешно сохраняются и отображаются в расписании.
  FT 75 	Редактирование названия личного события	Изменения в личном событии успешно сохраняются и отображаются в расписании.
  FT 76 	Редактирование даты личного события (перенос даты на прошедшую дату)	Изменения в личном событии успешно сохраняются и отображаются в расписании.
  FT 77 	Редактирование даты личного события (перенос даты на прошлый месяц)	Изменения в личном событии успешно сохраняются и отображаются в расписании.
  FT 78 	Редактирование даты личного события (перенос даты с прошедшей на предстоящую)	Изменения в личном событии успешно сохраняются и отображаются в расписании.
  FT 79 	Редактирование времени личного события	Изменения в личном событии успешно сохраняются и отображаются в расписании.
  FT 80 	Редактирование описания личного события	Изменения в личном событии успешно сохраняются и отображаются в расписании.
  FT 81 	Редактирование цвета личного события	Изменения в личном событии успешно сохраняются и отображаются в расписании.

Название группы: Отображение личных событий в календаре

Описание: Нет описания

Номер	Проверка	Ожидаемый результат
  FT 82 	Отображение личного события в расписании (цвет события)	Созданное личное событие отображается в расписании с полоской выбранного цвета
  FT 83 	Отображение одного личного события в расписании	Созданное личное событие отображается в расписании в слоте, соответствующем выбранной дате и времени.
  FT 84 	Отображение нескольких личных событий, назначенных на одно и то же время, в расписании	Созданные личные события отображаются в расписании каскадом (горизонтально) в слоте, соответствующем выбранной дате и времени. При этом событие, созданное позднее, отображается поверх события, созданного ранее.
  FT 85 	Отображение личного события, назначенного на одно время с уроком, в расписании	Созданное личное событие отображается в расписании в слоте, соответствующем выбранной дате и времени. При этом урок отображается поверх личного

Номер	Проверка	Ожидаемый результат
		события, расположены они каскадом (горизонтально).