



Міністерство освіти і науки України
Національний технічний університет України
“Київський політехнічний інститут імені Ігоря Сікорського”
Факультет інформатики та обчислювальної техніки
Кафедра інформаційні систем та технологій

Лабораторна робота №2
із дисципліни «Розроблення веб-застосувань»
Тема: «CSS»

Виконала:
Студентка групи ІА-24
Кійко Анна

Перевірів:
Белоус Роман Володимирович

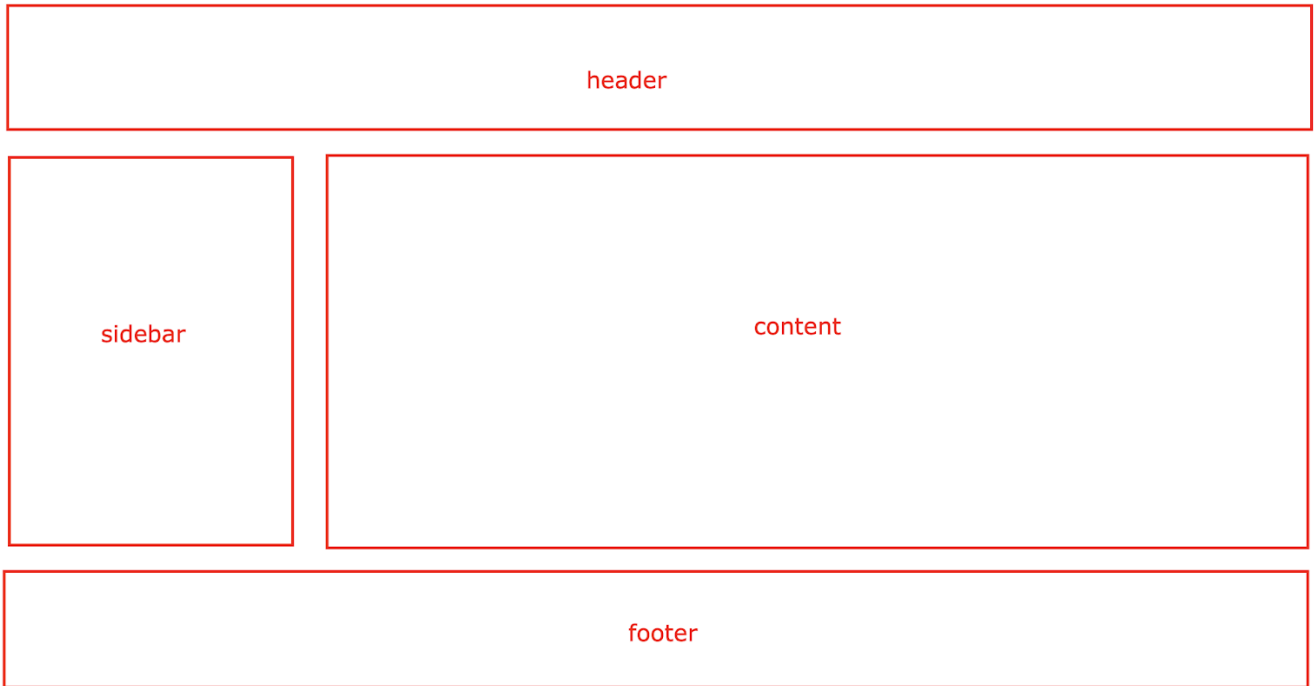
Київ-2023

1. Тема: CSS

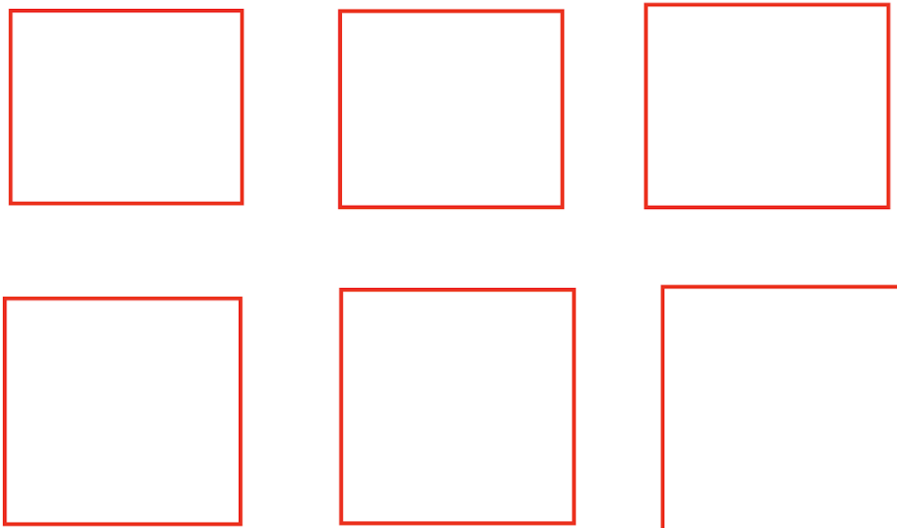
2. Мета: Навчитися працювати з CSS розміткою

3. Завдання:

- Побудувати розмітку як зображено на малюнку



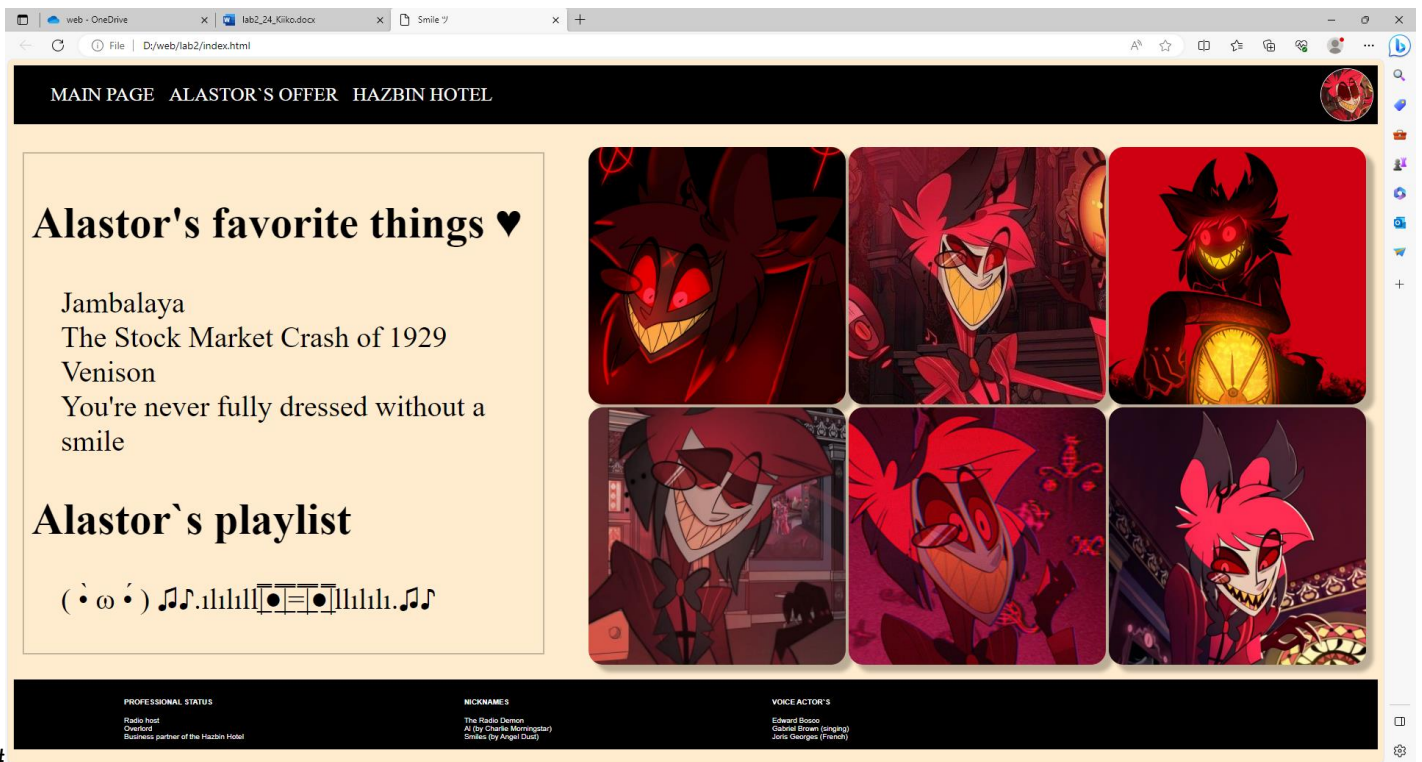
- В блоці header додати меню та логотип
- В блоці 'sidebar' додати наступні елементи:
- Список посилань(Головна, Успішність, Контакти, FAQ);
- Зробити відступи(padding, margin);
- Додати border;
- Вирівняти текст по лівому краю;
- Змінювати колір посилання при наведенні;
- В блоці 'content' додати наступні елементи:
- 6 зображень, у два рядки;



- Кожному додати (box-shadow, border-radius) ;
- При наведенні збільшувати зображення;
- Побудувати футер footer за наступним зразком

| СТРУКТУРА | МОЖЛИВОСТІ ОСВІТИ | ДЛЯ КОРИСТУВАЧІВ |
|--------------|------------------------------------|------------------|
| Ректорат | Дистанційна освіта | Школярю |
| Вчена рада | Академічна мобільність | Вступнику |
| Департаменти | Перепідготовка (друга вища освіта) | Першокурснику |

4. Результати:



5. Висновки: В даній лабораторній роботі я навчилася працювати з CSS розміткою.