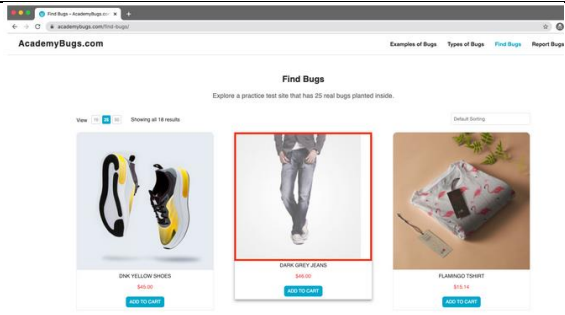
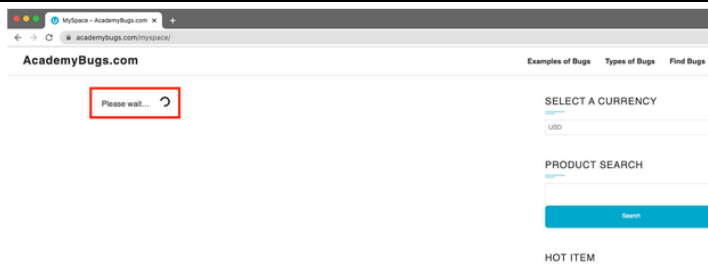


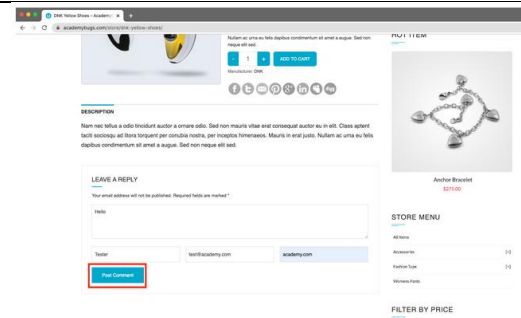
ZGŁASZANIE BŁĘDÓW

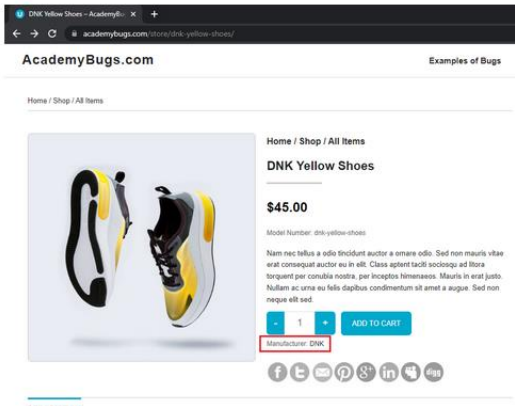
ID	Zgłoszenie błędu	Opis
ID1	Tytuł	Strona przestaje odpowiadać po kliknięciu na numery wyników
	Opis defektu	Strona całkowicie przestaje odpowiadać po kliknięciu na numery wyników z liczbą 10
	Kroki prowadzące do odtworzenia błędu	1. Wchodzimy na stronę https://academybugs.com 2. Klikamy w menu na „Find Bugs” 3. Klikamy w przycisk pokazujący określoną liczbę wyświetleń na górze po lewej stronie
	Rezultat aktualny	Strona zawiesza się po kliknięciu na numery wyników
	Rezultat oczekiwany	Wybrana liczba wyników wyświetlana jest zgodnie z klikniętymi przyciskami
	System operacyjny	Windows 11
	Środowisko	Google Chrome 128.0.6613.127 Microsoft Edge 127.0.2651.74 Firefox 130.0
	Informacje na temat zgłaszającego	Tester
	Priorytet	High
	Ważność	High
	Rodzaj defektu	Crash
	Przypisanie do konkretnej osoby	Developer
	Powtarzalność	Za każdym razem
	Załączniki (zrzut ekranu)	
ID2	Tytuł	Obraz nie jest wyświetlany w całości
	Opis defektu	Po kliknięciu w produkt „Dark Grey Jeans” obraz nie wyświetla się w całości
	Kroki prowadzące do odtworzenia błędu	1. Wchodzimy na stronę https://academybugs.com 2. Klikamy w menu na „Find Bugs” 3. Klikamy na produkt „Dark Grey Jeans”
	Rezultat aktualny	Obraz ma białą przestrzeń po prawej stronie

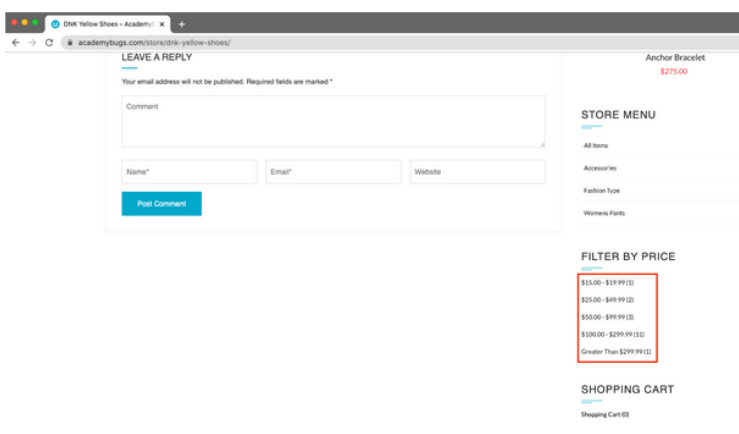
	Rezultat oczekiwany	Obraz produktu wypełnia całe wyznaczone pole
	System operacyjny	Windows 11
	Środowisko	Google Chrome 128.0.6613.127 Microsoft Edge 127.0.2651.74 Firefox 130.0
	Informacje na temat zgłaszającego	Tester
	Priorytet	Średni
	Ważność	Średnia
	Rodzaj defektu	Wizualny
	Przypisanie do konkretnej osoby	Developer
	Powtarzalność	Za każdym razem
	Załączniki (zrzut ekranu)	
ID 3	Tytuł	Przycisk „Sign In” nachodzi na stopkę
	Opis defektu	Po kliknięciu na wybrany produkt przewijamy w dół do prawego menu i widzimy, że przycisk „Sign In” nachodzi na stopkę
	Kroki prowadzące do odtworzenia błędu	1. Wchodzimy na stronę https://academybugs.com 2. Klikamy w menu na „Find Bugs” 3. Otwórz produkt 4. Przewiń w dół do dołu prawego menu
	Rezultat aktualny	Przycisk „Sign In” nachodzi na stopkę
	Rezultat oczekiwany	Przycisk „Sign In” znajduje się nad stopką
	System operacyjny	Windows 11
	Środowisko	Google Chrome 128.0.6613.127 Microsoft Edge 127.0.2651.74 Firefox 130.0
	Informacje na temat zgłaszającego	Tester
	Priorytet	Niski
	Ważność	Niska
	Rodzaj defektu	Wizualny
	Przypisanie do konkretnej osoby	Developer
	Powtarzalność	Za każdym razem

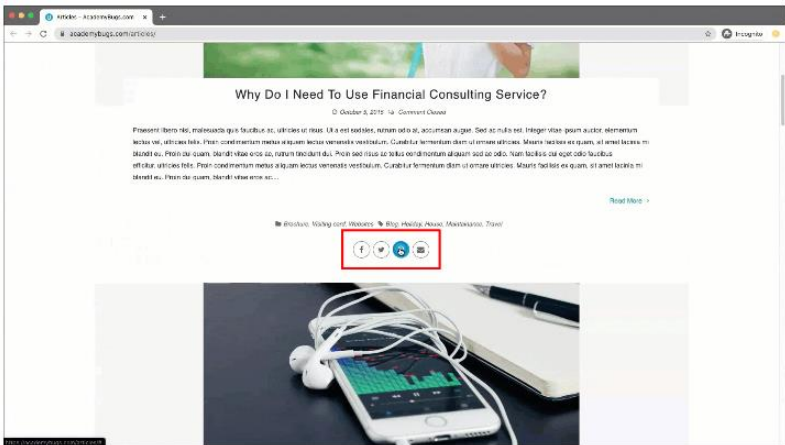
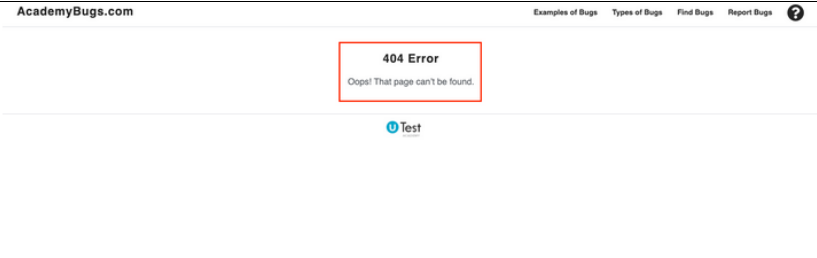
	Załączniki (zrzut ekranu)	
ID4	Tytuł	Strona zawiesza się przy zmianie waluty
	Opis defektu	Gdy klikamy na wybrany produkt i klikamy opcję zmiany waluty po prawej stronie menu to wówczas strona zawiesza się
	Kroki prowadzące do odtworzenia błędu	<ol style="list-style-type: none"> 1. Wchodzimy na stronę https://academybugs.com 2. Klikamy w menu na „Find Bugs” 3. Kliknij na produkt 4. Zmień walutę w menu po prawej stronie
	Rezultat aktualny	Strona zawiesza się podczas zmiany waluty
	Rezultat oczekiwany	Waluta została zmieniona zgodnie z oczekiwaniami
	System operacyjny	Windows 11
	Środowisko	Google Chrome 128.0.6613.127 Microsoft Edge 127.0.2651.74 Firefox 130.0
	Informacje na temat zgłaszającego	Tester
	Priorytet	Wysoki
	Ważność	Wysoka
	Rodzaj defektu	Crash
	Przypisanie do konkretnej osoby	Developer
	Powtarzalność	Za każdym razem
	Załączniki (zrzut ekranu)	


ID5	Tytuł	Strona udostępniania „My Space” bardzo długo się ładuje
	Opis defektu	Po kliknięciu na produkt a następnie na link udostępniania „My Space” to wówczas strona bardzo długo się ładuje
	Kroki prowadzące do odtworzenia błędu	1. Wchodzimy na stronę https://academybugs.com 2. Klikamy w menu na „Find Bugs” 3. Kliknij na produkt 4. Kliknij na link udostępniania „My Space”
	Rezultat aktualny	Strona udostępniania „My Space” ładuje się bardzo długo
	Rezultat oczekiwany	Użytkownik może udostępniać produkt za pośrednictwem „My Space”
	System operacyjny	Windows 11
	Środowisko	Google Chrome 128.0.6613.127 Microsoft Edge 127.0.2651.74 Firefox 130.0
	Informacje na temat zgłaszającego	Tester
	Priorytet	Niski
	Ważność	Niska
	Rodzaj defektu	Performacyjny (wydajnościowy)
	Przypisanie do konkretnej osoby	Developer
	Powtarzalność	Za każdym razem
	Załączniki (zrzut ekranu)	
ID6	Tytuł	Strona przestaje odpowiadać po kliknięciu przycisku „Post Comment”
	Opis defektu	Po wypełnieniu formularza i kliknięciu „Post Comment” strona przestaje odpowiadać
	Kroki prowadzące do odtworzenia błędu	1. Wchodzimy na stronę https://academybugs.com 2. Klikamy w menu na „Find Bugs” 3. Kliknij na produkt 4. Przewiń w dół do sekcji Zostaw odpowiedź 5. Wypełnij formularz komentarza 6. Kliknij „Post Comment”
	Rezultat aktualny	Strona przestaje odpowiadać po kliknięciu „Post Comment”

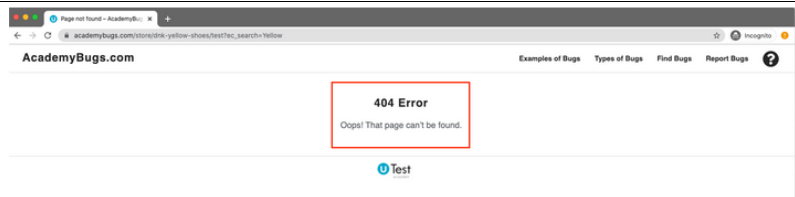
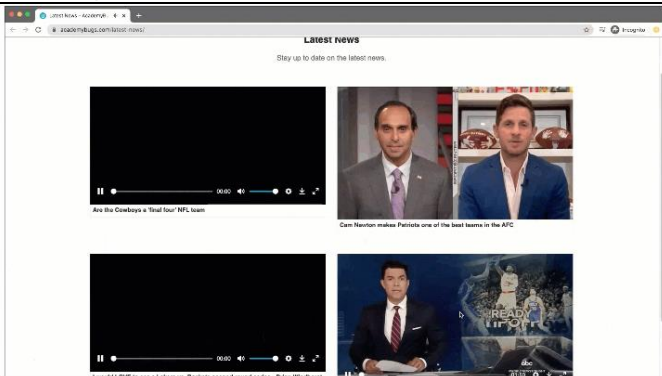
	Rezultat oczekiwany	Komentarz został opublikowany pod produktem
	System operacyjny	Windows 11
	Środowisko	Google Chrome 128.0.6613.127 Microsoft Edge 127.0.2651.74 Firefox 130.0
	Informacje na temat zgłaszającego	Tester
	Priorytet	Wysoki
	Ważność	Wysoka
	Rodzaj defektu	Crash
	Przypisanie do konkretnej osoby	Developer
	Powtarzalność	Za każdym razem
	Załączniki (zrzut ekranu)	
ID 7	Tytuł	Link producenta na stronie ze szczegółami produktu jest uszkodzony
	Opis defektu	Po kliknięciu na produkt a następnie w link producenta pod wyborem ilości produktu wówczas okazuje się, że link producenta jest uszkodzony
	Kroki prowadzące do odtworzenia błędu	1. Wchodzimy na stronę https://academybugs.com 2. Klikamy w menu na „Find Bugs” 3. Kliknij na produkt 4. Kliknij link producenta pod wyborem ilości produktu
	Rezultat aktualny	Link producenta otwiera stronę błądu 404
	Rezultat oczekiwany	Link producenta wyświetla odpowiednią stronę
	System operacyjny	Windows 11
	Środowisko	Google Chrome 128.0.6613.127 Microsoft Edge 127.0.2651.74 Firefox 130.0
	Informacje na temat zgłaszającego	Tester
	Priorytet	Średni
	Ważność	Średnia
	Rodzaj defektu	Funkcjonalny
	Przypisanie do konkretnej osoby	Developer

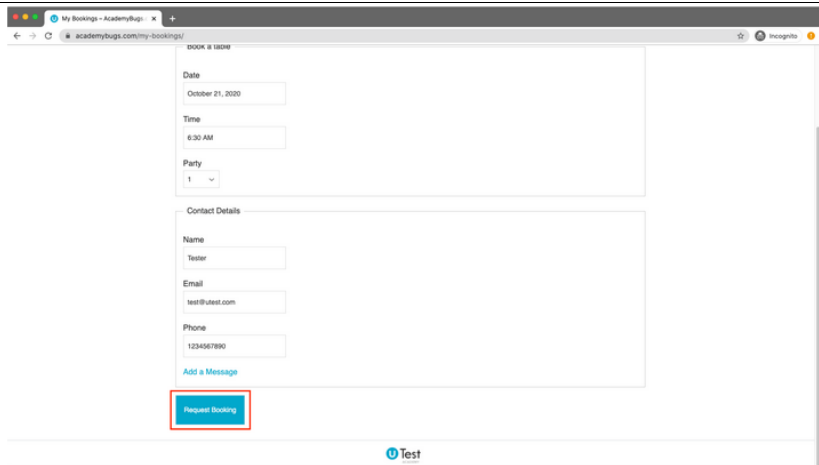
	Powtarzalność	Za każdym razem
	Załączniki (zrzut ekranu)	
ID8	Tytuł	Filtrowanie według ceny nie działa
	Opis defektu	Filtrowanie według ceny nie działa na stronach ze szczegółami produktu ani na liście produktów
	Kroki prowadzące do odtworzenia błędu	<ol style="list-style-type: none"> 1. Wchodzimy na stronę https://academybugs.com 2. Klikamy w menu na „Find Bugs” 3. Kliknij na produkt 4. W menu po prawej stronie znajdź sekcję „Filter by Price” 5. Wybierz dowolny przedział cenowy 6. Otwórz również dowolny element z menu sklepu po prawej stronie i wybierz przedziały cenowe w menu po prawej stronie
	Rezultat aktualny	Ta sama strona zostanie ponownie załadowana
	Rezultat oczekiwany	Wyświetlana jest lista produktów w wybranym przedziale cenowym
	System operacyjny	Windows 11
	Środowisko	Google Chrome 128.0.6613.127 Microsoft Edge 127.0.2651.74 Firefox 130.0
	Informacje na temat zgłaszającego	Tester
	Priorytet	Średni
	Ważność	Średnia
	Rodzaj defektu	Funkcjonalny
	Przypisanie do konkretnej osoby	Developer
	Powtarzalność	Za każdym razem

	Załączniki (zrzut ekranu)	
ID9	Tytuł	Przyciski udostępniania w mediach społecznościowych nie działają
	Opis defektu	Wiele stron internetowych ma przyciski umożliwiające udostępnianie informacji, ale w tym przypadku te przyciski nie działają
	Kroki prowadzące do odtworzenia błędu	<ol style="list-style-type: none"> 1) Wejdź na stronę https://academybugs.com/articles/ 2) Otwórz listę artykułów 3) Kliknij przyciski udostępniania w mediach społecznościowych na dole postów, aby je udostępnić
	Rezultat aktualny	Przyciski udostępniania w mediach społecznościowych nie prowadzą nigdzie
	Rezultat oczekiwany	Aby móc udostępniać posty za pomocą przycisków udostępniania w mediach społecznościowych
	Środowisko	Google Chrome 128.0.6613.127 Microsoft Edge 127.0.2651.74 Firefox 130.0
	Informacje na temat zgłaszającego	Tester
	Priorytet	Niski
	Ważność	Niska
	Rodzaj defektu	Funkcjonalny
	Przypisanie do konkretnej osoby	Developer
	Powtarzalność	Za każdym razem

	Załączniki (zrzut ekranu)	
ID 10	Tytuł	Artykuły pokazują stronę błędu 404
	Opis defektu	Artykuły powinny zawierać odpowiednią treść, ale w tym przykładzie po kliknięciu artykułu pojawia się strona błędu
	Kroki prowadzące do odtworzenia błędu	1) Wejdź na stronę https://academybugs.com/articles/ 2) Otwórz listę artykułów 3) Otwórz artykuł, klikając na obraz, tytuł lub przycisk „Czytaj więcej”
	Rezultat aktualny	Kliknięcie na wszystkie artykuły otwiera stronę błędu
	Rezultat oczekiwany	Artykuły zawierają odpowiednią treść
	Środowisko	Google Chrome 128.0.6613.127 Microsoft Edge 127.0.2651.74 Firefox 130.0
	Informacje na temat zgłaszającego	Tester
	Priorytet	Wysoki
	Ważność	Wysoka
	Rodzaj defektu	Funkcjonalny
	Przypisanie do konkretnej osoby	Developer
	Powtarzalność	Za każdym razem
	Załączniki (zrzut ekranu)	
ID 11	Tytuł	Przycisk „Wyślij” zwraca stronę błędu
	Opis defektu	Użytkownicy powinni mieć możliwość wystąpienia wiadomości po kliknięciu przycisku „Wyślij”, ale w tym przykładzie po kliknięciu przycisku wyświetlana jest strona błędu

	Kroki prowadzące do odtworzenia błędu	1) Wejdź na stronę https://academybugs.com/contact-us-form/ 2) Otwórz formularz kontaktowy 3) Wypełnij formularz i kliknij „Wyślij”
	Rezultat aktualny	Po wypełnieniu formularza i kliknięciu przycisku „Wyślij” wyświetla się komunikat o błędzie
	Rezultat oczekiwany	Wiadomość jest wysyłana poprzez formularz kontaktowy
	Środowisko	Google Chrome 128.0.6613.127 Microsoft Edge 127.0.2651.74 Firefox 130.0
	Informacje na temat zgłaszającego	Tester
	Priorytet	Średni
	Ważność	Średnia
	Rodzaj defektu	Funkcjonalny
	Przypisanie do konkretnej osoby	Developer
	Powtarzalność	Za każdym razem
	Załączniki (zrzut ekranu)	
ID 12	Tytuł	Przycisk „Szukaj” prowadzi do błędu 404
	Opis defektu	Przycisk wyszukiwania powinien dać nam odpowiednie wyniki, ale w tym przykładzie po kliknięciu zostanie wyświetlona strona błędu
	Kroki prowadzące do odtworzenia błędu	1) Wejdź na stronę https://academybugs.com/store/dnk-yellow-shoes/?single 2) Otwórz stronę szczegółów produktu 3) Po prawej stronie wpisz nazwę tego samego produktu i kliknij „Szukaj”
	Rezultat aktualny	Kliknięcie przycisku „Szukaj” powoduje przejście do strony z błędem
	Rezultat oczekiwany	Znaleziono odpowiednie wyniki
	Środowisko	Google Chrome 128.0.6613.127 Microsoft Edge 127.0.2651.74 Firefox 130.0
	Informacje na temat zgłaszającego	Tester
	Priorytet	Wysoki
	Ważność	Wysoka
	Rodzaj defektu	Funkcjonalny
	Przypisanie do konkretnej osoby	Developer
	Powtarzalność	Za każdym razem

	Załącznik (zrzut ekranu)	
ID 13	Tytuł	Odtwarzacz wideo nie działa
	Opis defektu	Odtwarzacze wideo powinny szybko buforować i odtwarzać pliki wideo, ale w tym przykładzie niektóre filmy nie mogą zostać odtworzone
	Kroki prowadzące do odtworzenia błędu	1) Wejdź na stronę https://academybugs.com/latest-news/ 2) Otwórz stronę „Najnowsze wiadomości” 3) Spróbuj odtworzyć filmy w lewej kolumnie
	Rezultat aktualny	Zamiast filmów w lewej kolumnie wyświetlany jest czarny ekran
	Rezultat oczekiwany	Odtwarzane są filmy w lewej kolumnie
	Środowisko	Google Chrome 128.0.6613.127 Microsoft Edge 127.0.2651.74 Firefox 130.0
	Informacje na temat zgłaszającego	Tester
	Priorytet	Wysoki
	Ważność	Wysoka
	Rodzaj defektu	Funkcjonalny
	Przypisanie do konkretnej osoby	Developer
	Powtarzalność	Za każdym razem
	Załączniki (zrzut ekranu)	
ID 14	Tytuł	Rezerwacja stolika nie działa
	Opis defektu	Użytkownik powinien mieć możliwość zarezerwowania stolika, lecz w tym przykładzie nie może przestać formularza rezerwacji
	Kroki prowadzące do odtworzenia błędu	1) Wejdź na stronę https://academybugs.com/my-bookings/ 2) Otwórz formularz rezerwacji stolika 3) Wypełnij formularz 4) Kliknij „Poproś o rezerwację”
	Rezultat aktualny	Ta sama strona jest wyświetlana ponownie

	Rezultat oczekiwany	Formularz został pomyślnie wysłany i wyświetlony został komunikat potwierdzający
	Środowisko	Google Chrome 128.0.6613.127 Microsoft Edge 127.0.2651.74 Firefox 130.0
	Informacje na temat zgłaszającego	Tester
	Priorytet	Krytyczny
	Ważność	Krytyczna
	Rodzaj defektu	Funkcjonalny
	Przypisanie do konkretnej osoby	Developer
	Powtarzalność	Za każdym razem
	Załącznik (zrzut ekranu)	 <p>The screenshot shows a web browser window with the URL 'academybugs.com/my-bookings/'. The page contains a form titled 'BOOK A USER'. The form has the following fields: 'Date' (October 21, 2020), 'Time' (6:30 AM), 'Party' (1), and 'Contact Details' (Name: Tester, Email: test@ptest.com, Phone: 1234567890). Below the form is a blue button labeled 'Request Booking', which is highlighted with a red rectangle. At the bottom of the page, there is a 'Test' logo.</p>