

Анализ эффекта
маркет. кампаний

01.01.2020

17.02.2020

1

155

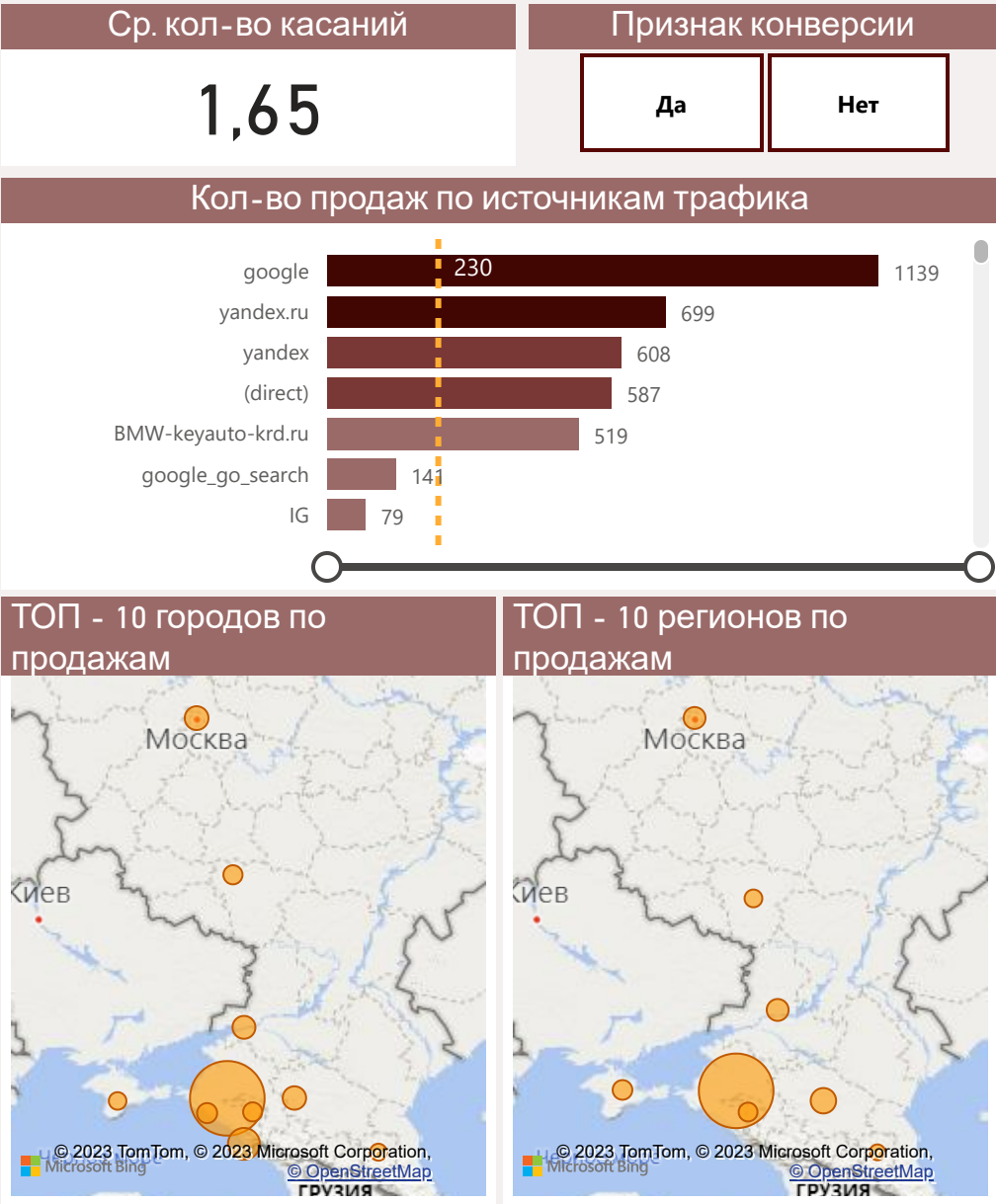
Все

Все

Все

Воронка продаж по маркам и моделям					
Марка	Сессии	Конверсии	Приход	Просчет	Продажа
<input type="checkbox"/> Mercedes	40775	17175	8621	4274	2091
Не определена	28371	12256	6206	3102	1525
e220	5433	2230	1075	507	236
c200	1287	473	233	118	49
e400	1180	439	205	91	45
glc	1174	477	244	122	63
c180	918	353	173	93	47
glc	661	264	137	64	38
cla	659	241	123	63	32
cls	627	252	134	66	31
GT_AMG	291	113	54	29	16
318	125	54	23	13	5
GLE	47	22	14	6	4
x5	2	1	0	0	0
<input type="checkbox"/> BMW	38285	15858	7937	4007	1995
Не определена	35765	14950	7481	3771	1871
x1	1086	389	191	107	62
318	751	283	138	67	35
530d	399	128	73	36	17
x3	252	95	47	22	8
i3	31	12	6	4	2
x5	1	1	1	0	0
Всего	79060	33033	16558	8281	4086

Кол-во с отметкой факта продаж	
Цепочка касаний	Количество цепочек
google	8816
(direct)	5428
yandex	5227
Всего	40052



Динамика продаж и конверсий			
Дата	Продажи в руб.	Кол-во продаж	Кол-во конверсий
1 января 2020 г.	241 млн	48	445
2 января 2020 г.	348 млн	69	609
3 января 2020 г.	436 млн	94	678
4 января 2020 г.	403 млн	88	672
5 января 2020 г.	491 млн	100	642
6 января 2020 г.	336 млн	68	579
7 января 2020 г.	452 млн	87	688
8 января 2020 г.	377 млн	75	700
9 января 2020 г.	577 млн	109	733
10 января 2020 г.	396 млн	83	790
11 января 2020 г.	379 млн	75	619
12 января 2020 г.	404 млн	79	657
13 января 2020 г.	474 млн	92	752
14 января 2020 г.	482 млн	98	800
15 января 2020 г.	521 млн	97	785
16 января 2020 г.	455 млн	88	771
17 января 2020 г.	412 млн	87	749
18 января 2020 г.	427 млн	81	648
19 января 2020 г.	430 млн	86	738
20 января 2020 г.	428 млн	87	742
21 января 2020 г.	467 млн	93	743
22 января 2020 г.	423 млн	83	754
23 января 2020 г.	443 млн	85	757
24 января 2020 г.	388 млн	75	646
Всего	20 763 млн	4086	33033

Аналитические параметры

01.01.2020

17.02.2020

Количество касаний

1

155

Марка, модель

Все

Источники трафика

Все

Регионы, города

Все

Коэффициент
роста/снижения продаж

1,00

Факт продаж в рублях

21 млрд

Прогноз продаж в рублях (до конца
1 квартала)

18,60 млрд

Сумм. прогноз продаж на 1
квартал

39,36 млрд

Средний процент отказов

0,23%

Сумма продаж доллар.авто

1,01 млрд

ТОП-5 выгодных источников
трафика (по марже)

brontp.yandex.ru	78 Р
yandex.by	53 Р
yandex.fr	28 Р
away.vk.com	18 Р
google.com	17 Р

ROMI по марже

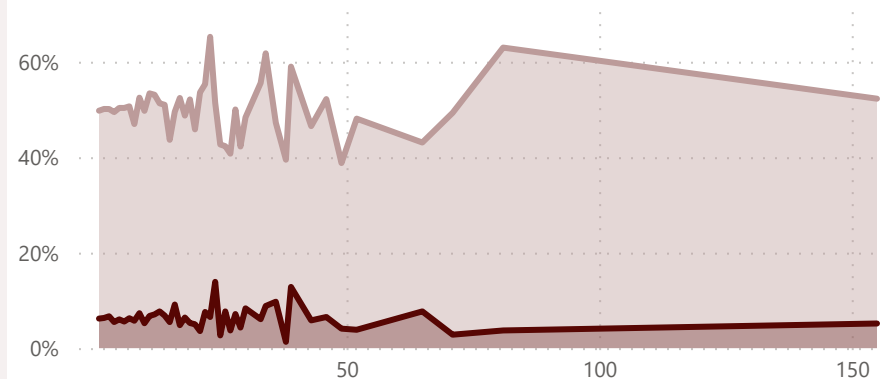
6,81 Р

Ср. кол-во касаний

1,65

% продаж и % конверсии по количеству касаний

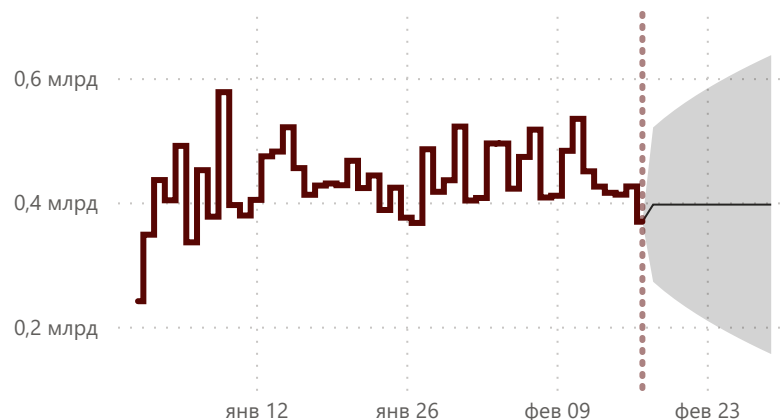
● % продаж ● % конверсии



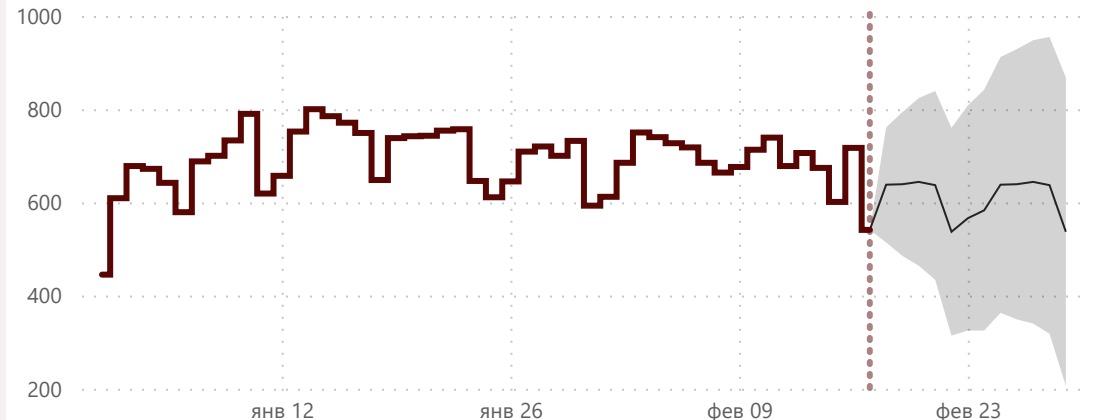
Лидеры конвертации по источникам

google	9106
yandex.ru	5668
yandex	5035
(direct)	4790
BMW-keyauto-kr...	4151
google_go_search	1058
IG	771
cars.BMW-keyaut...	548
go.mail.ru	399
carsdo.ru	367
Mercedes.ru	366
yandex_go_search	154
BMW-keyauto-m...	60

Динамика продаж по дням (факт и прогноз)



Динамика конверсий по дням (факт и прогноз до конца февраля)



Структура посещений по
устройствам

