

# Проектная работа

**Анализ пользовательского взаимодействия с карточками статей на «Яндекс.Дзен»**

Данные актуальны на 2019й год

1

Москва  
25.02.2021г

Шленская А.Е.  
Тел. 8(903)275-33-00

# Оглавление

1. Цели исследования
2. Итоги
3. Сколько взаимодействий пользователей с карточками происходит в системе с разбивкой по темам карточек?
4. Как много карточек генерируют источники с разными темами?
5. Как соотносятся темы карточек и темы источников?
6. Заключение
7. Ссылка на дашборд

# 1. Цели

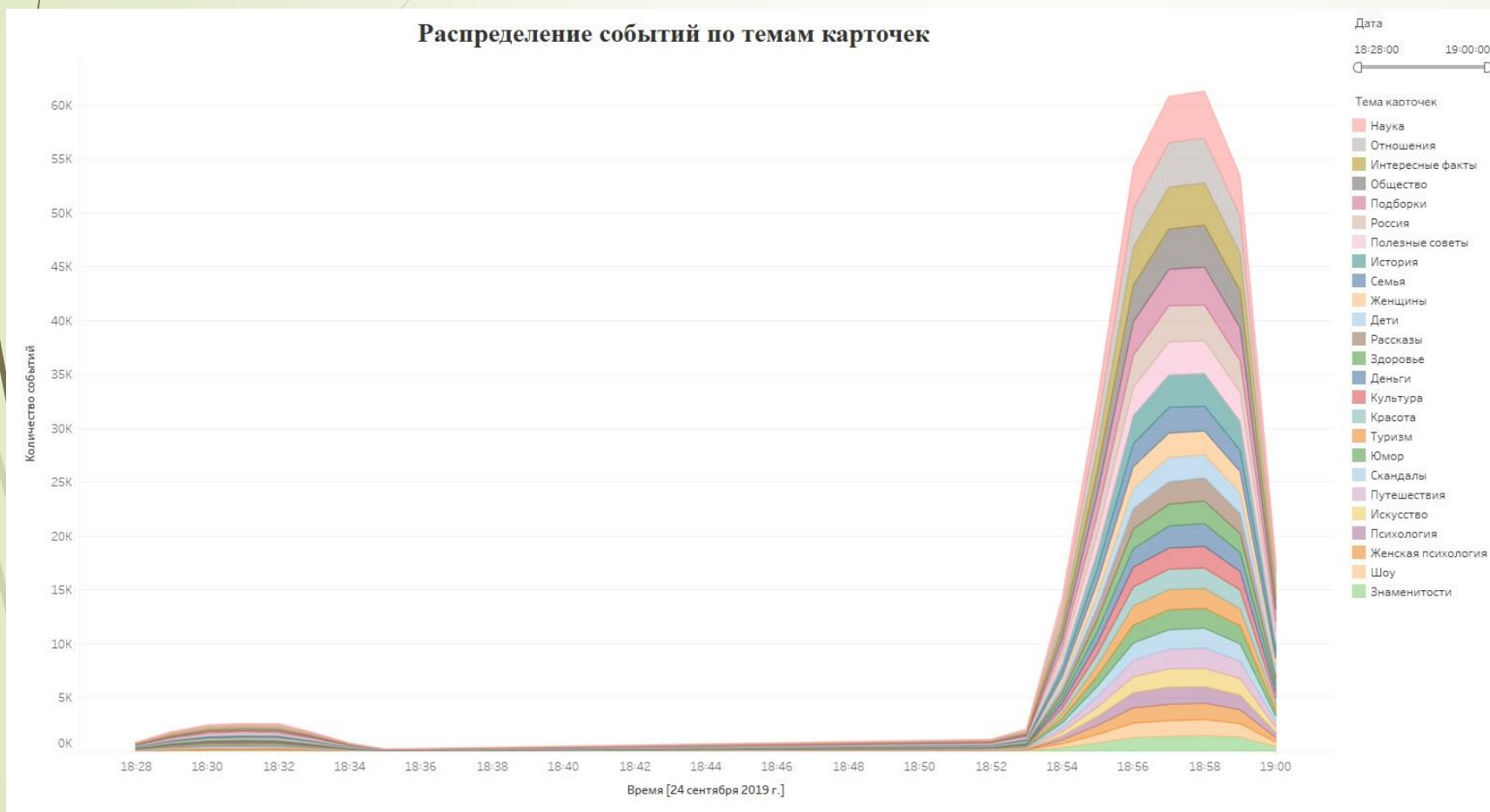
Целью данного исследования являлось выявление закономерностей использования сервиса «Яндекс.Дзен», в зависимости от:

- Дат и времени
- Темы статьи
- Тематического тега статьи
- Возрастной группы пользователей

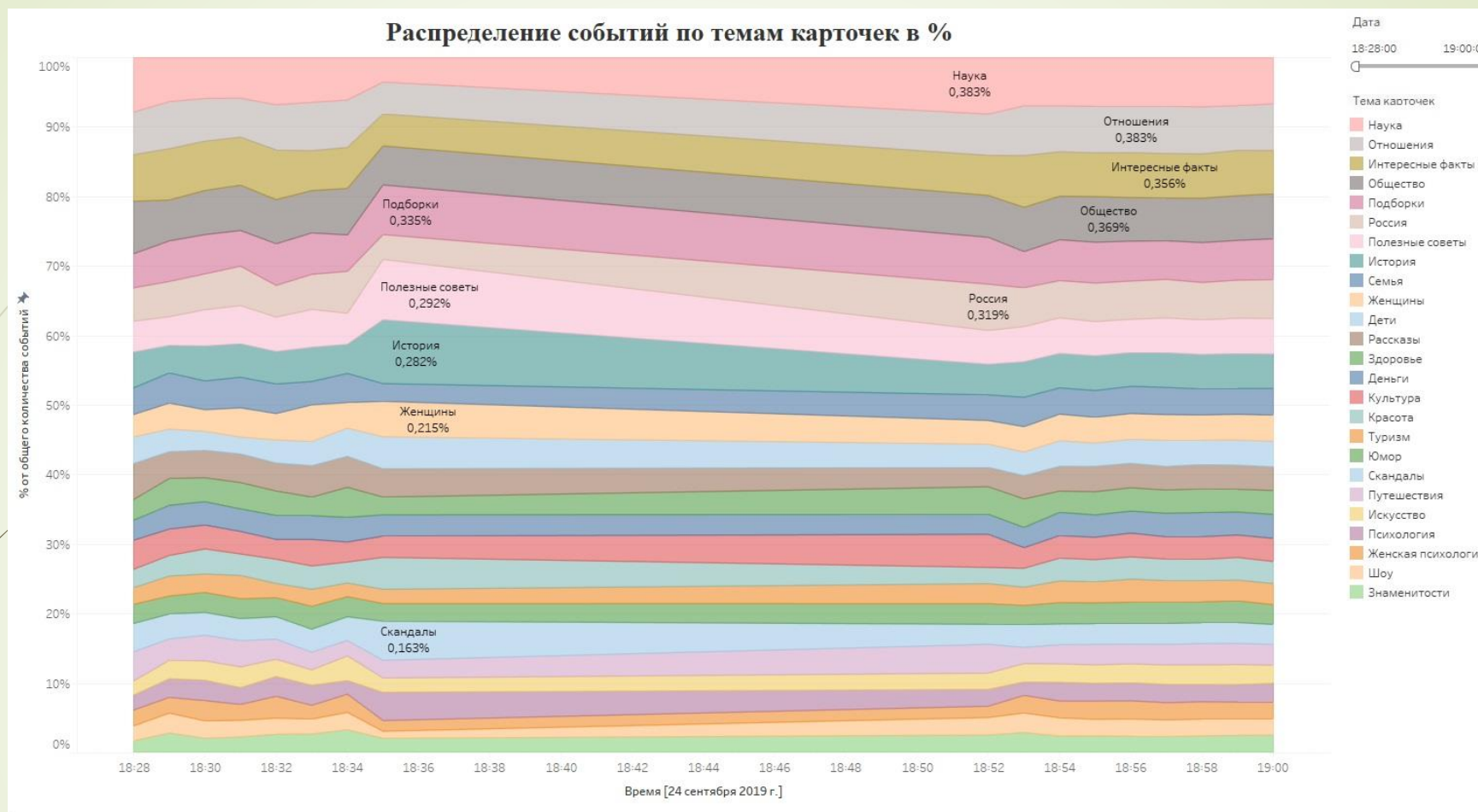
## 2. Итоги

- Большая часть людей предпочитает читать о науке. В то время, как статьи об отношениях лишь на втором месте.
- Самой непопулярной темой оказались знаменитости.
- Самые популярные тематические теги : Семейные отношения, Россия и Полезные советы.
- Лучше сочетания тема карточек/тема источника это:
  - Кино о науке,
  - Рассказы о путешествиях,
  - Общественные обсуждения России,
  - Советы о здоровье

### 3. Сколько взаимодействий пользователей с карточками происходит в системе с разбивкой по темам карточек?



Что бы ответить на данный вопрос мы рассмотрели распределение количества зашедших пользователей по 25ти разным темам статей в интервале времени с 18:28 до 19:00 29го сентября 2019г.

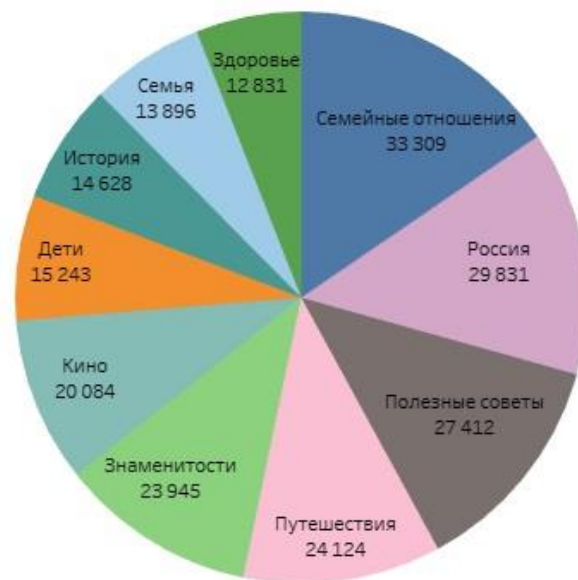


Результаты оказались неочевидными. Почти 40% от общего количества посещений в течение рассматриваемого периода времени пришлось на статьи о науке, на втором месте отношения, а замыкает рейтинг – истории о знаменитостях



## 4. Как много карточек генерируют источники с разными темами?

Распределение событий по темам источников(Топ 10)



Самыми популярными тематическими тегами стали: Семейные отношения, Россия и Полезные советы. Это неудивительно и вполне типично для аудитории, использующей данную новостную платформу

## 5. Как соотносятся темы карточек и темы источников?

Таблица взаимодействия тем карточек с темами источников

		Тема источника																						
		Полезные																		Сад и	Сделай	Семейны		
Тема карточек	🔖	Авто	Деньги	Дети	Еда	Здоровье	Знамени..	Интерье..	Искусст..	История	Кино	Музыка	Одежда	советы	Политика	Психоло..	Путешес..	Ремонт	Россия	дача	сам	е отнош..	Семья	Спорт
Наука		1606	197	930	91	629	1554	186	510	1102	3279	403	393	1865	244	291	1823	415	1782	227	358	1711	809	421
Отношения		478	281	242	573	1173	2040	862	374	679	672	139	1428	2716	830	197	1269	510	2278	944	517	1030	194	312
Интересные факты		1254	145	327	391	2090	720	54	697	1273	1033	325	837	2023	340	449	1448	175	2567	825	341	1323	611	186
Общество		379	350	1007	160	1181	829	64	218	1116	578	79	355	1313	1209	919	891	181	3471	76	162	2727	1416	338
Подборки		551	217	319	871	396	1353	122	257	597	1403	190	1612	2795	43	396	1491	479	877	522	364	1386	424	280
Россия		1885	229	493	23	282	1579	134	355	1104	919	324	276	730	232	38	1079	345	2847	85	114	1962	608	703
Полезные советы		749	916	707	223	1346	271	427	83	437	143	127	891	1413	51	438	2088	485	403	253	679	1781	811	136
История		522	114	1047	60	771	921	30	695	636	1091	164	310	859	695	227	2643	168	1491	209	149	1344	696	190
Семья		50	458	361	1236	275	689	321	288	266	486	41	544	1293	78	176	340	447	519	548	434	1489	1131	4
Женщины		156	122	875	348	1022	967	175	485	560	340	45	547	986	78	253	192	67	397	125	223	2270	988	210
Дети	192	228	621	675	346	1444	97	238	455	474	9	320	1541	135	128	431	174	547	633	354	1184	558	21	
Рассказы	78	454	286	28	248	615	47	291	568	357	36	30	358	63	233	4587	123	421	201	92	875	539	222	
Здоровье	232	95	798	558	404	962	57	64	68	156	20	518	2335	121	214	393	145	712	542	548	814	247	197	
Деньги	338	203	859	193	65	591	62	172	271	1042	42	98	1087	949	305	536	362	1132	101	137	696	345	134	
Культура	103	46	578	55	41	1508	124	682	636	1543	178	295	231	308	81	430	154	1474	100	76	892	482	47	
Красота	29	48	703	253	736	1313	185	232	177	472	38	428	1227	282	171	781	172	269	513	466	748	274	28	
Туризм	161	74	406	382	311	269	279	173	618	252	77	248	721	307	133	483	403	867	523	688	1580	283	79	
Юмор	224	79	404	194	124	334	17	205	715	502	67	384	1150	17	140	636	201	621	321	204	1887	584	281	
Скандалы	14	35	844	48	43	1992	93	91	410	707	132	281	54	374	18	284	13	1560	24	56	952	386	597	
Путешествия	343	363	509	357	187	509	26	555	1018	289	33	382	888	60	126	641	451	588	499	127	709	306	88	
Искусство	145	98	639	7	70	1083	164	512	596	1254	223	209	331	121	98	664	172	632	43	128	754	404	54	
Психология	19	86	1233	62	583	582	46	306	286	219	19	183	862	224	141	261	34	936	86	45	855	656	125	
Женская психология	26	256	613	67	349	546		96	181	264	5	466	418	23	463	321	13	660	49	19	2073	759	26	
Шоу	4	8	297	1	20	829	30	66	215	2201	98	393	38	522	7	113	7	505			1503	151	141	
Знаменитости	29	55	145	36	139	445	12	356	644	408	55	467	178	35	88	299	3	2275	21	6	764	234	433	

Лучше всего сочетаются:

- Кино о науке,
- Рассказы о путешествиях,
- Общественные обсуждения России,
- Советы о здоровье



## 6. Заключение

Яндекс Дзен – обширный и очень популярный рекомендательный сервис Яндекса, который представляет собой своеобразный агрегатор статей и новостей.

Алгоритм выдачи рекомендованных статей, основывается на предпочтении пользователей.

Предпочтения разнообразны, поэтому предсказать, какая тема будет наиболее интересна читателям трудно, особенно, если исследование базируется на данных, полученных в течение получасового интервала времени.

Для более подробного анализа стоит взять более длительный временной промежуток. Например, анализ использования сервиса в течение недели или месяца даст более полную картину интересов пользователей и авторов.

# Спасибо за внимание

## 7. Ссылка на дашборд

[https://public.tableau.com/views/\\_16141925399280/?language=en&:display\\_count=y&publish=yes&:origin=viz\\_share\\_link](https://public.tableau.com/views/_16141925399280/?language=en&:display_count=y&publish=yes&:origin=viz_share_link)

