

# Презентация дашборда по исследованиям в Яндекс.Дзен

**Ссылка на дашборд:** <https://public.tableau.com/app/profile/anna6014/viz/YZD/Dashboard1>

**Автор исследования** ТИТОВА АННА



## Цель исследования

Для постоянного использования отделом маркетинга необходимо построить дашборд, который будет отвечать на следующие вопросы:

- Сколько взаимодействий пользователей с карточками происходит в системе с разбивкой по темам карточек?
- Как много карточек генерируют источники с разными темами?
- Как соотносятся темы карточек и темы источников?



## Схема построения дашборда

1. Извлечение данных (источник данных -сырые данные о событиях взаимодействия пользователей с карточками )

Агрегированные данные будут храниться в дополнительных агрегированных таблицах в БД

Частота обновления данных : один раз в сутки, в полночь по UTC

2. Построение дашборда по согласованному в ТЗ макету, включающему название и описание дашборда, три графика, три фильтра, одну таблицу
3. Выгрузка дашборда для общего доступа, презентация по дашборду

# Yandex Zen Dashboard

Дашборд содержит:

- График истории взаимодействия события по темам карточек в абсолютных значениях
- График истории взаимодействия события по темам карточек в процентах
- График разбивки событий по темам источников
- Таблица соответствия тем источников темам карточек

Фильтр по дате и времени

6:28:19 PM



7:00:00 PM

Фильтр по темам карточек

(All)

Фильтр по возрастной категории

18-25

График истории взаимодействия "События по темам карточек" в абсолютных значениях



График истории взаимодействия "% событий по темам карточек"

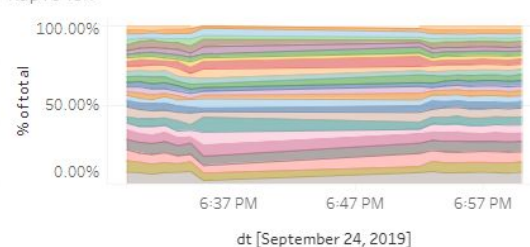


График разбивки событий по темам источников



Таблица соответствия тем карточек темам источников

item_topic	source_topic																		
	Авто	Деньги	Дети	Еда	Здоровье	Знамени..	Интерье..	Искусст..	История	Кино	Музыка	Одежда	Полезны..	Политика	Психоло..	Путешес..	Ремонт	Россия	Сад и да..
Деньги	123	97	352	112	33	224	27	75	108	396	11	35	468	449	133	300	152	519	50
Дети	88	95	282	381	167	555	35	112	212	217	6	119	791	58	55	169	91	215	313
Женская пс..	10	88	260	45	180	244		48	78	111		147	190	6	189	127	1	291	26
Женщины	56	63	338	181	456	321	71	170	235	119	15	187	493	12	94	73	37	159	64
Здоровье	65	38	348	332	158	364	25	25	33	40	9	156	1,124	51	84	125	67	361	337
Знаменито..	7	20	53	24	71	119	6	157	280	69	28	155	70	20	42	92	3	1,085	7
Интересны..	423	58	116	206	1,034	205	29	315	533	307	116	294	1,000	159	101	583	61	1,069	443

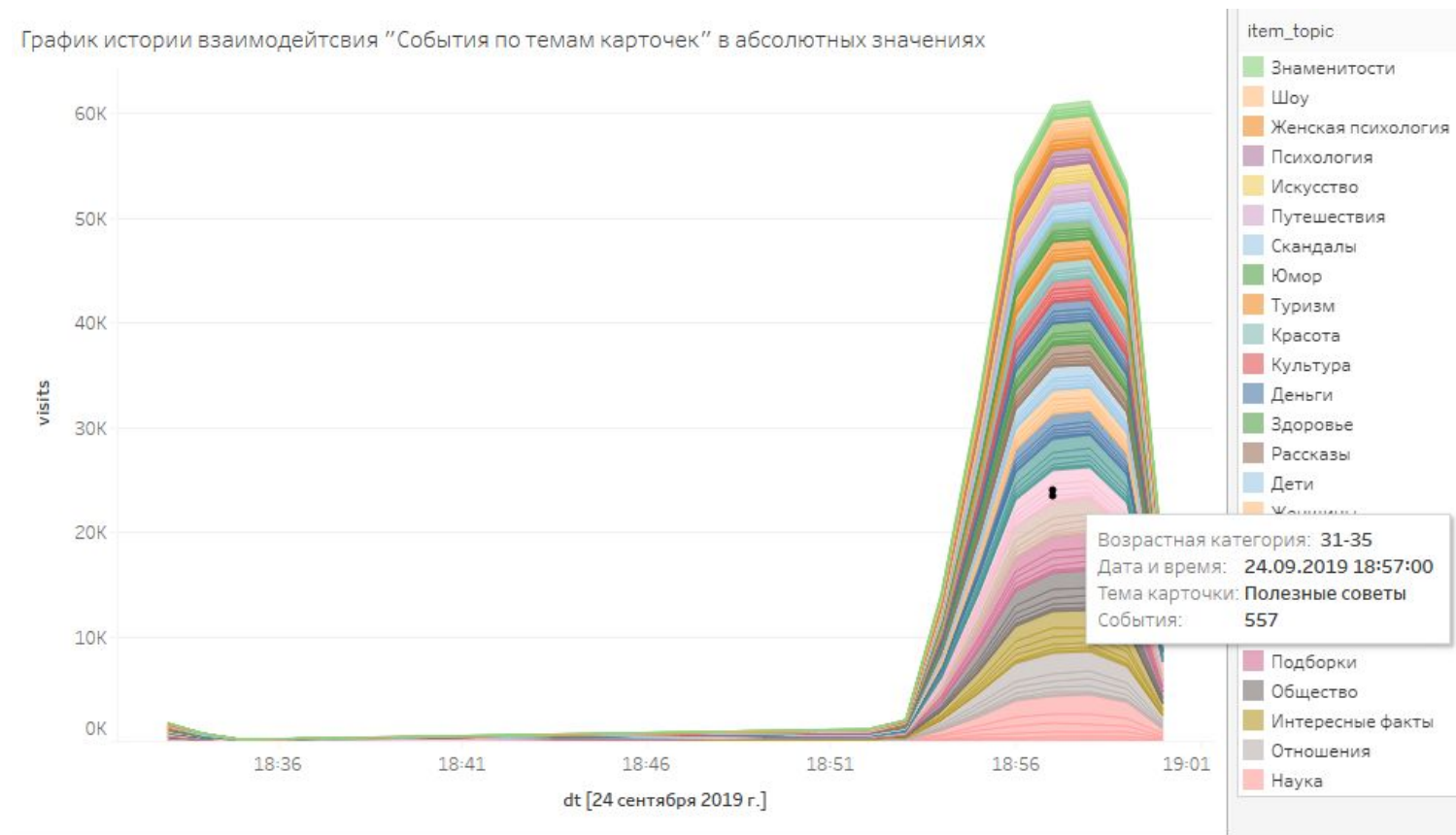


## Описание дашборда

Дашборд состоит из нескольких блоков:

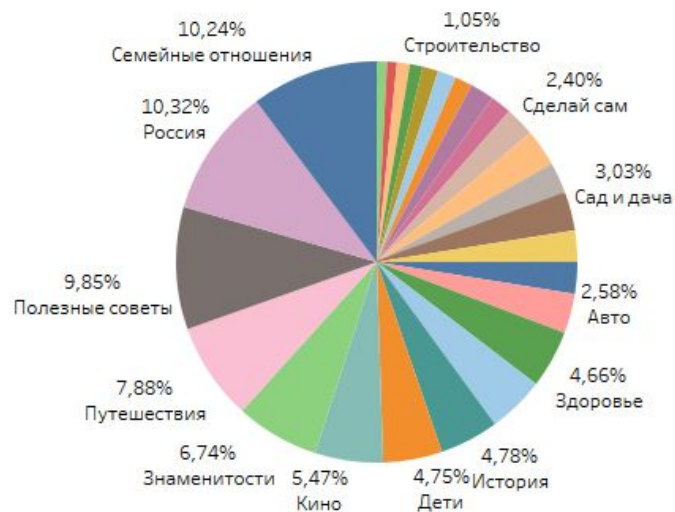
- Название и описание
- Фильтры: по дате и времени, по возрастной категории, по теме карточки
- Графики: история событий по темам карточек (два графика: абсолютные числа и процентное соотношение), а также разбивка событий по темам источников
- Таблицу соответствия тем источников темам карточек

График истории взаимодействия "События по темам карточек" в абсолютных значениях



При наведении курсора будет появляться расшифровка. К примеру, в данном случае, карточки по теме Полезные советы люди в возрасте 31-35 лет просмотрели 557 раз

График разбивки событий по темам источников



Отфильтровав по возрастной категории 18-25, увидим, что эту аудиторию в больше степени волнуют такие темы как Россия, Семейные отношения, Полезные советы

Таблица соответствия тем (источник-карточка)

item_topic	source_topic										
	Авто	Деньги	Дети	Еда	Здоровье	Знамени..	Интерье..	Искусст..	История	Кино	Музыка
Женщины	156	122	875	348	1 022	967	175	485	560	340	4
Здоровье	232	95	798	558	404	962	57	64	68	156	2
Знаменито..	29	55	145	36	139	445	12	356	644	408	5
Интересны..	1 254	145	327	391	2 090	720	54	697	1 273	1 033	32
Искусство	145	98	639	7	70	1 083	164	512	596	1 254	22
История	522	114	1 047	60	771	921	30	695	636	1 091	16
Красота	29	48	703	253	736	1 313	185	232	177	472	3
Культура	103	46	578	55	41	1 508	124	682	636	1 543	17
Наука	1 606	197	930	91	629	1 554	186	510	1 102	3 279	40
Общество	379	350	1 007	160	1 181	829	64	218	1 116	578	7
Отношения	478	281	242	573	1 173	2 040	862	374	679	672	13
Подборки	551	217	319	871	396	1 353	122	257	597	1 403	19
Полезные с..	749	916	707	223	1 346	271	427	83	437	143	12
Психология	19	86	1 233	62	583	582	46	306	286	219	1
Путешеств..	343	363	509	357	187	509	26	555	1 018	289	3
Рассказы	78	454	286	28	248	615	47	291	568	357	3
Россия	1 885	229	493	23	282	1 579	134	355	1 104	919	32
Семья	50	458	361	1 236	275	689	321	288	266	486	4
Скандалы	14	35	844	48	43	1 992	93	91	410	707	13
Туризм	161	74	406	382	311	269	279	173	618	252	7
Шоу	4	8	297	1	20	829	30	66	215	2 201	9
Юмор	224	79	404	194	124	334	17	205	715	502	6

Таблица соответствия покажет, как соотносятся темы карточек и темы источников. Темными подсвечены большие значения. К примеру, наука и кино - 3279, отношения и знаменитости - 2040, а вот полезные советы и кино - всего 143 (скорее можно назвать нерелевантным)





## Выводы

- Был подготовлен дашборд по макету, согласованному в ТЗ
- Дашборд отвечает на вопросы менеджеров отдела маркетинга
- Дашборд автоматизировал процесс получения ответов на вопросы для менеджеров. Доступ к нему есть в любое время. Данные и графики обновляются автоматически раз в сутки

Рекомендуется:

- Переходить по ссылке, указанной в начале исследования, для доступа к дашборду
- Использовать фильтрацию для получения более конкретных данных по дате и времени. возрастной категории и теме карточки

---

**Спасибо за внимание**