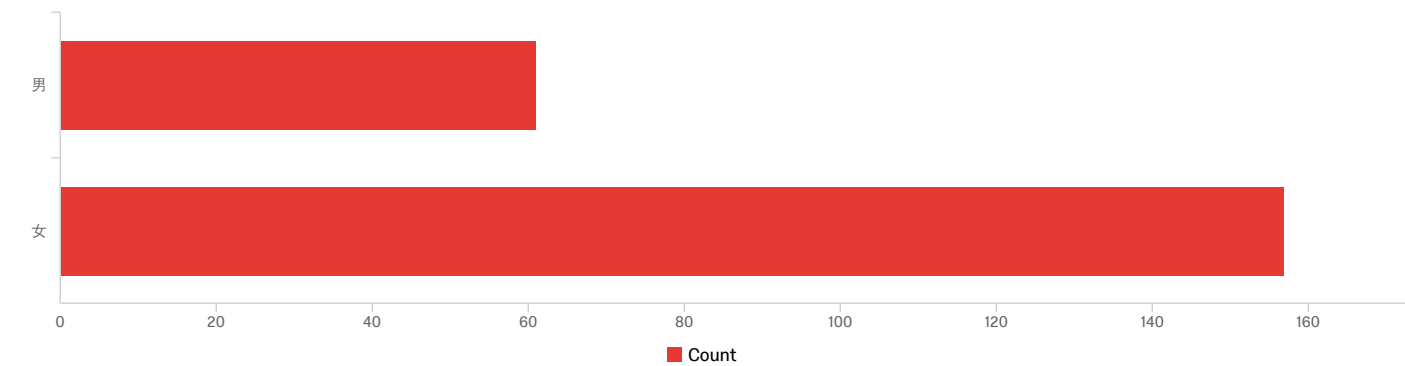


# Default Report

æœ%œ—œä\_ăœăă...šăœ°ă...’ç«¥æ€šă³⁄μçŠ̄ç□³⁄ç<€çš,,èª¿æÿ¥  
March 25, 2018 3:17 PM HKT

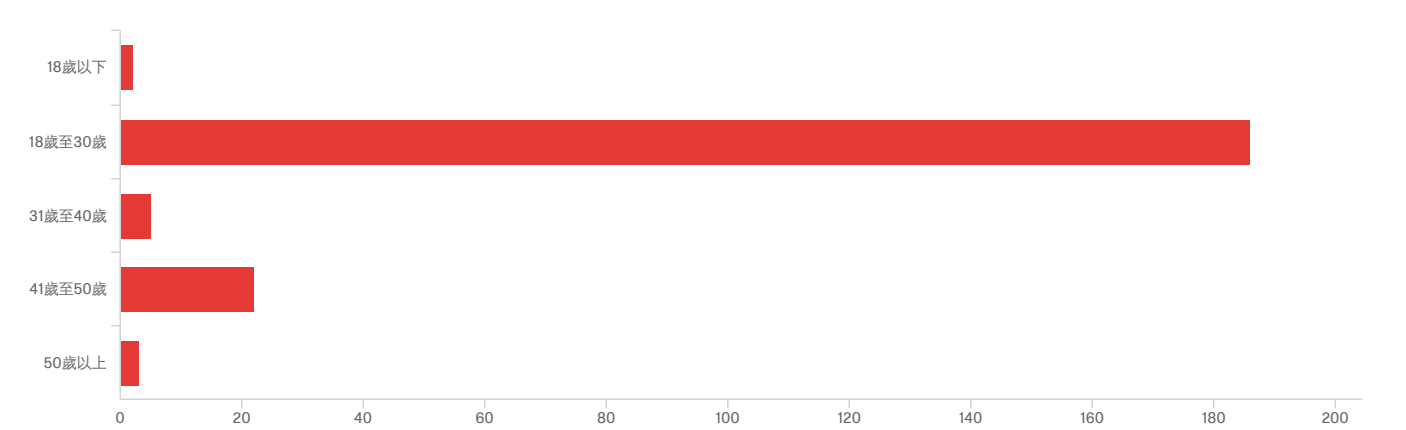
## Q2 - 性別



#	Field	Choice	Count
1	男	27.98%	61
2	女	72.02%	157
			218

Showing Rows: 1 - 3 Of 3

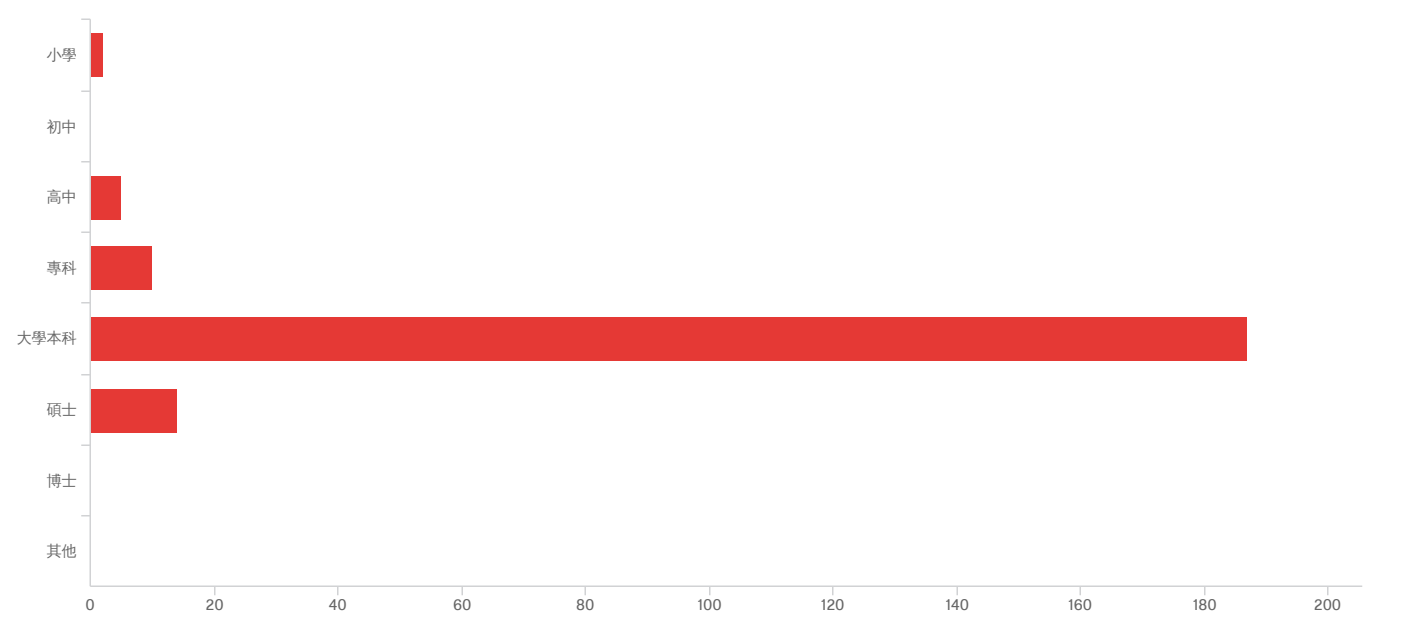
Q2 - 年齡



#	Field	Choice Count	
1	18歲以下	0.92%	2
2	18歲至30歲	85.32%	186
3	31歲至40歲	2.29%	5
4	41歲至50歲	10.09%	22
5	50歲以上	1.38%	3
			218

Showing Rows: 1 - 6 Of 6

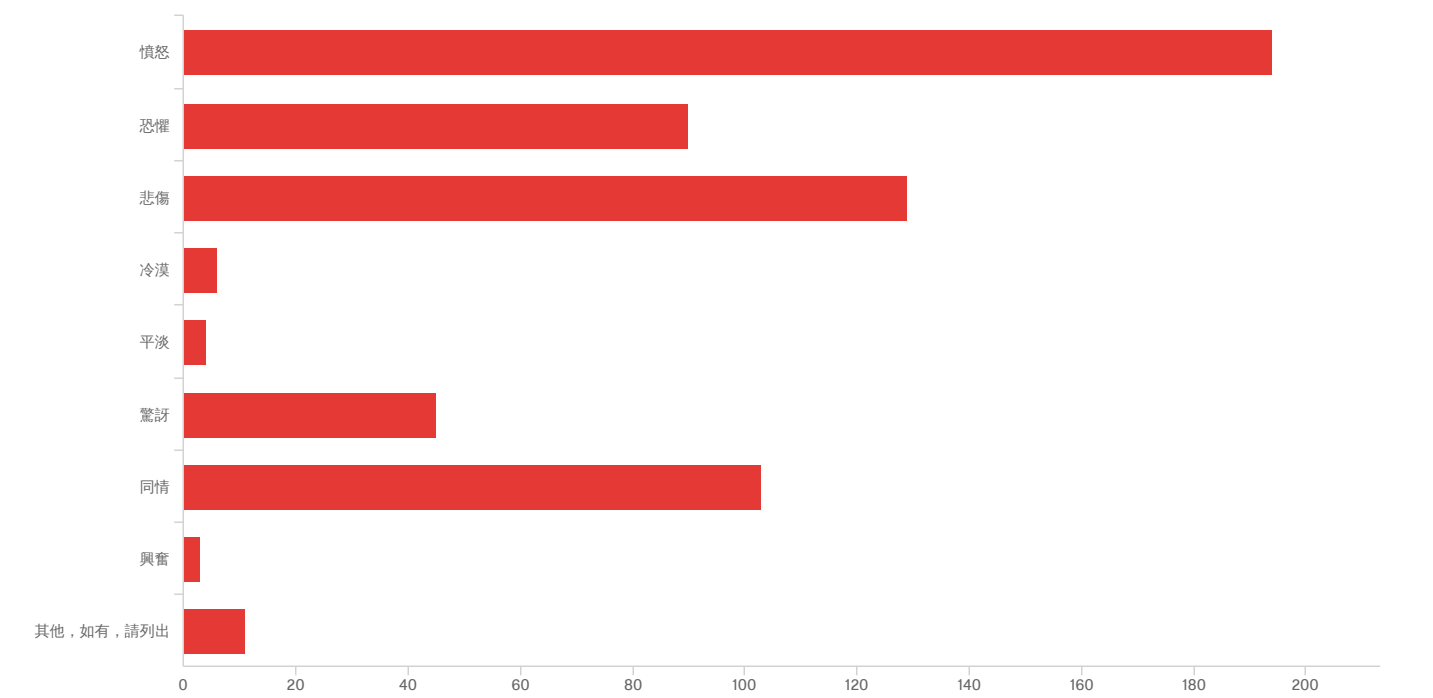
Q3 - 您的受教育程度



#	Field	Choice Count
1	小學	0.92% 2
2	初中	0.00% 0
3	高中	2.29% 5
4	專科	4.59% 10
5	大學本科	85.78% 187
6	碩士	6.42% 14
7	博士	0.00% 0
8	其他	0.00% 0

218

Q4 - 當您看見一則與兒童受到性侵犯有關的新聞報導（文字，圖片或視頻），您會產生以下哪種情緒？（多選）



#	Field	Choice Count
1	憤怒	33.16% 194
2	恐懼	15.38% 90
3	悲傷	22.05% 129
4	冷漠	1.03% 6
5	平淡	0.68% 4
6	驚訝	7.69% 45
7	同情	17.61% 103
8	興奮	0.51% 3
9	其他，如有，請列出	1.88% 11

585

Showing Rows: 1 - 10 Of 10

Q4.9\_TEXT - 其他，如有，請列出

其他，如有，請列出

噁心

恶心 心疼

惋惜

无奈

开心 激动

絕望

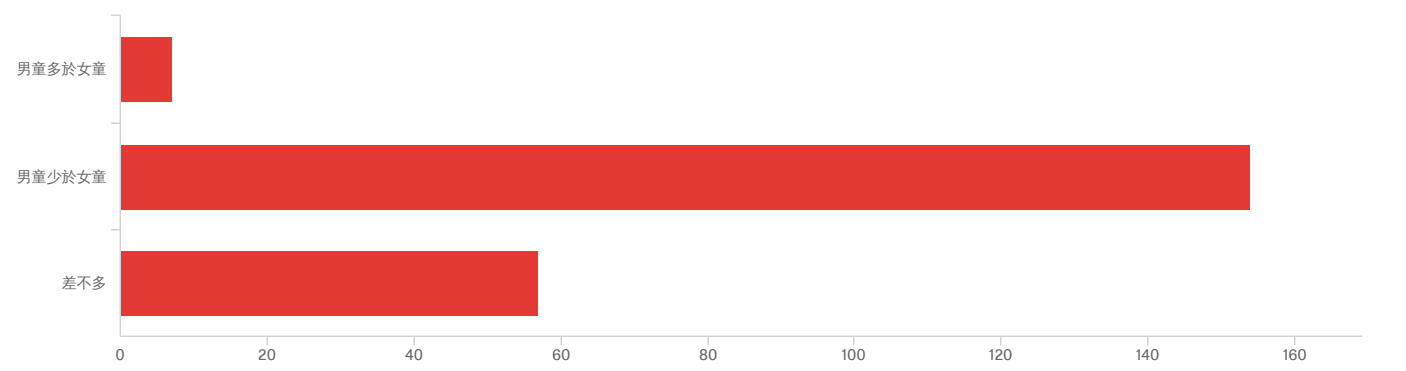
疑惑

感到恶心

噁心

习以为常

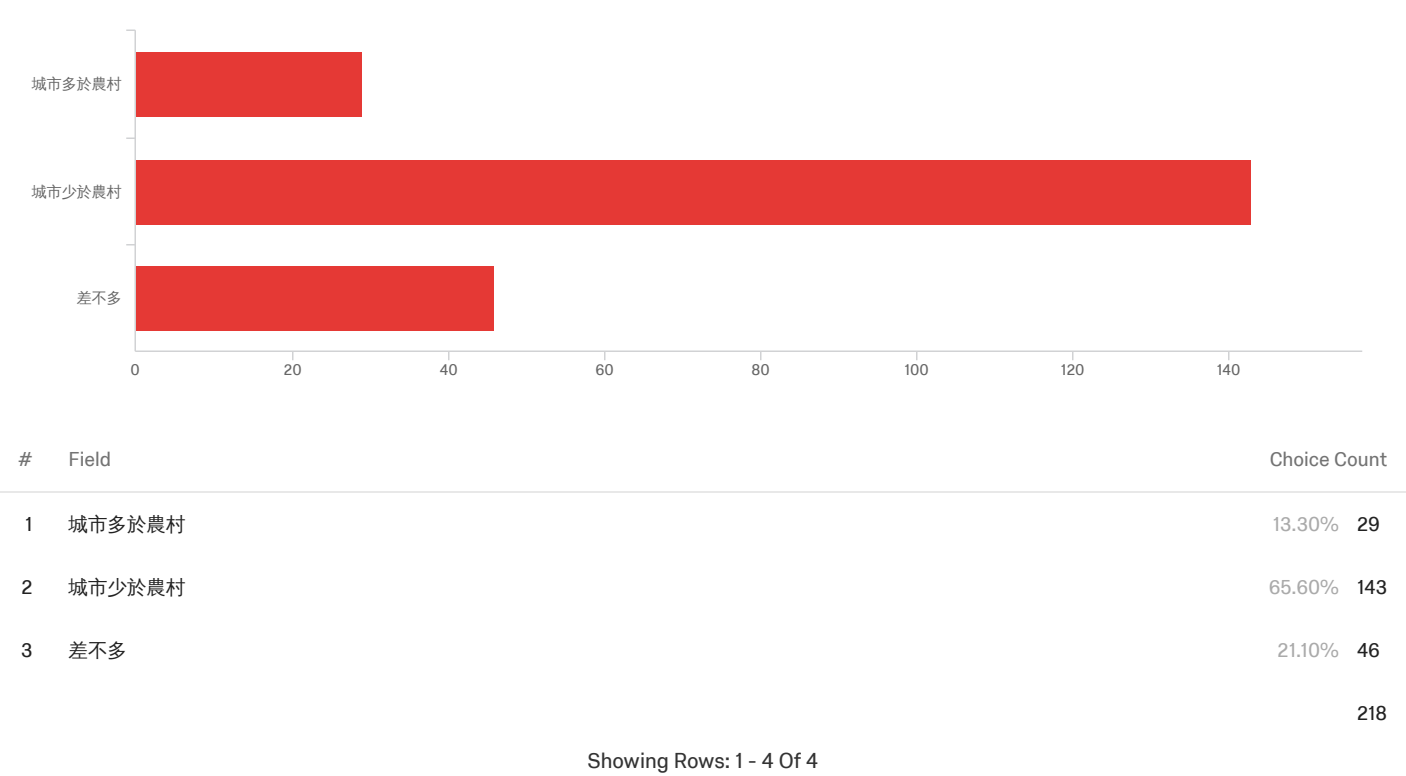
Q5 - 您認為，中國內地兒童中，男童與女童受到性侵犯的現狀是：



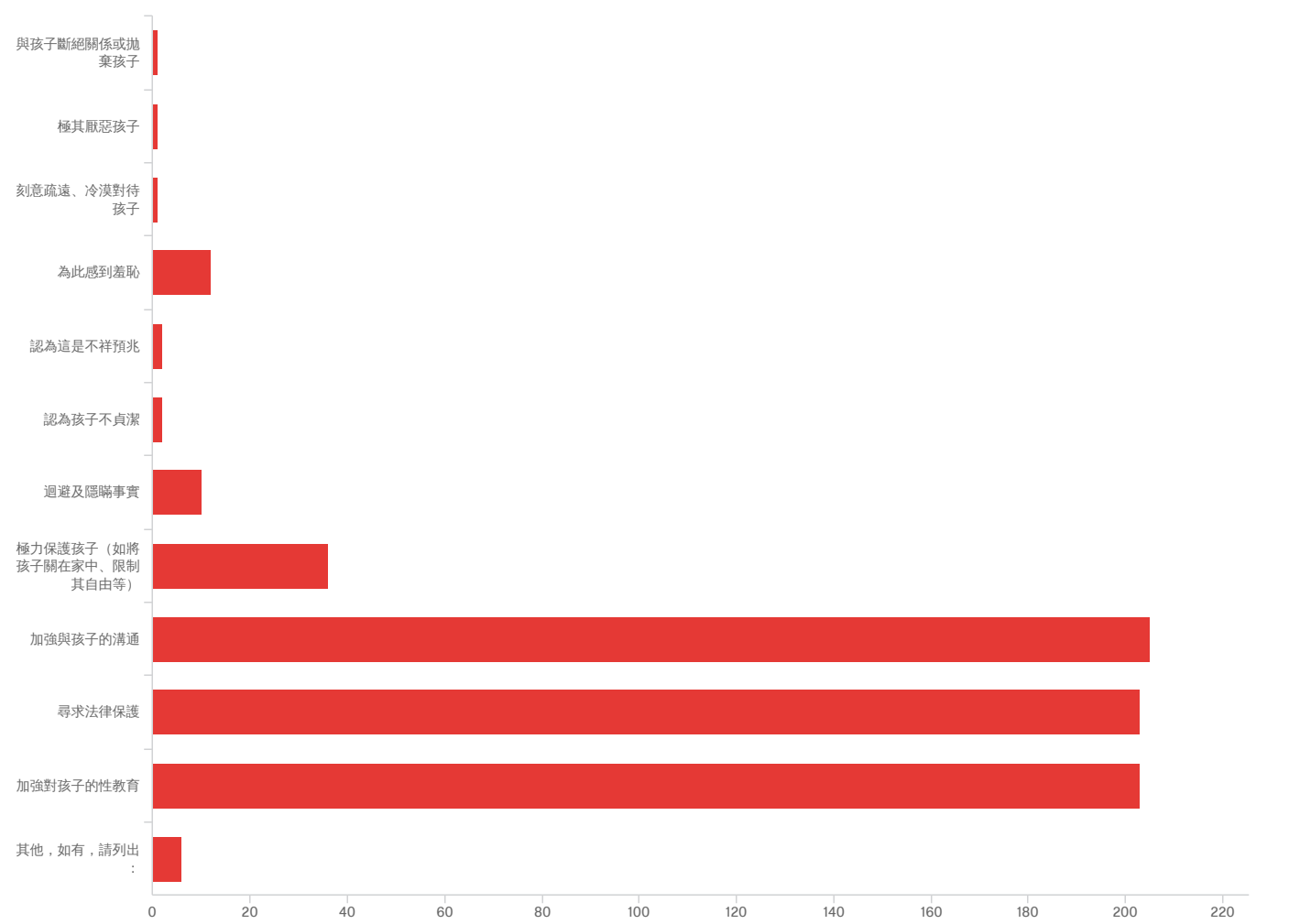
#	Field	Choice Count
1	男童多於女童	3.21% 7
2	男童少於女童	70.64% 154
3	差不多	26.15% 57
		218

Showing Rows: 1 - 4 Of 4

Q6 - 您認為，在中國內地，城市與農村發生兒童性侵犯事件的現狀是：



Q7 - 假如您的孩子受到了性侵犯，在未來的家庭關係中，您將會：（多選）



#	Field	Choice Count
1	與孩子斷絕關係或拋棄孩子	0.15% 1
2	極其厭惡孩子	0.15% 1
3	刻意疏遠、冷漠對待孩子	0.15% 1
4	為此感到羞恥	1.76% 12
5	認為這是不祥預兆	0.29% 2
6	認為孩子不貞潔	0.29% 2
7	迴避及隱瞞事實	1.47% 10
8	極力保護孩子（如將孩子關在家中、限制其自由等）	5.28% 36
9	加強與孩子的溝通	30.06% 205
10	尋求法律保護	29.77% 203



11	加強對孩子的性教育	29.77%	203
12	其他，如有，請列出：	0.88%	6
			682

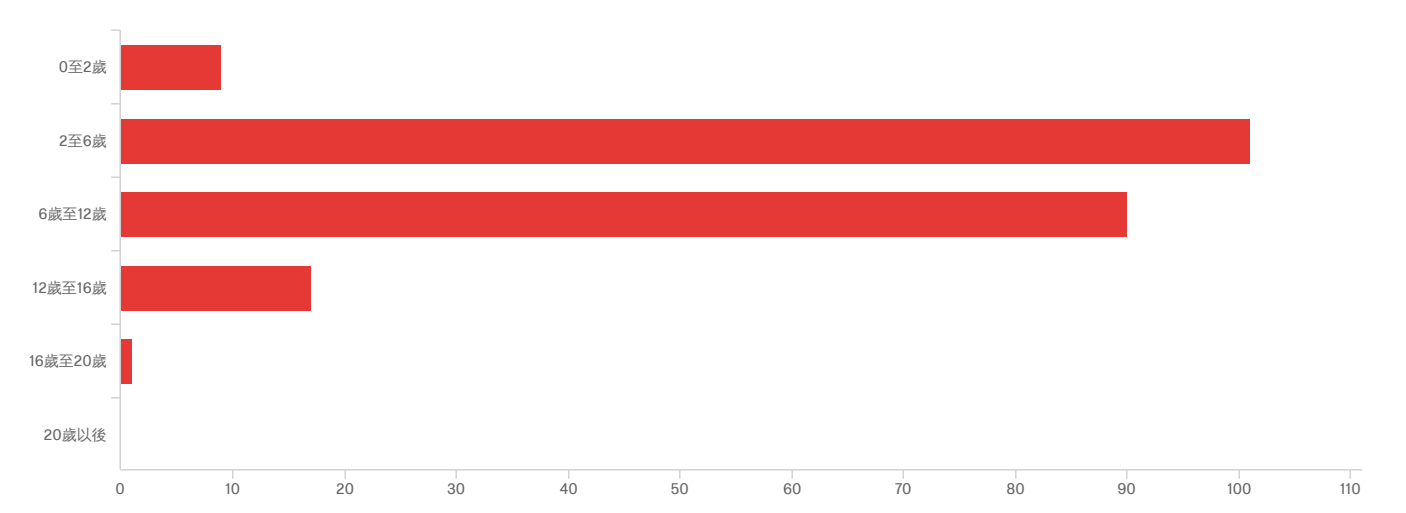
Showing Rows: 1 - 13 Of 13

其他，如有，請列出：

其他，如有，請列出：
加強其體能訓練
指引孩子走出心理阴影
呼吁社会关注儿童的生理安全和心理健康
寻求心理医生的指导

Showing Records: 1 - 4 Of 4

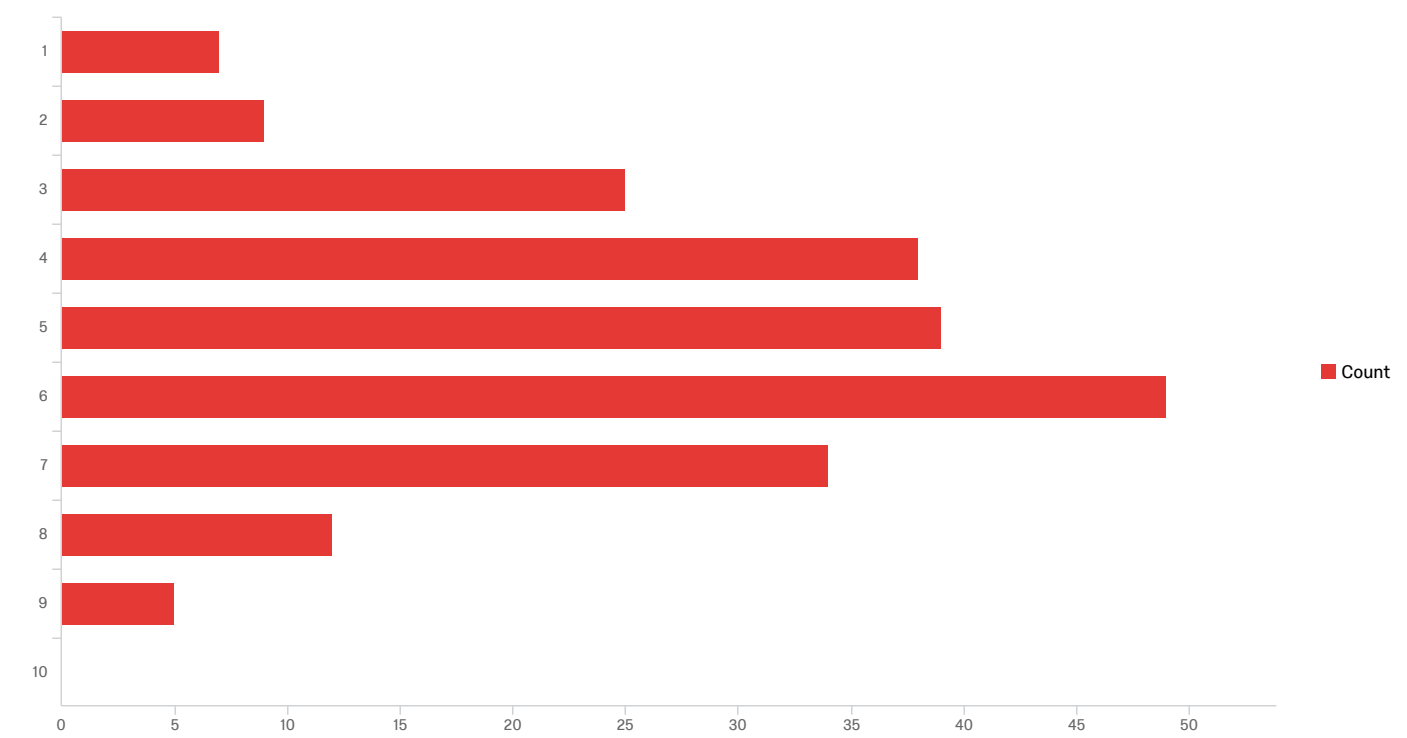
Q8 - 您覺得中國內地兒童何時開始接受性教育比較合適？



#	Field	Choice Count
1	0至2歲	4.13% 9
2	2至6歲	46.33% 101
3	6歲至12歲	41.28% 90
4	12歲至16歲	7.80% 17
5	16歲至20歲	0.46% 1
6	20歲以後	0.00% 0
		218

Showing Rows: 1 - 7 Of 7

Q9 - 您認為，以下兒童可能接受性教育的渠道中，有效程度及重要性從高到低依次為：



#	Field	1	2	3	4	5	6	7	8	9	10
1	新聞媒體（如報紙、電視、廣播等）	3.21% 7	4.13% 9	11.47% 25	17.43% 38	17.89% 39	22.48% 49	15.60% 34	5.50% 12	0.00% 0	0.00% 0
2	課外讀物	1.38% 3	4.59% 10	18.35% 40	16.97% 37	19.27% 42	9.63% 21	15.60% 34	11.01% 25	0.00% 0	0.00% 0
3	學校	16.51% 36	48.17% 105	18.35% 40	8.26% 18	4.59% 10	1.83% 4	2.29% 5	0.00% 0	0.00% 0	0.00% 0
4	網絡	5.96% 13	4.59% 10	9.63% 21	15.14% 33	16.97% 37	17.89% 39	10.09% 22	11.01% 25	0.00% 0	0.00% 0
5	影視作品	2.29% 5	2.29% 5	7.34% 16	6.88% 15	15.60% 34	16.06% 35	14.68% 32	20.18% 45	0.00% 0	0.00% 0
6	家庭	65.14% 142	22.02% 48	2.75% 6	2.29% 5	0.92% 2	4.59% 10	0.92% 2	0.92% 2	0.00% 0	0.00% 0
7	同學及朋友	0.92% 2	7.80% 17	14.22% 31	11.93% 26	11.47% 25	10.09% 22	17.43% 38	11.47% 25	0.00% 0	0.00% 0
8	社會工作者	0.46% 1	1.38% 3	3.21% 7	10.09% 22	3.21% 7	8.72% 19	12.39% 27	25.23% 56	0.00% 0	0.00% 0
9	政府宣傳及法律普及	4.13% 9	5.05% 11	14.68% 32	11.01% 24	10.09% 22	8.26% 18	10.55% 23	10.09% 22	0.00% 0	0.00% 0
10	其他，如有，請列出：	0.00% 0	0.00% 0	0.00% 0	0.00% 0	0.00% 0	0.46% 1	0.46% 1	4.59% 10	0.00% 0	0.00% 0

Showing Rows: 1 - 10 Of 10

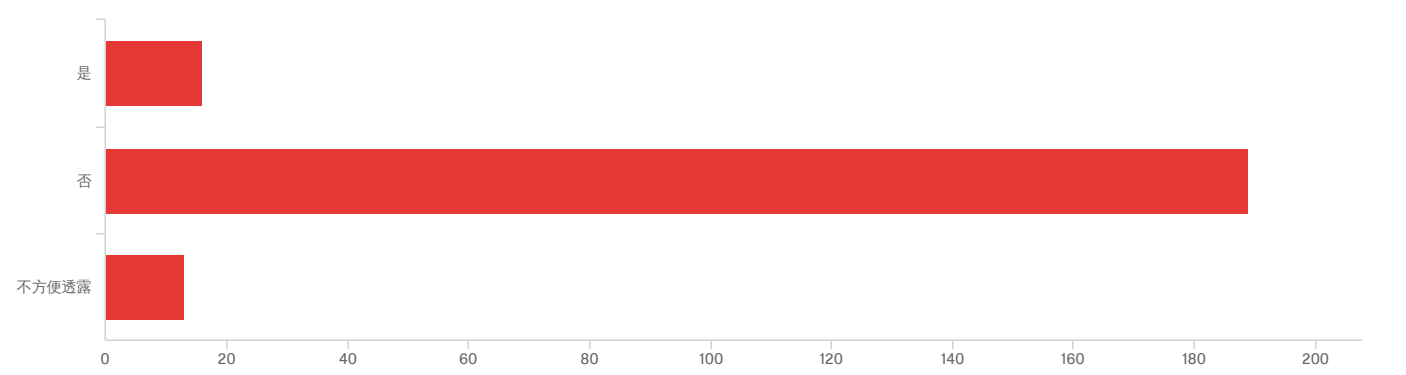
Q9\_10\_TEXT - 其他，如有，請列出：

其他，如有，請列出：

小说

Showing Records: 1 - 2 Of 2

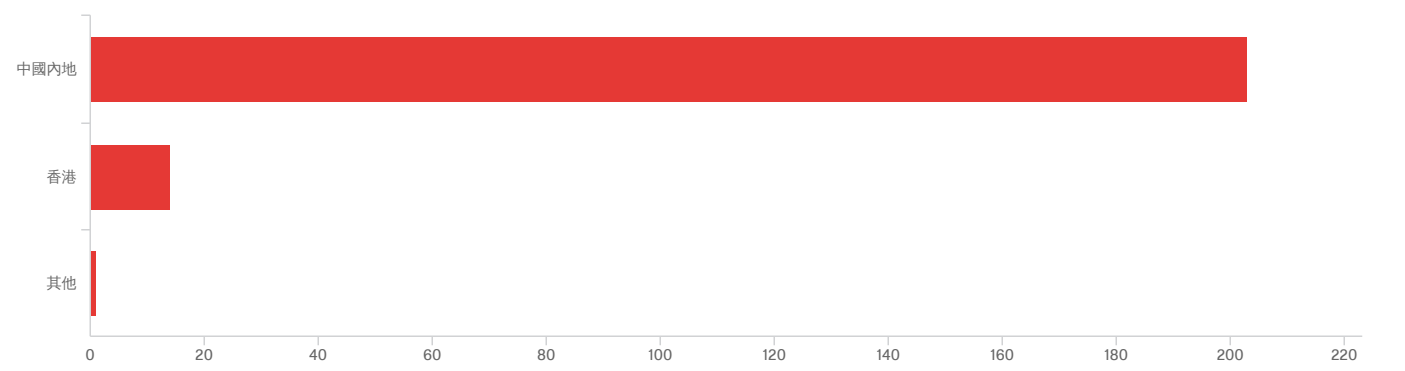
Q10 - 您是否LGBTI人士（同性戀／雙性戀／跨性別人士／雙性人）？



#	Field	Choice Count
1	是	7.34% 16
2	否	86.70% 189
3	不方便透露	5.96% 13
		218

Showing Rows: 1 - 4 Of 4

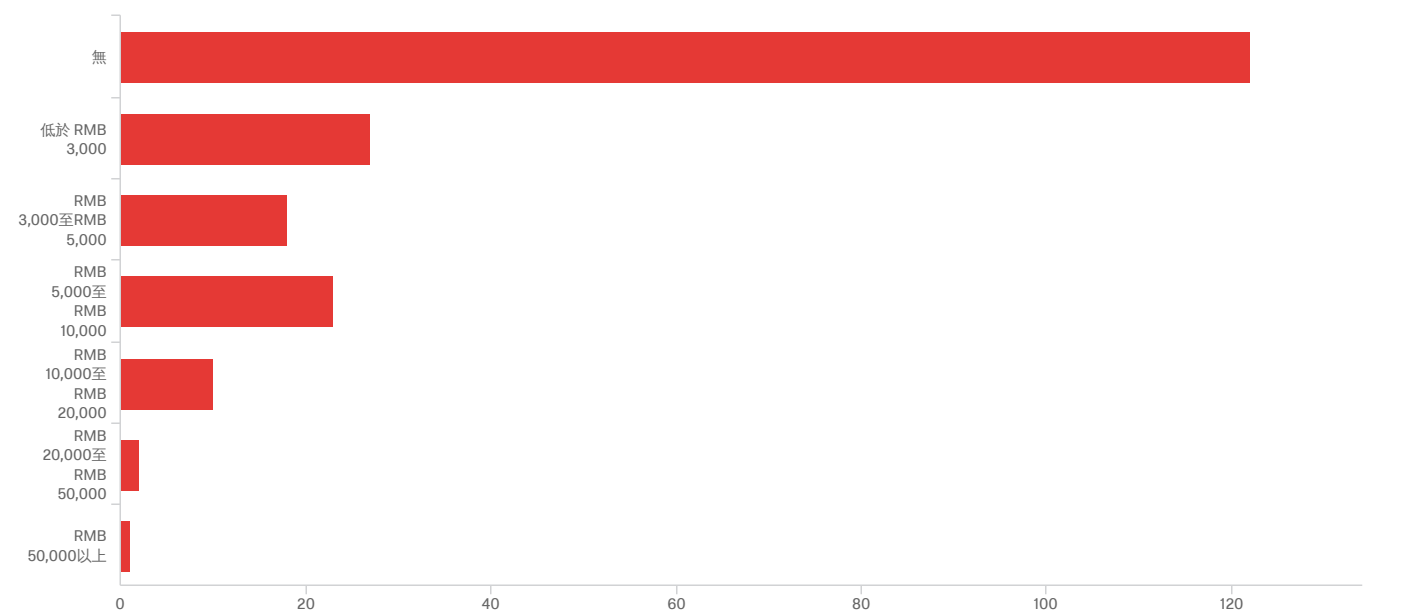
Q11 - 您來自於：



#	Field	Choice Count
1	中國內地	93.12% 203
2	香港	6.42% 14
3	其他	0.46% 1
		218

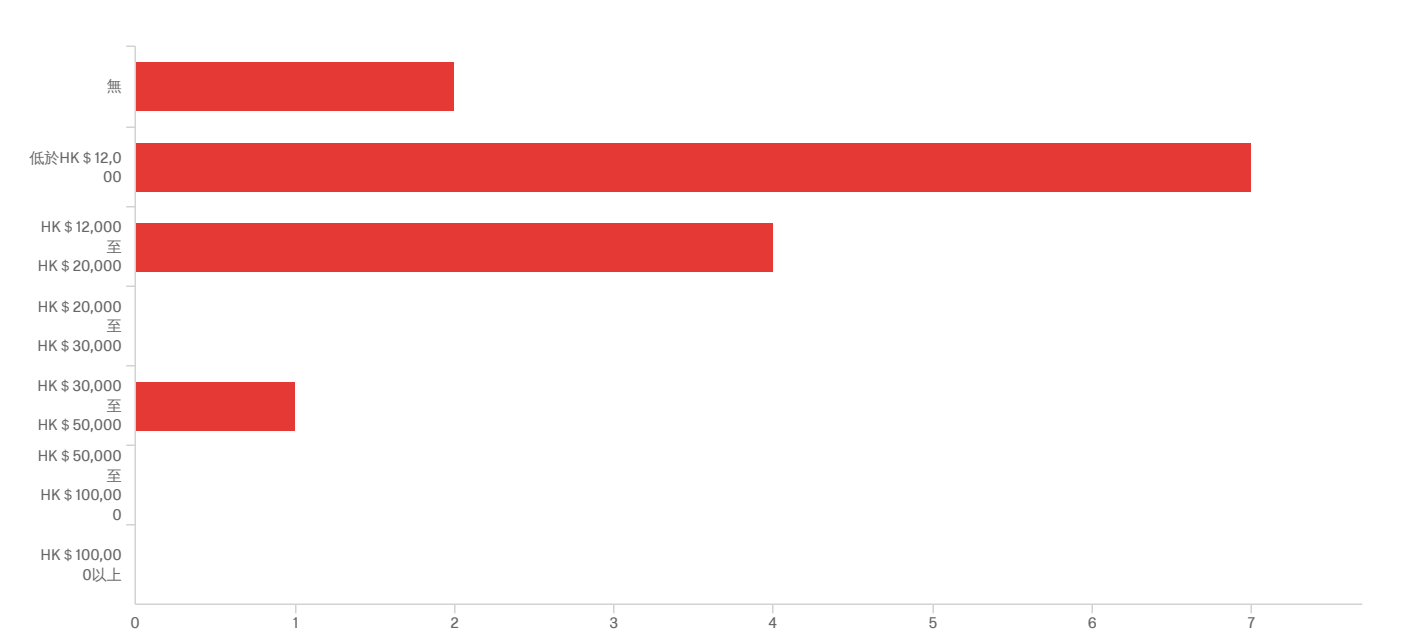
Showing Rows: 1 - 4 Of 4

Q13 - 您的月收入是：



#	Field	Choice Count	
1	無	60.10%	122
2	低於 RMB 3,000	13.30%	27
3	RMB 3,000至RMB 5,000	8.87%	18
4	RMB 5,000至 RMB 10,000	11.33%	23
5	RMB 10,000至 RMB 20,000	4.93%	10
6	RMB 20,000至 RMB 50,000	0.99%	2
7	RMB 50,000以上	0.49%	1
			203

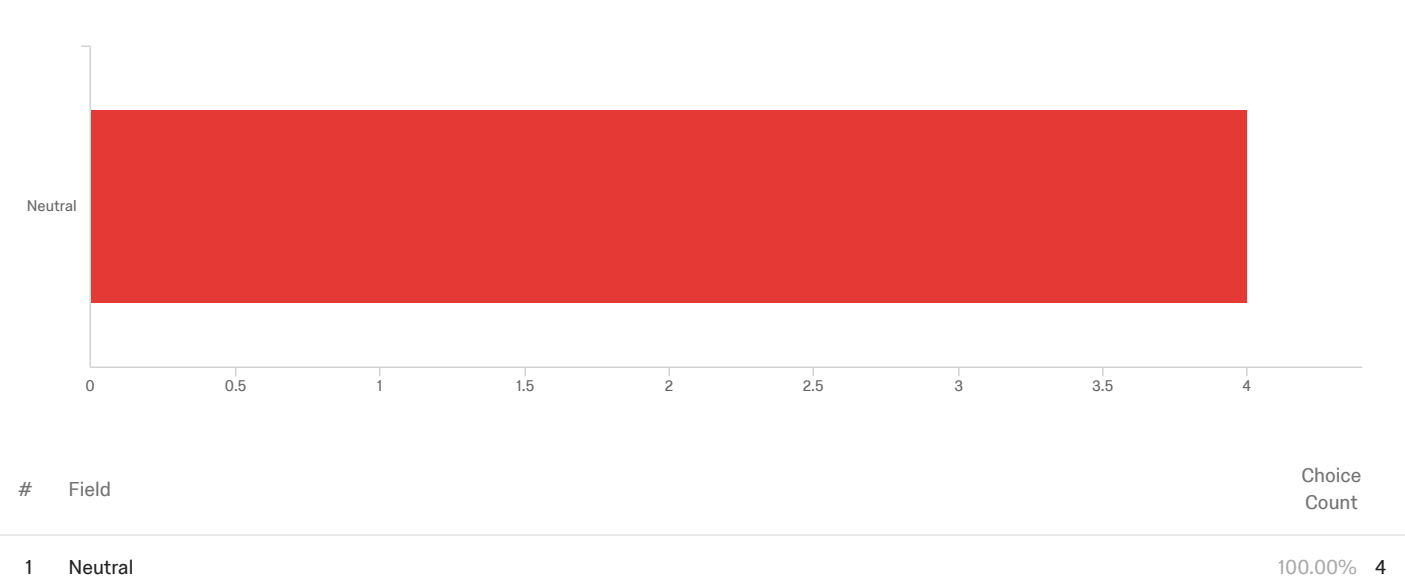
Q14 - 您的月收入是：



#	Field	Choice Count
1	無	14.29% 2
2	低於HK \$ 12,000	50.00% 7
3	HK \$ 12,000至 HK \$ 20,000	28.57% 4
4	HK \$ 20,000至 HK \$ 30,000	0.00% 0
5	HK \$ 30,000至 HK \$ 50,000	7.14% 1
6	HK \$ 50,000至 HK \$ 100,000	0.00% 0
7	HK \$ 100,000以上	0.00% 0



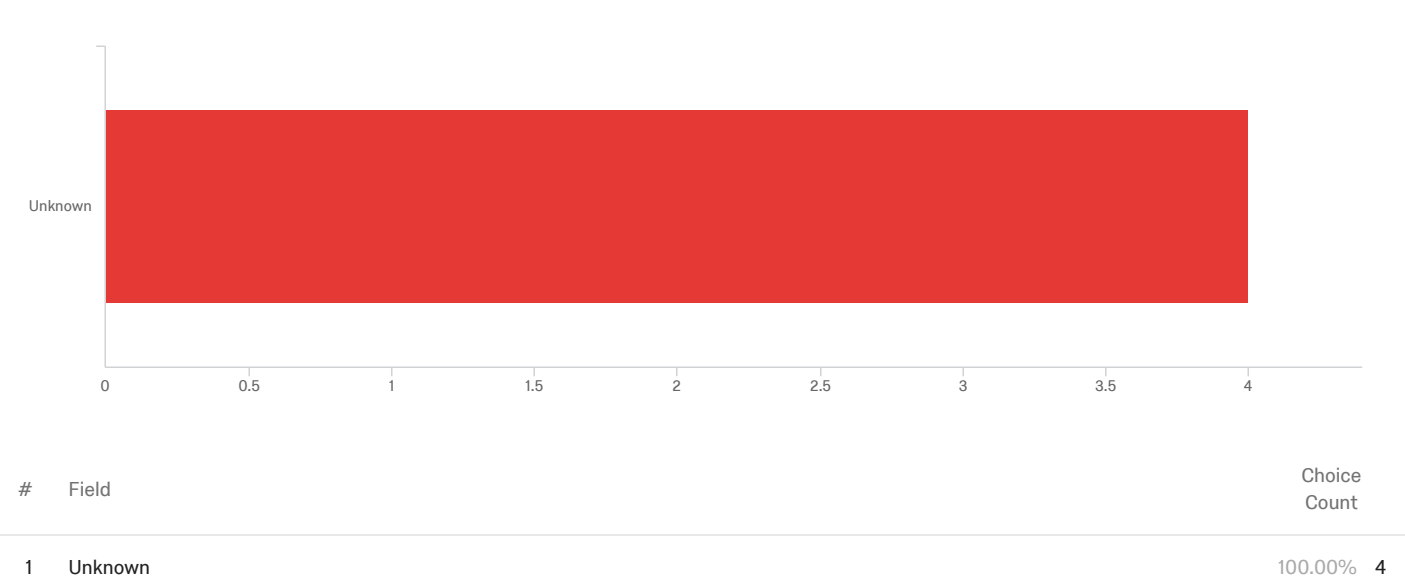
Q7\_12\_TEXT - Sentiment



#	Field	Choice Count
1	Neutral	100.00% 4

Showing Rows: 1 - 1 Of 1

Q7\_12\_TEXT - Topics



Showing Rows: 1 - 1 Of 1

End of Report