

Анализ взаимодействия пользователей с карточками в Яндекс.Дзен

данные за 24 сентября 2019 года
из базы данных zen

Дата исследования 19 апреля 2022

Оглавление

1. Поставленные вопросы
2. Общие выводы по поведению пользователей
 - 2.1 Взаимодействие пользователей с карточками в разбивке по темам
 - 2.2 Количество карточек, генерируемых источниками с разными темами
 - 2.3 Соотношение тем карточек и тем источников
3. Ссылка на дашборд
4. Описание дашборда
5. Функционал и преимущества дашборда
6. Контакты

Поставленные вопросы:

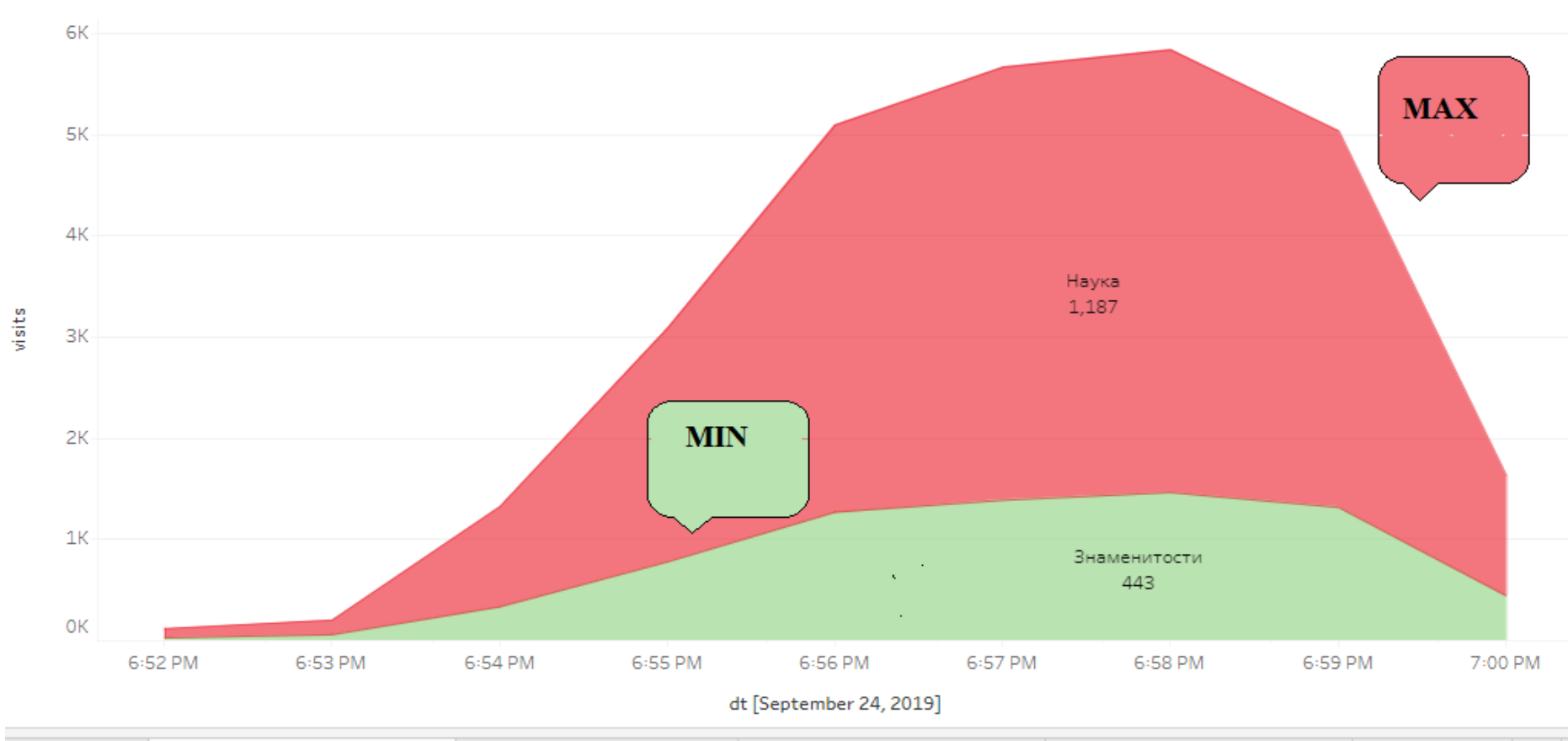
- Сколько взаимодействий пользователей с карточками происходит в системе с разбивкой по темам карточек?
- Как много карточек генерируют источники с разными темами?
- Как соотносятся темы карточек и темы источников?

Общие выводы по поведению пользователей

- Взаимодействий пользователей с карточками в разбивке по темам от 1187 (Наука) до 443 (Знаменитости) за отчетный период
- Топ- 5 тем карточек по числу взаимодействий с пользователями:
(Наука, Отношения, Интересные факты, Общество, Подборки)
Соотношение различается в разных возрастных группах
- Источники с разными темами генерируют от 31906 карточек (Семейные отношения) до 2525 карточек (Финансы)
- Топ- 5 тем источников по количеству карточек:
(Семейные отношения, Россия, Полезные советы, Путешествия, Знаменитости)
- Источники со смежными темами показывают наибольшее количество сгенерированных карточек в одних и тех же темах

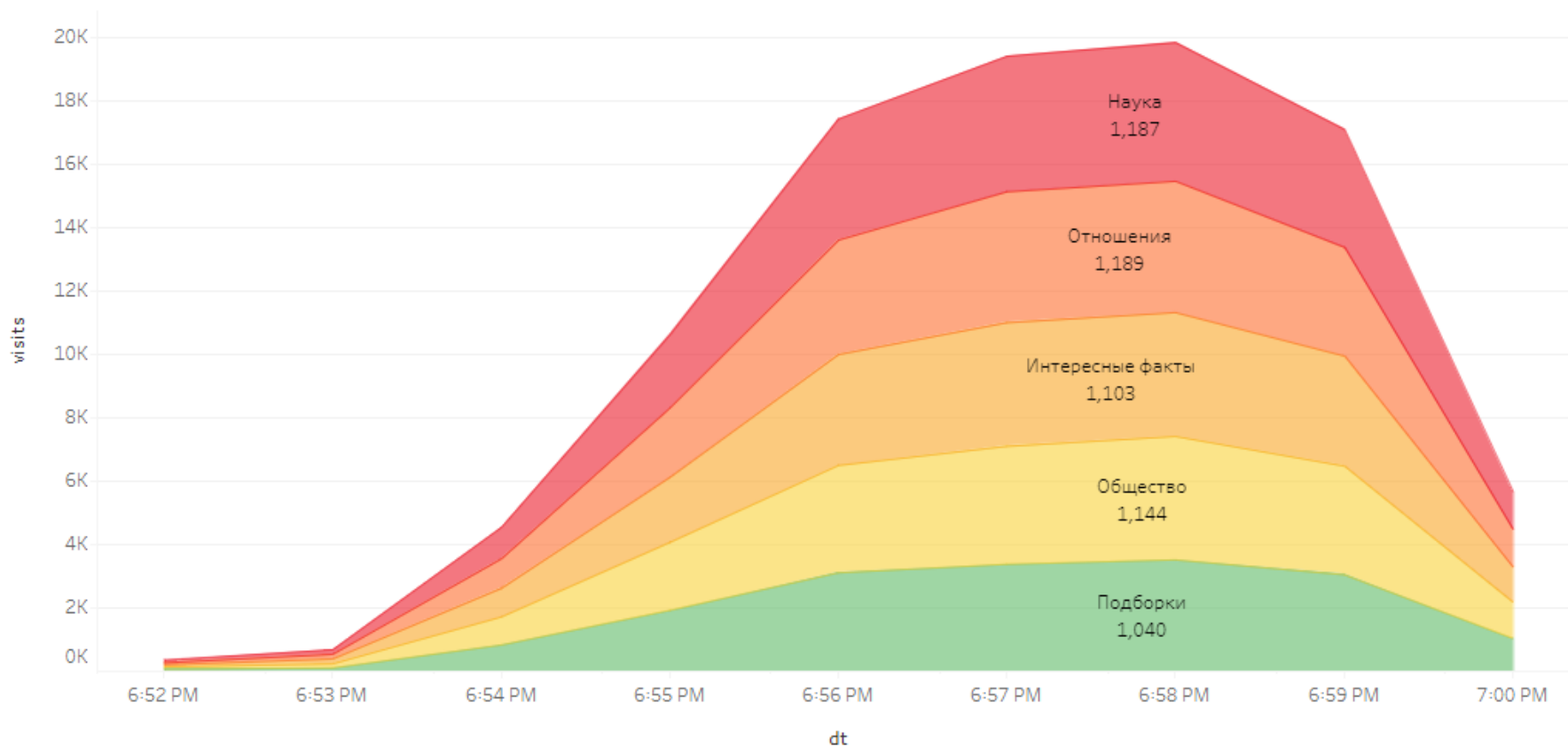
Взаимодействия пользователей с карточками в разбивке по темам

Взаимодействий пользователей с карточками в разбивке по темам от 1187 событий (Наука) до 443 событий (Знаменитости) за отчетный период



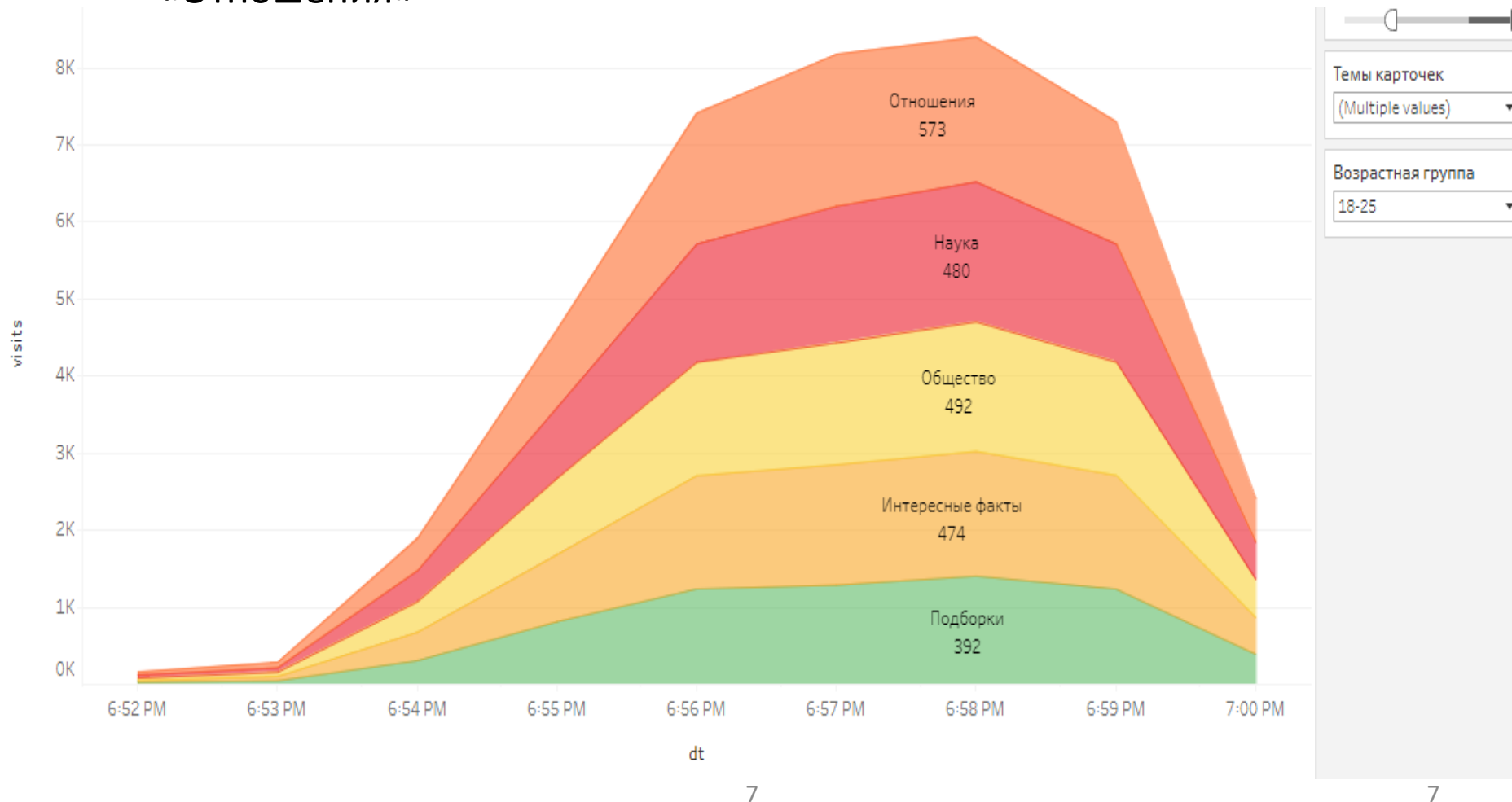
Топ- 5 тем карточек по числу взаимодействий с пользователями:

Позиции тем карточек в топ-5 различаются в разных возрастных группах

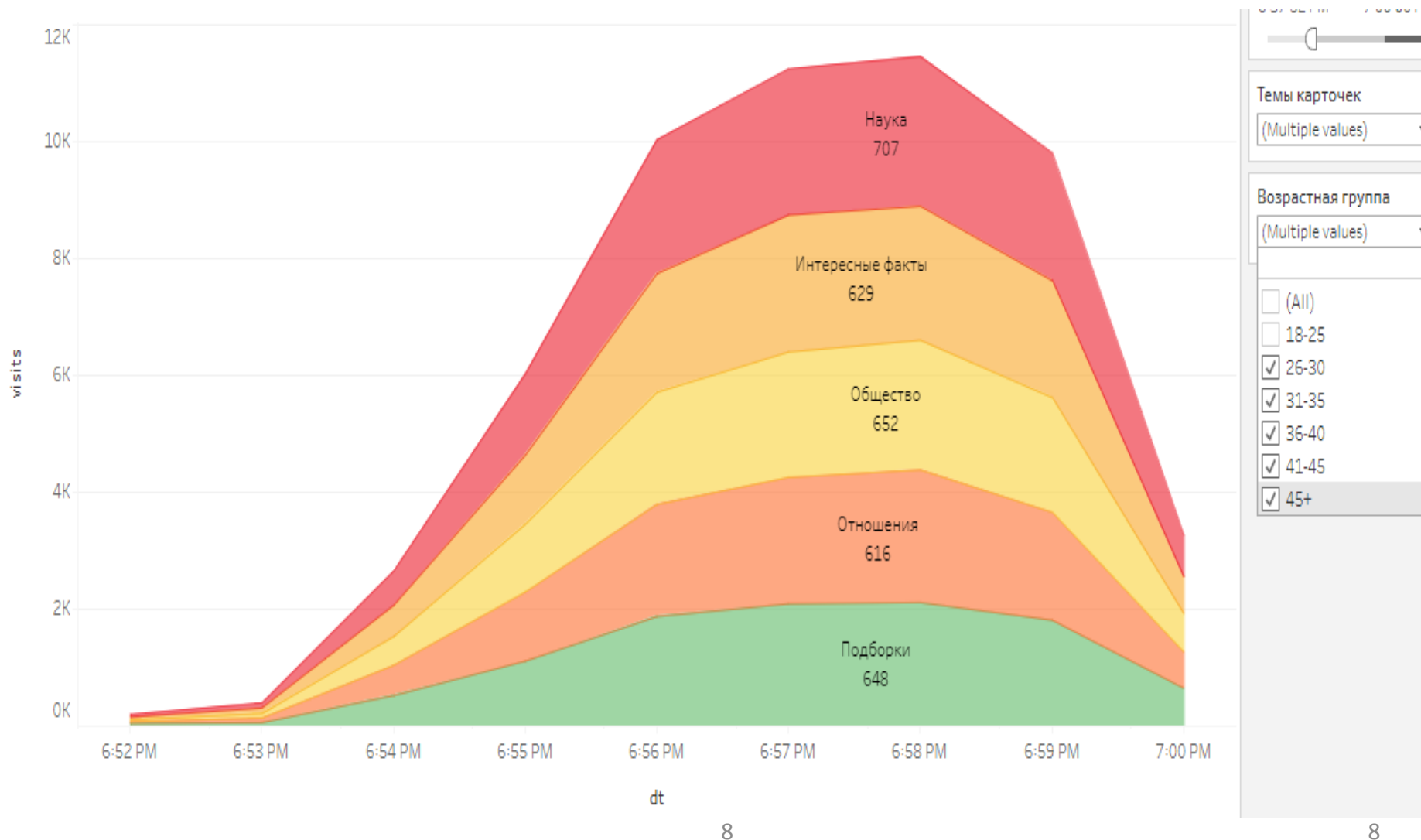


Топ- 5 тем карточек по числу взаимодействий с пользователями 18-25 лет

В отличие от других возрастных групп в группе от 18 до 25 лек преобладает взаимодействие с карточками с темой «Отношения»




Топ- 5 тем карточек по числу взаимодействий с пользователями старше 25 лет

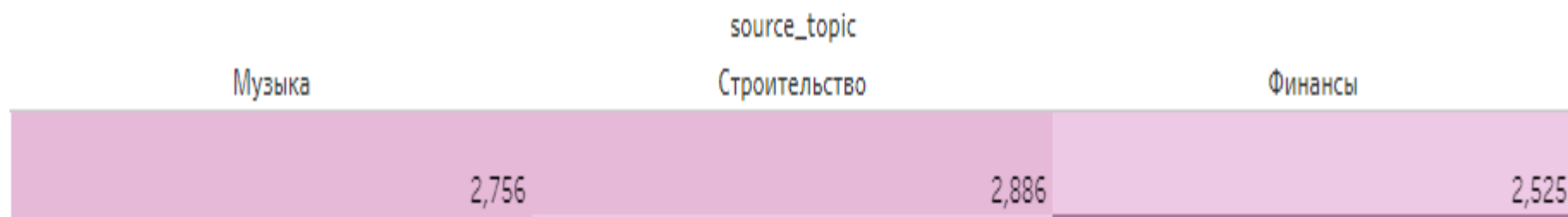


Источники с разными темами генерируют
от 31906 карточек (Семейные отношения)
до 2525 карточек (Финансы)

Топ- 5 тем источников по количеству карточек:



Темы источников с наименьшим количеством карточек



Источники со смежными темами показывают наибольшее количество сгенерированных карточек в одних и тех же темах

item_topic	source_topic		
	Семья	Семейные отношения	Дети
Общество	1,364	2,615	962
Женщины	959	2,174	835
Россия	593	1,886	471
Полезные советы	791	1,701	677
Семья	1,105	1,432	343
Подборки	405	1,324	306
История	664	1,283	998
Интересные факты	575	1,261	308
Дети	537	1,129	600
Отношения	182	994	236
Скандалы	370	907	807
Рассказы	520	848	269
Здоровье	229	780	769

Источники со смежными темами показывают наибольшее количество сгенерированных карточек в одних и тех же темах

item_topic	source_topic		
	Полезные советы	Знаменитости	Одежда
Подборки	2,691	1,304	1,535
Отношения	2,611	1,971	1,377
Интересные факты	1,945	686	805
Полезные советы	1,355	255	848
Общество	1,244	800	337
Красота	1,172	1,256	411
Деньги	1,052	558	93
Женщины	949	930	514
Россия	696	1,523	265
Рассказы	344	586	29
Культура	223	1,444	287
Шоу	36	800	375

Все эти данные были получены и визуализированы с использованием дашборда

Ссылка на дашборд:

<https://public.tableau.com/app/profile/anna3196/viz/ProjectPraktikum/>

Взаимодействие пользователей с карточками Яндекс.Дзен

Дашборд показывает:

* события в разбивке по темам карточек (item_topic) в абсолютных величинах и процентах

* события в разбивке по темам источников (source_topic) в процентах

* таблицу соответствия тем источников и тем карточек

Временной диапазон

6:37:52 PM

7:00:00 PM

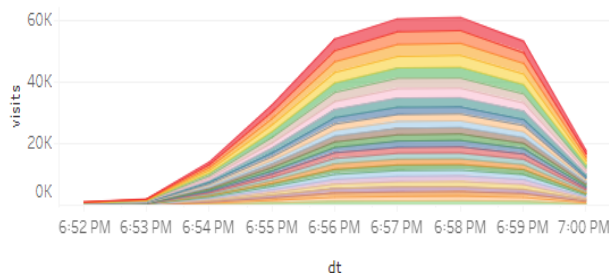
Темы карточек

(All)

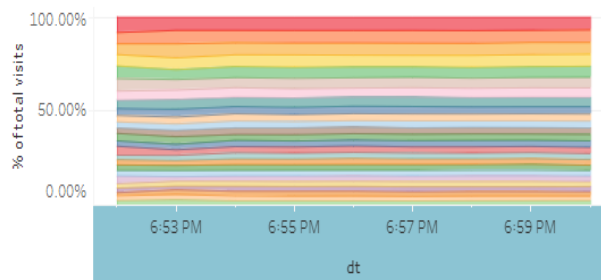
Возрастная группа

(All)

События по темам карточек



Процент событий по темам карточек



События по темам источников



Темы источников - темы карточек

item_topic	source_topic																							
Россия	Полезны..	Кино	Политика	Дети	Семейн..	Знамени..	Путешес..	Финансы	Ремонт	Семья	Авто	Психоло..	История	Деньги	Еда	Искусст..	Сделай	Спорт	Сади да..	Одежда	Техноло..	Строите..	Здоровье	
Деньги	1,087	1,052	1,010	926	814	660	558	515	397	347	326	323	287	256	195	184	165	134	127	97	93	79	64	62
Дети	532	1,483	457	126	600	1,129	1,414	418	50	167	537	185	123	431	219	652	226	338	18	604	305	27	102	339
Женская пс..	638	400	252	22	591	1,977	524	308	5	13	727	25	442	169	244	65	94	19	25	49	443	35		337
Женщины	380	949	330	77	835	2,174	930	186	6	65	959	147	242	527	116	326	461	213	196	119	514	6	54	970
Здоровье	687	2,226	144	113	769	780	927	378	18	141	229	223	201	66	92	531	62	531	188	519	498	72	99	382
Знаменито..	2,171	171	393	33	141	728	432	285	57	2	224	28	85	624	52	35	342	6	412	21	442	150	45	135

Функционал и преимущества дашборда

- Быстрый доступ к интересующей информации
- Возможность интерактивного изменения параметров данных с помощью фильтров: по теме карточек,
по возрастной группе и по временному интервалу
- Наглядность информации
- Компактность

По всем возникшим вопросам по работе
дашборда можно обратиться в отдел
аналитики