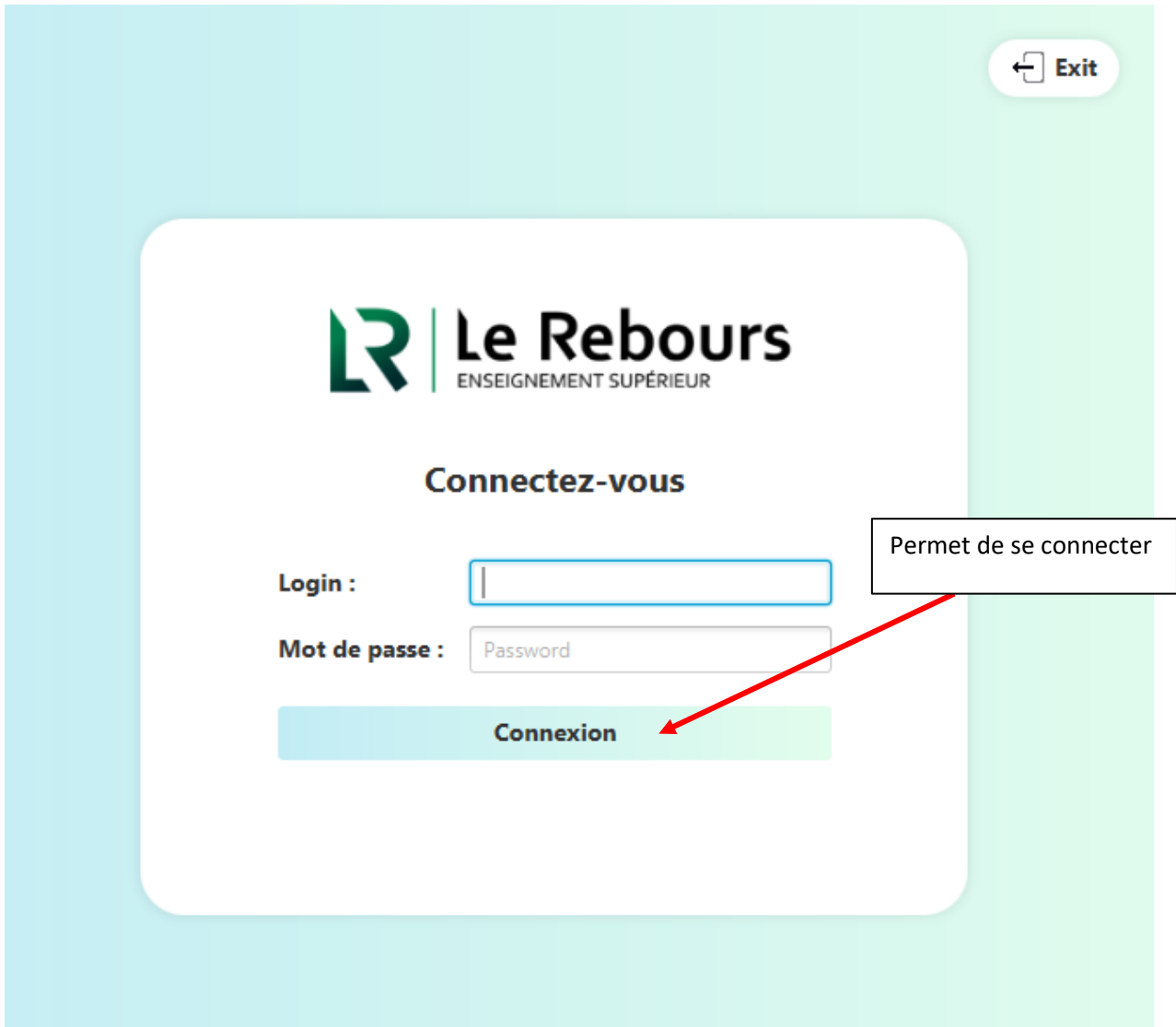


Documentation utilisateur

Interface de connexion :



The screenshot shows a login interface for 'Le Rebours ENSEIGNEMENT SUPÉRIEUR'. The interface is set against a light blue and green background. In the top right corner, there is a button with a back arrow icon and the text 'Exit'. The main content area is a white rounded rectangle containing the 'Le Rebours' logo (a green 'LR' monogram) and the text 'Le Rebours ENSEIGNEMENT SUPÉRIEUR'. Below the logo, the heading 'Connectez-vous' is displayed. There are two input fields: 'Login :' followed by a text box, and 'Mot de passe :' followed by a password box with 'Password' as a placeholder. Below these fields is a green button labeled 'Connexion'. A red arrow points from a text box containing 'Permet de se connecter' to the 'Connexion' button.

Exit

Le Rebours
ENSEIGNEMENT SUPÉRIEUR

Connectez-vous

Login :

Mot de passe :

Connexion

Permet de se connecter

Après avoir renseigné son identifiant et son mot de passe, vous serez redirigé sur l'interface employé ou l'interface administrateur.

Interface Etudiant :

Mes demandes :

The screenshot shows the 'Mes demandes' section of a student interface. At the top, there is a navigation bar with four buttons: 'Mes Demandes', 'Mes Compétences', 'Les Demandes', and 'Mes Statistiques'. A 'Déconnexion' button is located in the top right corner. Below the navigation bar, the 'Mes demandes en cours' section is displayed, featuring a table with columns for 'Numéro', 'Date Expiration', 'Matière', 'Sous-matière', and 'Statut'. Two buttons, 'Créer' and 'Modifier', are positioned above the table. Annotations with red arrows point to various elements: 'Affiche les demandes de l'étudiant' points to the 'Mes Demandes' button; 'Affiche les compétences de l'étudiant' points to the 'Mes Compétences' button; 'Affiche les demandes des autres étudiants' points to the 'Les Demandes' button; 'Permet de se déconnecter' points to the 'Déconnexion' button; 'Affiche les statistiques de l'étudiant' points to the 'Mes Statistiques' button; 'Affiche toutes les demandes de l'étudiant' points to the table; 'Permet de créer une demande' points to the 'Créer' button; and 'Permet de modifier une demande' points to the 'Modifier' button.

Mes demandes en cours :

Numéro	Date Expiration	Matière	Sous-matière	Statut
55	2025-03-06	Anglais	#verbesirréguliers	En cours
56	2025-04-17	Mathématiq...	#nombresrelatifs#développement	En cours

Mes compétences :

Permet de voir l'ensemble des compétences de l'étudiant (matières et sous matières)

Permet de créer
ou modifier une
compétence de
l'étudiant

Créer/Modifier

Matière	Sous-matière(s)
Mathématiques	#équations#factorisation#nombresrelatifs#intégrale#dérivée#tableaudeviation#matrice#dévelo...
Français	#orthographe#conjugaison#participepassé#présent#futursimple,#pronompersonnel,#conjonctio...
Informatique	#java#sql#python#php#javascript#modelosi#tcpip#windows#linux#dhcp#dns#voip#cisco#poo#...
Histoire	#crise1929#régimestotalitaires#secondeguerremondiale#tiersmonde#france#constructioneuropé...
Anglais	#verbesirréguliers#gérondif#présent#date#nombres
CEJM	#rôleétat#facteurséconomiques

Pour aider un étudiant, veuillez sélectionner une demande dans le tableau :

Demandeur	Matière	Sous-matière(s)	date limite
loulitene	Mathématiques	#équations#nombresrelatifs#dérivée#développement	2024-04-30
loulitene	Français	#orthographe#présent#conjonctioncoordination	2024-06-13
Cornia	Anglais	#verbesirréguliers#gérondif#date	2024-06-08
Cornia	Mathématiques	#factorisation#intégrale#matrice#loidepoisson#statistiques	2024-05-21
Buffeteau	Informatique	#sql#tcpip#dns#poo#conditions#api	2024-06-04
Castaing	Histoire	#crise1929#tiersmonde#constructioneuropéenne	2024-04-25

Choisissez une demande pour
aider un étudiant

Aider un étudiant :

Confirmation du soutien :

Numéro de la demande :

50

Nom :

Cornia

Date :

2024-05-21


Matière :

Mathématiques

Sous-matières :

#factorisation#intégrale#matrice#loidepoisson#statistiques

Choix de la date du soutien :



Choisir la date du soutien

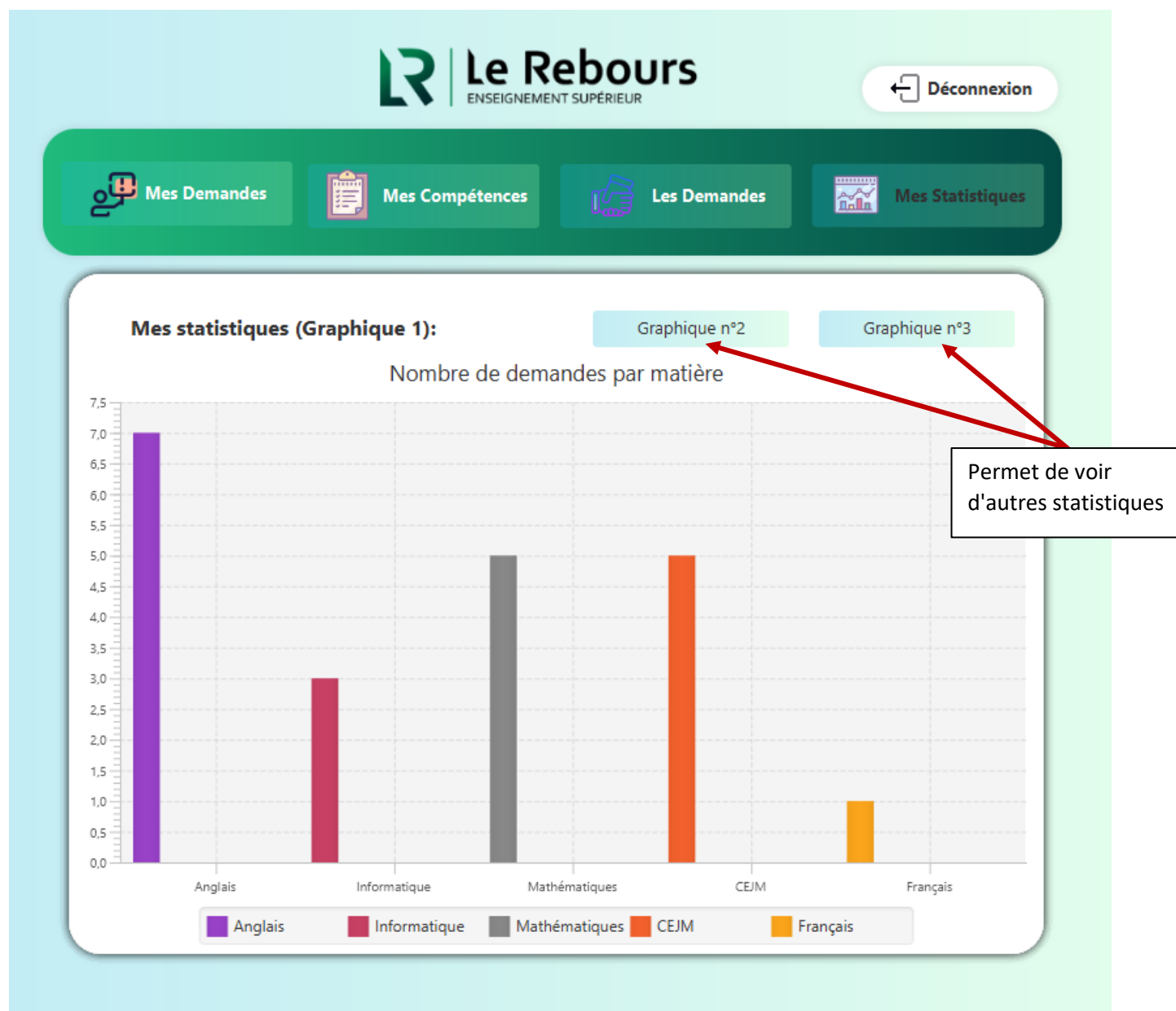
Commentaire :

Mettre un commentaire

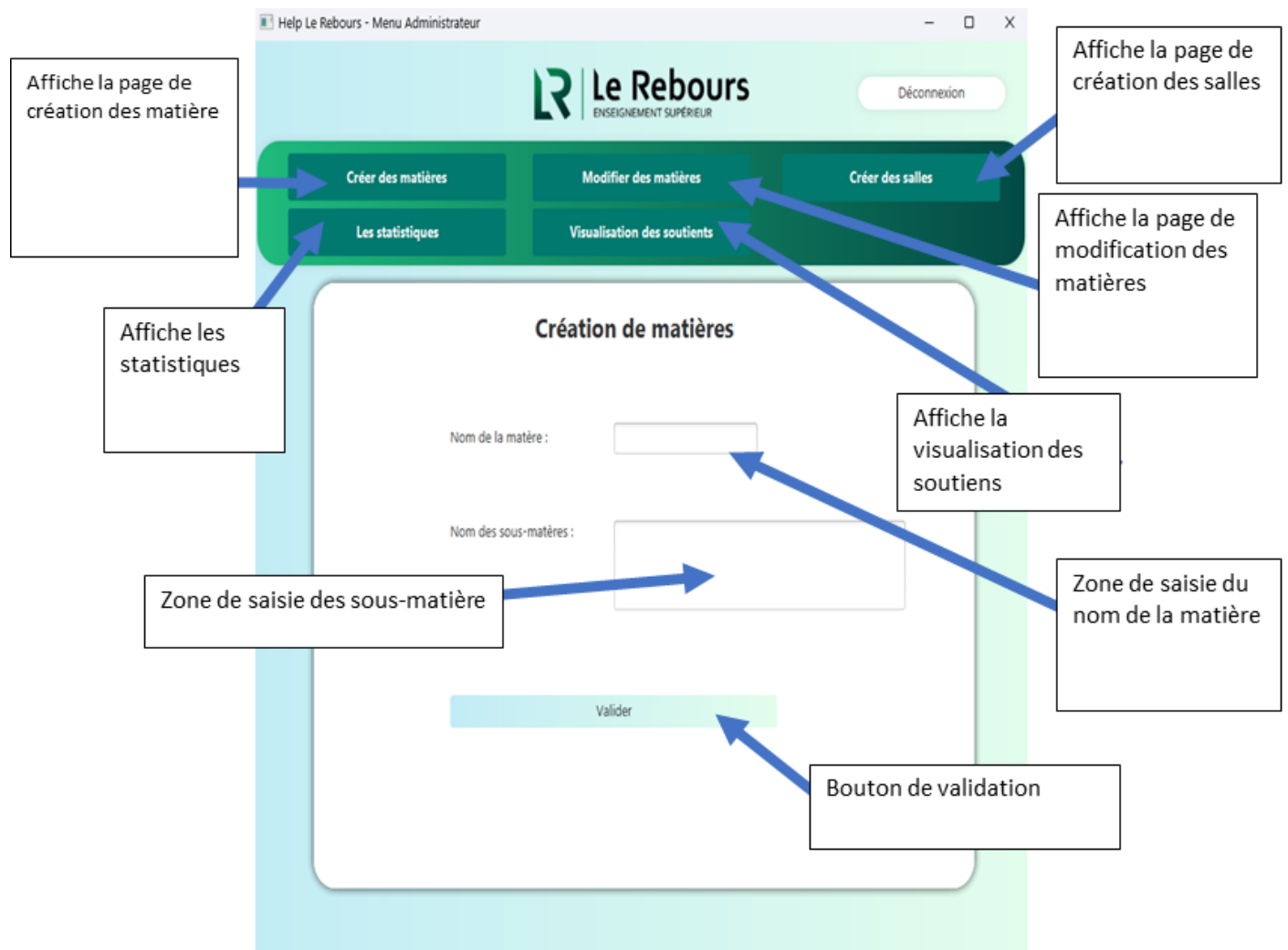
Valider

Valider le soutien

Mes statistiques (étudiant) :



Interface administrateur :



Modification des matières :

Help Le Rebours - Menu Administrateur

Le Rebours
ENSEIGNEMENT SUPÉRIEUR

Déconnexion

Créer des matières Modifier des matières Créer des salles

Les statistiques Visualisation des soutients

Modification de matières

Nom de la matière : Anglais

Modification noms sous-matières : #verbesirréguliers#gérondif#présent#date#nombres

Modification nom matière : Anglais

Valider

Selection de la matière

Zone de saisie des noms des sous-matières

Zone de saisie du nom de la matière

Bouton de validation

Création des salles :

Help Le Rebours - Menu Administrateur

Le Rebours
ENSEIGNEMENT SUPÉRIEUR

Déconnexion

Créer des matières Modifier des matières Créer des salles
Les statistiques Visualisation des soutients

Création de salles

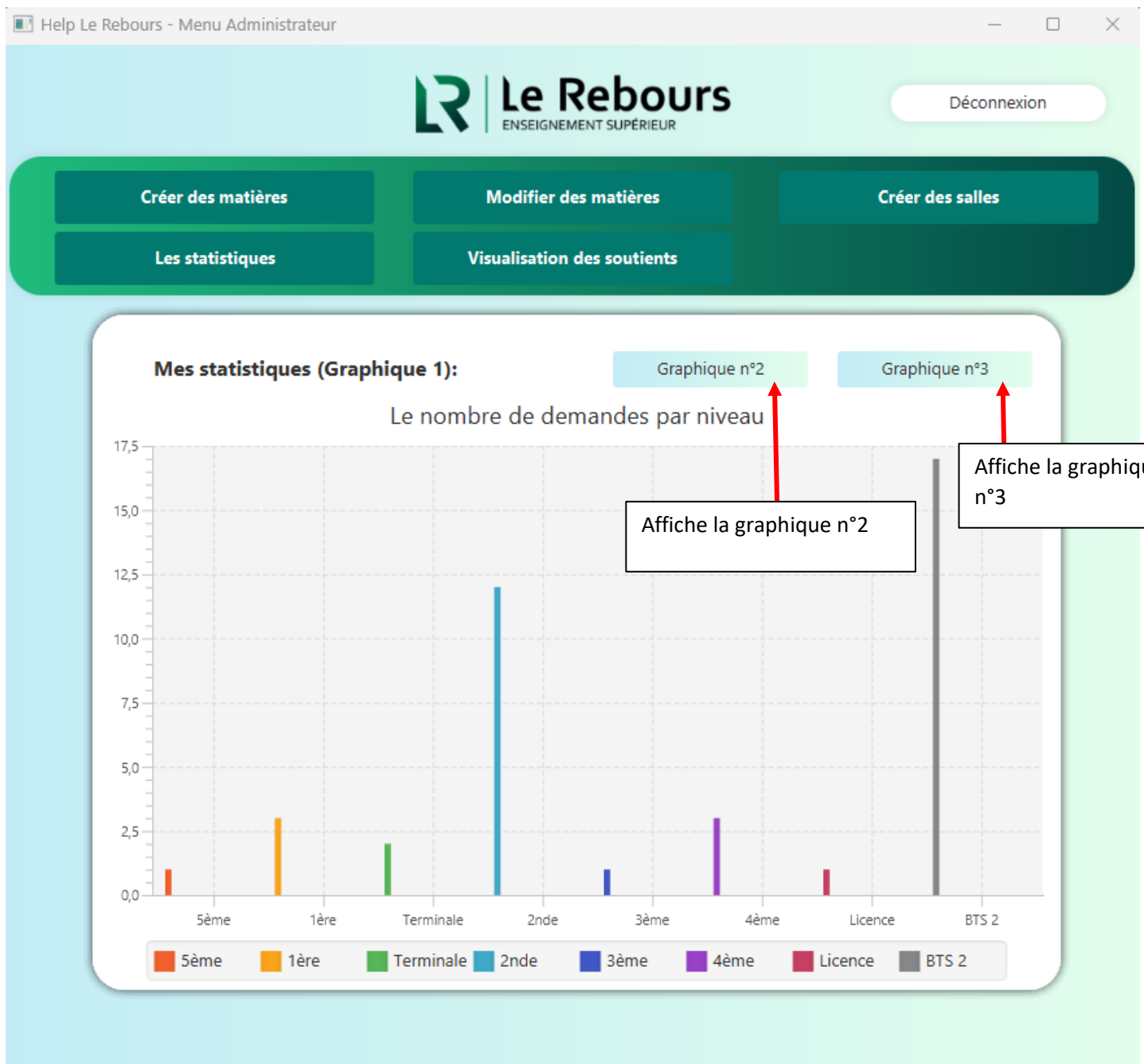
Numéro de la salle :

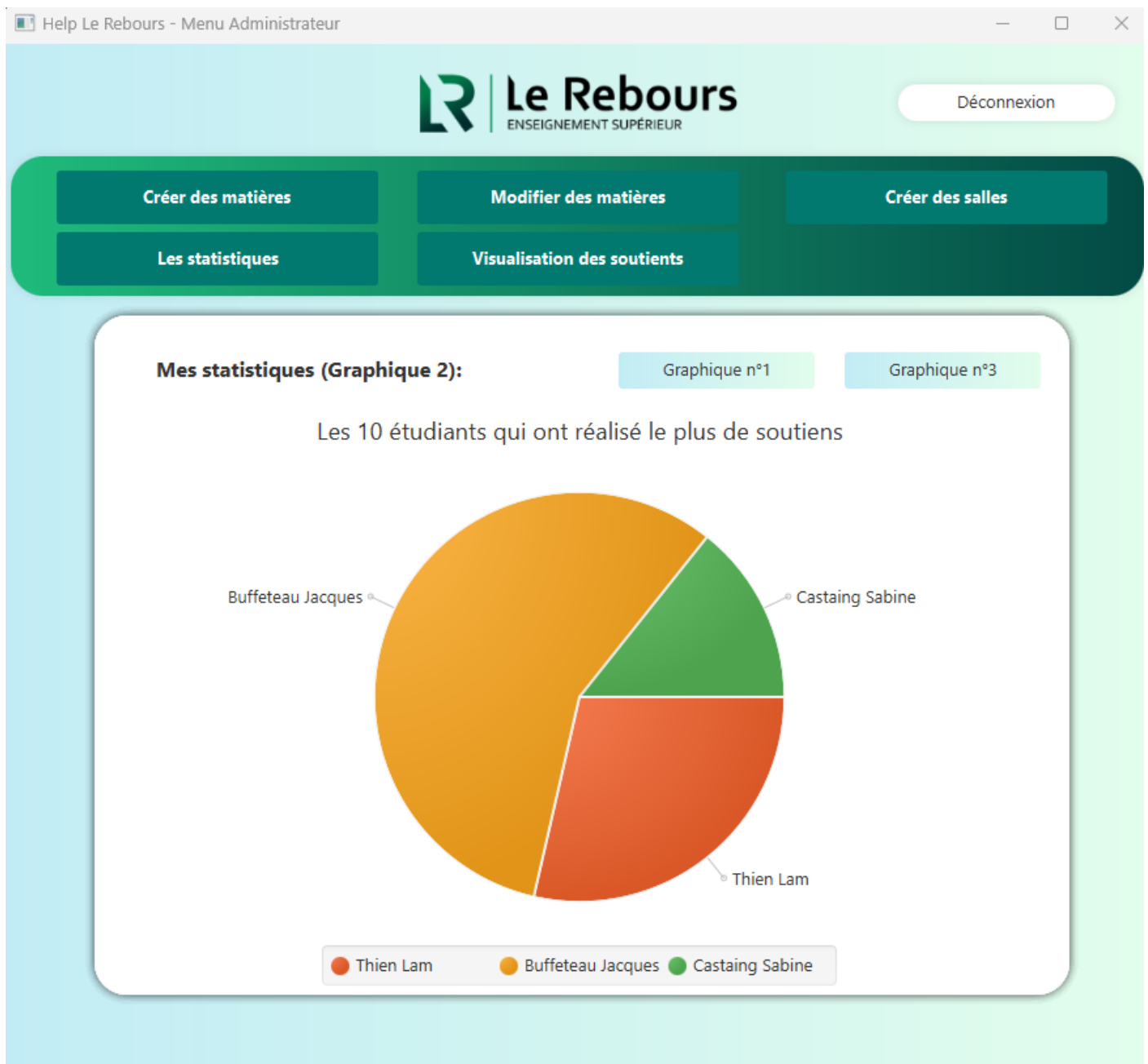
Valider

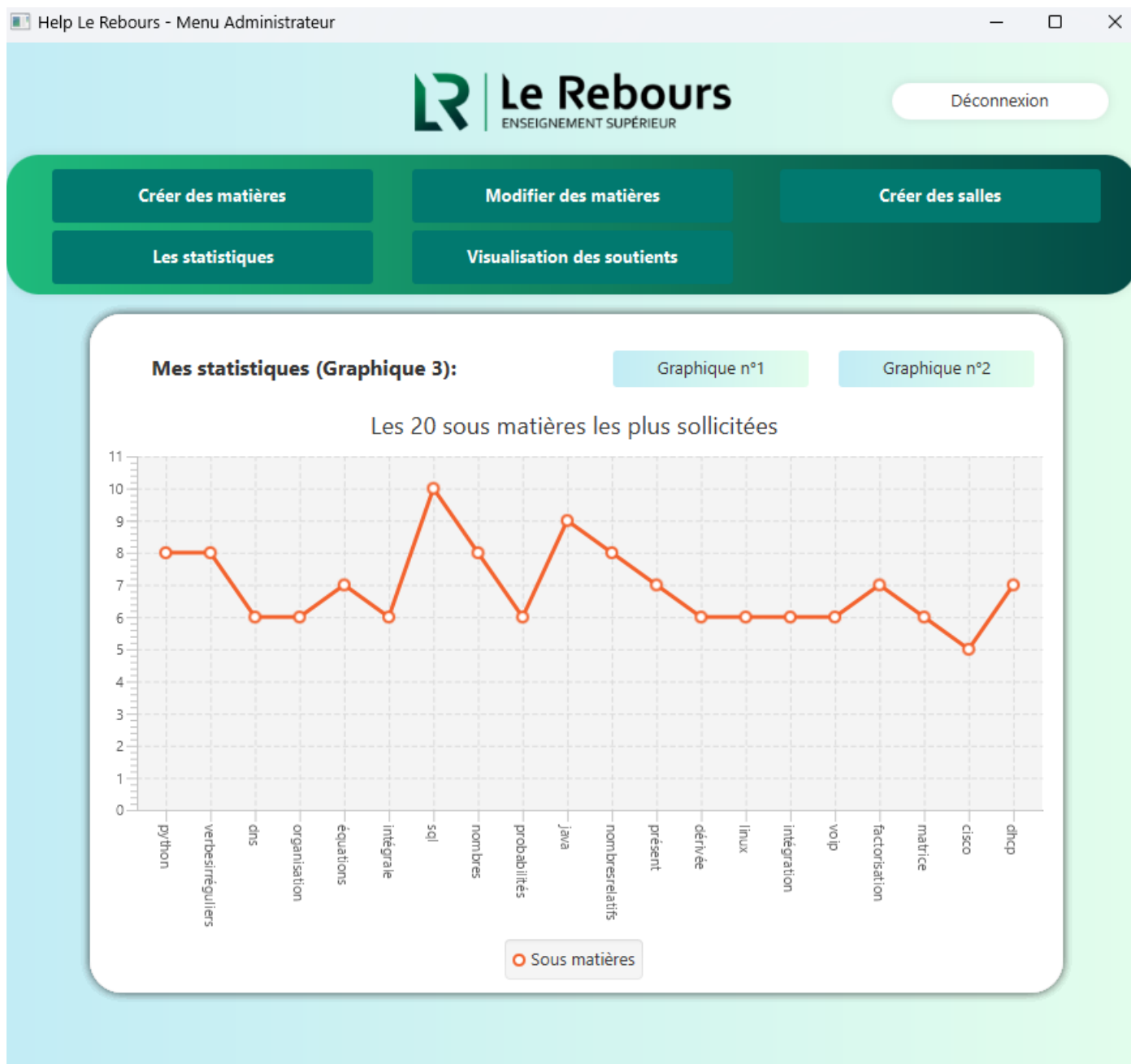
Affichage du numéro de la prochaine salle

Bouton de validation

Statistiques (administrateur) :







Visualisation des soutiens :

[illegible]

Affectation d'une salle pour un soutien :

Help Le Rebours - Menu Administrateur

Le Rebours
ENSEIGNEMENT SUPÉRIEUR

Déconnexion

Créer des matières Modifier des matières Créer des salles
Les statistiques Visualisation des soutiens

Affectation :

ID de la demande :

Nom du demandeur :

Salles

Salle 307
Salle 308
Salle 309
Salle 310
Salle 311
Salle 312
Salle 313
Salle 314

Selection d'une salle de classe

Bouton de validation

Valider