



«ПЗ для створення презентацій»

БОБИЛЬ ІВАН №12

ОГЛЯД ОСНОВНИХ ЗАСОБІВ

- Microsoft PowerPoint
- Google Slides
- Keynote
- Prezi
- Canva
- LibreOffice Impress



Плюси і Мінуси

Canva



Microsoft PowerPoint

- + Потужний, багатий функціонал
- Платний



Keynote

- + Стильний, інтуїтивний
- Лише для Apple

Google Slides

- + Безкоштовний, зручний онлайн
- Простий, обмежена анімація



Beamer (LaTeX)

- + Для науки, точний
- Потрібні технічні знання

Canva


- + Простий, дизайнерський
- Обмежена анімація

LibreOffice Impress

- + Безкоштовний, сумісний з PowerPoint

- Базовий функціонал

- + Оригінальний стиль, нелінійна структура
- Вимагає навичок




Prezi

ТЕНДЕНЦІЇ ТА ПЕРСПЕКТИВИ РОЗВИТКУ

РОЛЬ ШТУЧНОГО ІНТЕЛЕКТУ У СТВОРЕННІ ПРЕЗЕНТАЦІЙ

Штучний інтелект (ШІ) дедалі активніше інтегрується у сферу створення презентацій, автоматизуючи рутинні процеси та підвищуючи ефективність підготовки візуального контенту



Microsoft Copilot

Інтегровано в PowerPoint (Microsoft 365).

Пропонує дизайн слайдів, автоматичну структуру, наповнення текстом. Працює на базі GPT-4.

Плюси: інтеграція у знайоме середовище, потужний AI.

Мінуси: потрібна підписка Microsoft 365.



Beautiful.ai

Автоматично підбирає дизайн, макет, анімації.

Орієнтований на бізнес-презентації.

Плюси: гарний дизайн і швидкість.

Мінуси: англомовний, потрібна реєстрація.




Tome

AI створює презентації у стилі "storytelling" — більше схоже на слайдову розповідь.

Генерує текст, дизайн, ілюстрації.

Плюси: сучасний вигляд, інтеграція з GPT.

Мінуси: може бути незвично для стандартних презентацій.



Gamma

Генерує структуру, оформлення та текст презентацій за коротким запитом.

Орієнтований на інтерактивні та мобільні формати.

Плюси: чистий дизайн, AI асистент.

Мінуси: нова платформа, частина функцій платна.



Сфера застосування кожної програми

Apple Keynote
креативні
презентації,
дизайн,
візуальні
ефекти.

Microsoft
PowerPoint
бізнес,
освіта,
публічні
виступи.


Google Slides
онлайн-
співпраця,
дистанційна
робота, швидкі
презентації.

Canva
соцмережі,
маркетинг,
інфографіка,
шаблони.

Prezi
нелінійні
презентації,
інтерактивні
доповіді.

LibreOffice
Impress
безкоштовна
альтернатива
PowerPoint.

Критерії вибору ПЗ для створення презентацій



Для бізнесу/навчання → *PowerPoint, Google Slides*

Для креативу/дизайну → *Canva, Keynote, Prezi*

Для командної роботи → *Google Slides, Canva, PowerPoint Online*

Безкоштовні варіанти → *Google Slides, Canva (базова), LibreOffice*

Потужний функціонал → *PowerPoint, Keynote*

Нестандартні презентації → *Prezi, Visme*

Узагальнення інформації

ЗА ПРИЗНАЧЕННЯМ

Бізнес/освіта: PowerPoint, Google Slides

Креатив/дизайн: Canva, Keynote, Prezi

Командна робота: Google Slides, Canva, PowerPoint Online

Нелінійні презентації: Prezi, Visme



ЗА ВАРТІСТЮ

Безкоштовні:
Google Slides, Canva
(базова версія),
LibreOffice Impress

Платні: Microsoft
365, Keynote (для
macOS), Prezi Pro

Висновок



Для презентацій обирайте ПЗ за потребами:

Бізнес/навчання → PowerPoint або Google Slides

Дизайн/креатив → Canva або Keynote

Командна робота → Google Slides або Canva

Нестандартні формати → Prezi

Безкоштовні варіанти: Google Slides, Canva (базова версія).

Потужні інструменти: PowerPoint, Keynote.

Джерела які я використовував:

AI-інструменти для генерації контенту

ChatGPT (для структурування інформації та ідей)

Beautiful.AI (AI-підказки для слайдів)

Програми для оформлення


PowerPoint
базове оформлення

Freepik/Flaticon безкоштовні зображення та іконки

Додаткові ресурси

Unsplash/Pexels (фото без авторських прав)

ChatGPT + DeepL (перевірка тексту)



**Дякую за
увагу**