



01/01/2016

13/12/2021



Commune Mag...

Tout

Nom Magasin

Tout

Rayon

Tout

Catégories

Tout



CA HT




20,91M€

10,43 %

vs SPLY

QUANTITE




3M

4,87 %


qvs SPLY

PROFIT



4,37M€

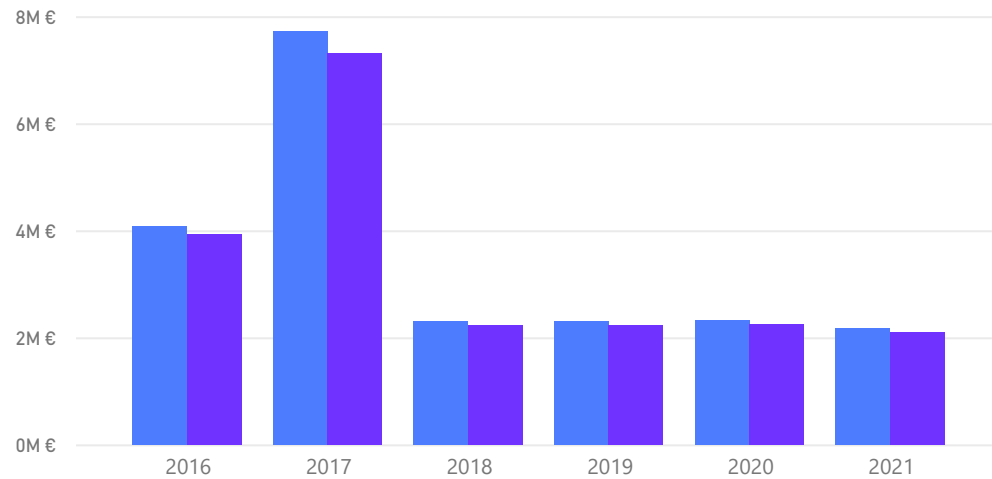
MARGE MOYENNE



20,91 %

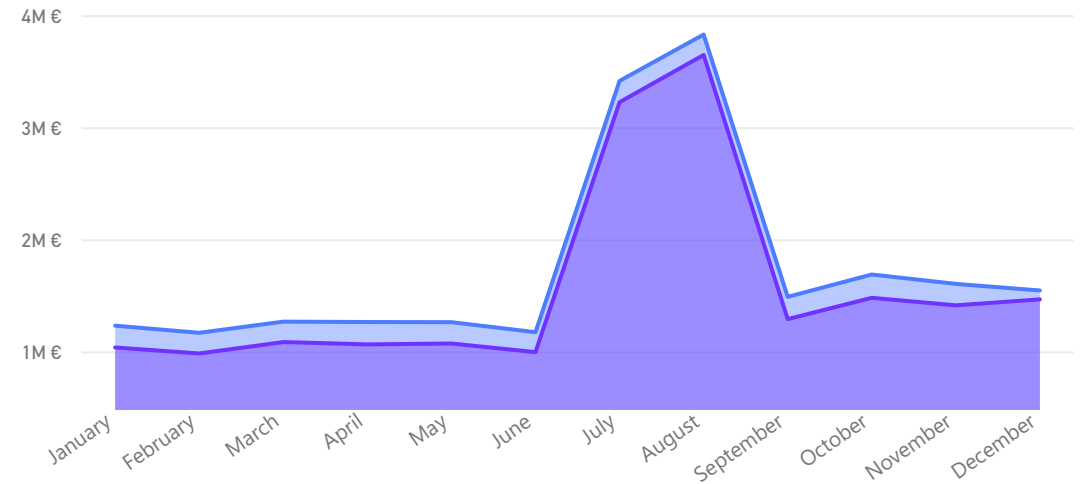
## CA HT VS OBJECTIF

● CA HT ● Somme de Objectif



## CA HT par MOIS

● CA HT ● CA HT PY





01/01/2016

13/12/2021



Rayon

Tout

Catégories

Tout

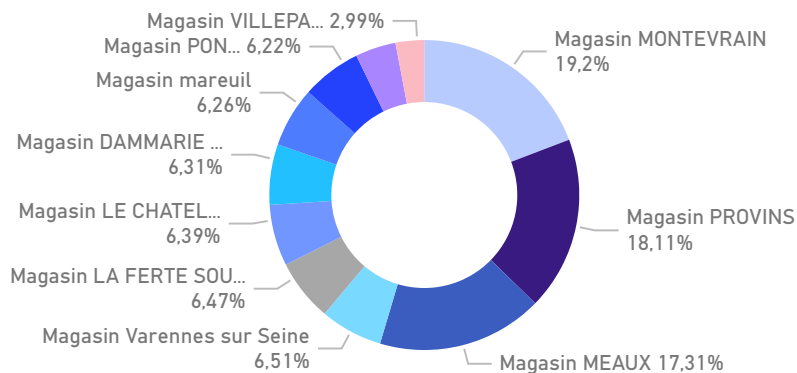
Nom Magasin

Tout

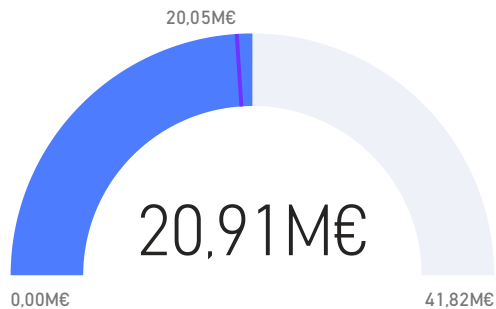
Commune Magasin

Tout

## CA par MAGASIN



## CA VS OBJECTIF



## TOP 3 MAGASINS

Magasin MONTEVRAIN

4 013 984,27 €  
CA HT

Magasin PROVINS

3 786 194,77 €  
CA HT

Magasin MEAUX

3 619 821,08 €  
CA HT

## WORST 3 MAGASINS

Magasin VILLEPARISIS

624 914,27 €  
CA HT

Magasin COULOMMIERS

886 217,74 €  
CA HT

Magasin PONTAULT COMBAULT

1 300 062,19 €  
CA HT

## PERFORMANCE DES MAGASINS par CA HT

Nom Magasin	CA HT	Best seller	CA vs Obj
Magasin DAMMARIE LES LYS	1 319 819,69 €	Brie de Meaux	✓ 3,39 %
Magasin MEAUX	3 619 821,08 €	Butane 10kg	✓ 2,86 %
Magasin MONTEVRAIN	4 013 984,27 €	Butane 10kg	✓ 3,81 %
Magasin PROVINS	3 786 194,77 €	Butane 10kg	✓ 6,98 %
Magasin PONTAULT COMBAULT	1 300 062,19 €	Jambon hibernique	✓ 3,44 %
Magasin VILLEPARISIS	624 914,27 €	Jambon hibernique	✓ 6,53 %
Magasin LA FERTE SOUS JOUARRE	1 352 886,72 €	Propane 13kg	✓ 0,82 %
Magasin LE CHATELAIN	1 224 802,77 €	Propane 13kg	✗ 2,42 %
Total	20 910 708,76 €	Butane 10kg	4,31 %

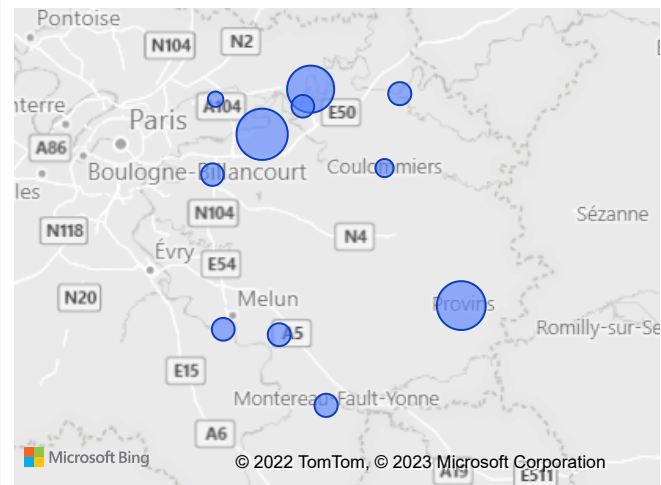
## CA HT par ANNEE

Nom Magasin

Tout

Year	QTY	CA HT	Objectifs	CA vs Obj
2017	1409358	7 718 863,21 €	7 307 295,93 €	✓ 5,63 %
2016	1287216	4 081 926,27 €	3 932 789,38 €	✓ 3,79 %
2020	175610	2 324 013,66 €	2 248 764,13 €	✓ 3,35 %
2019	176708	2 306 795,56 €	2 227 064,85 €	✓ 3,58 %
2018	178042	2 298 689,88 €	2 229 770,64 €	✓ 3,09 %
2021	165341	2 180 420,18 €	2 100 332,85 €	✓ 3,81 %
Total	3392275	20 910 708,76 €	20 046 017,78 €	4,31 %


## CA HT par COMMUNE





01/01/2016

13/12/2021



Nom Magasin

Tout

Year

Tout

## TOP 3 PRODUITS

E85

272 616,56 €  
CA HT

Gazole

440 258,49 €  
CA HT

GPL

267 477,17 €  
CA HT

## WORST 3 PRODUITS

Brie de Meaux

503 188,28 €  
CA HT

Comté

372 910,62 €  
CA HT

Roquefort

583 754,42 €  
CA HT

## PERFORMANCE DES RAYONS par PRODUIT

Rayon	CA HT	Best seller	Best seller value ^
Boucherie	2 861 033,68 €	Pavé de bœuf	12,55 %
Boulangerie Pâtisserie	994 877,89 €	Opéra Chocolat	33,63 %
Bouteilles de gaz	8 258 876,06 €	Butane 10kg	90,95 %
Carburant	2 025 574,54 €	SP98	26,44 %
Charcuterie-Traiteur	882 964,27 €	Jambon hibernique	56,38 %
Electroménager	22 511 822,6 €	Electroménager	100,00 %
Total	20 910 708,76 €	Butane 10kg	35,92 %

## CA EVOLUTION par PRODUIT

Search



Produit	QTY	CA HT	Qty PY	CA HT PY	% CA evolution
Brie de Meaux	13441	503 188,28 €	10107	377 728,75 €	33,21 %
Lotte	16384	548 108,32 €	12423	413 396,78 €	32,59 %
Comté	12903	372 910,62 €	9889	285 918,86 €	30,43 %
Pommes de terre	15966	43 257,76 €	12557	33 951,68 €	27,41 %
Roquefort	13790	583 754,42 €	10880	459 658,78 €	27,00 %
Saint Nectaire	13301	358 592,76 €	10501	282 687,55 €	26,85 %
Cocombre	16542	29 100,80 €	13200	23 145,38 €	25,73 %
Saucisson sec	16473	188 017,91 €	13123	149 564,35 €	25,71 %
Total	3392275	20 910 708,76 €	3226934	18 730 288,58 €	11,64 %

Produit

Rayon

Catégorie

## PERFORMANCE DES RAYONS par CATEGORIES

