



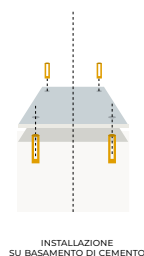
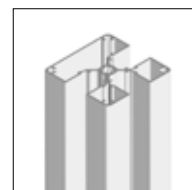
RECINZIONI - FRANGIVISTA TRAFILGREEN



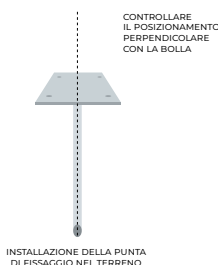
Istruzioni di montaggio

STRUMENTI NECESSARI

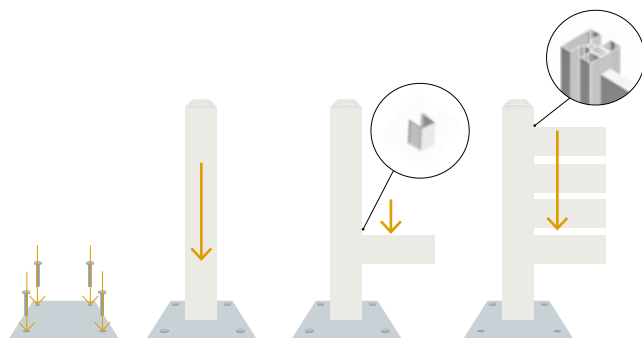
- Trapano a percussione con punte per muro ☐
- Chiave a brugola o chiave a bussola ☐
- Cacciavite o avvitatore ☐
- Livella a bolla ☐
- Metro e matita da tracciatura ☐
- Martello in gomma ☐
- Seghetto o troncatrice a disco (per tagli di adattamento) ☐
- Secchio e malta cementizia (se fissaggio nel terreno) ☐
- Tasselli di fissaggio (se fissaggio su cemento) ☐
- Guanti da lavoro e DPI di protezione ☐



INSTALLAZIONE SU BASAMENTO DI CEMENTO



INSTALLAZIONE DELLA PUNTA DI FISSAGGIO NEL TERRENO



FASI DI MONTAGGIO

Preparazione

1 Scegli il tipo di ancoraggio:

- Su base in cemento → piastra di fissaggio forata.
- Nel terreno → punta di fissaggio per terreno.

Installazione delle piantane

1 Posiziona il palo in alluminio (60x60 mm) e fissalo alla piastra.

2 Controlla la verticalità con la livella.

3 Su cemento: fora, inserisci i tasselli e fissa la piastra.

4 Nel terreno: inserisci la punta di fissaggio fino a filo piastra.

Inserimento dei profili

1 Inserisci i profili nella cavità dei pali.

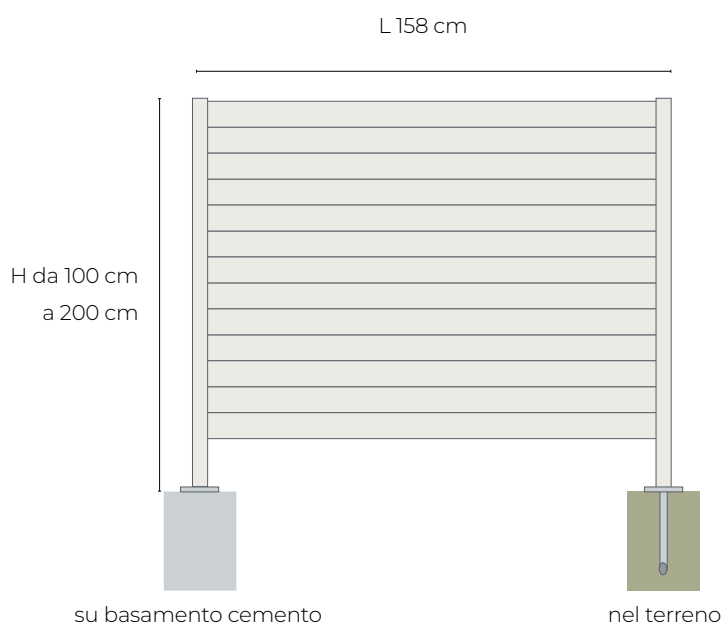
2 Usa i distanziatori tra un profilo e l'altro se vuoi ottenere l'effetto PERSIANA

3 Se necessario, taglia i profili con la troncatrice o seghetto per adattarli alla misura.

Finitura

1 Inserisci le cover nelle cave del palo non utilizzate.

2 Inserisci il tappo di chiusura del palo.



* Frangivista Trafilgreen



DIMENSIONI FINITE

- Altezza recinzione: da 100 a 200 cm
- Lunghezza modulo: 158 cm

SISTEMA DI FISSAGGIO A SCELTA

- Piastra di fissaggio su base in cemento
- Punta di fissaggio per terreno


COMPONENTI E ACCESSORI

Nelle tabelle sono riportati i quantitativi di profili in pvc necessari per realizzare due diverse soluzioni: PERSIANA, più leggero e arioso, e PIENO, pensato per una maggiore copertura.


| ALTEZZA IN CM | N. PROFILI PERSIANA | N. DISTANZIATORI PERSIANA | N. PROFILI PIENO |
|---------------|---------------------|---------------------------|------------------|
| 100 | 8 | 14 | 9 |
| 150 | 12 | 22 | 14 |
| 185 | 15 | 28 | 17 |
| 200 | 16 | 30 | 18 |



PERSIANA

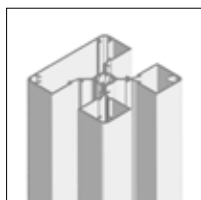


PIENO



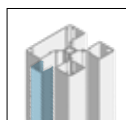
PROFILO PVC RETTANGOLARE

- Sezione 108 x 18 x 2 mm
- Bianco melange, marrone, grigio



PALO E TAPPO

- Profilo quadrato 60x60 in alluminio
- Tappo quadrato 60x60
- Bianco melange, marrone, grigio




Il palo ha 3 lati scanalati; le scanalature non utilizzate possono essere chiuse con apposite COVER: 1 per palo lineare, 1 per palo angolare, 2 per palo terminale.



COVER E DISTANZIATORE

- Chiusura e distanziatore per palo in pvc
- Bianco melange, marrone, grigio



PIASTRA FORATA PER CEMENTO



PUNTA DI FISSAGGIO PER TERRENO

NB Realizzati per uso civile e residenziale, non strutturale.