


Guide utilisateur

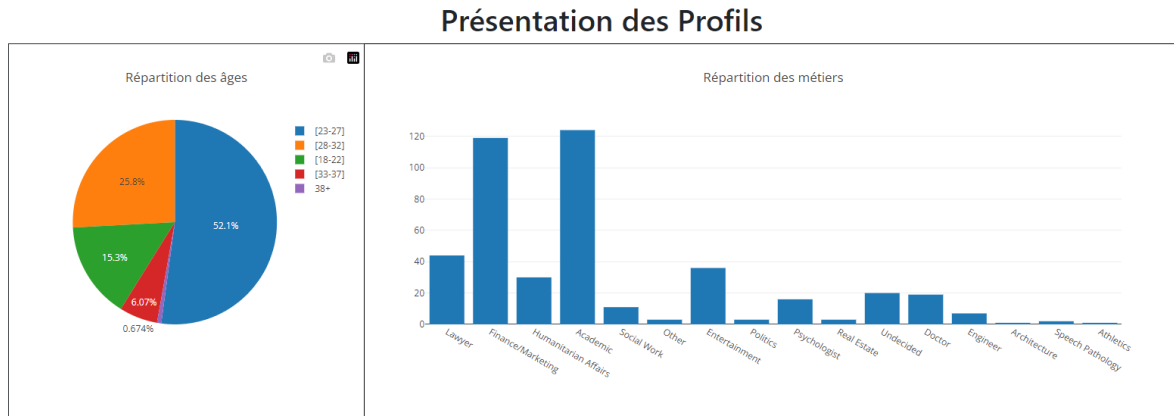


Notre application vous permet d'afficher différentes statistiques des personnes inscrites sur votre site de rencontre, ainsi que les résultats de notre modèle prédictif. L'application est accessible depuis le lien url à copier/coller dans votre navigateur de recherche : <https://match-ai.herokuapp.com/>

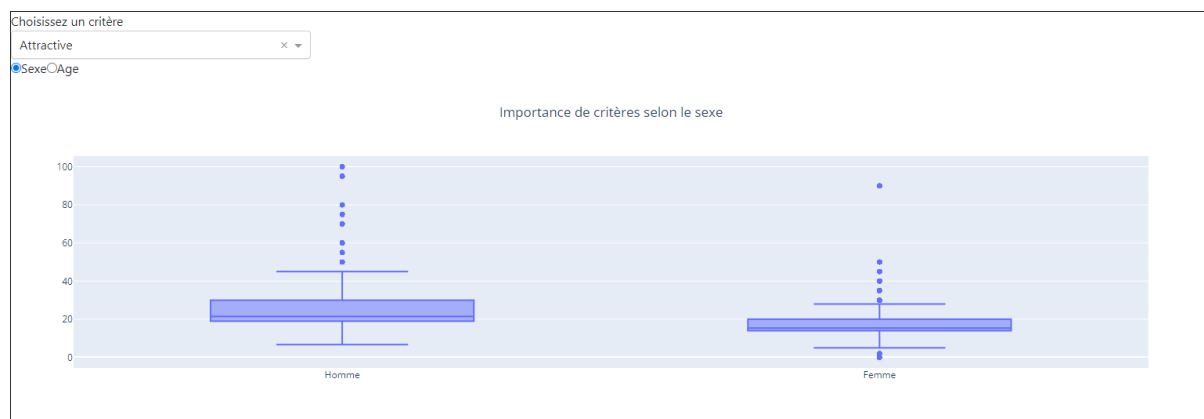
Ce lien vous amène sur la page d'accueil de notre application. A gauche de l'écran, vous avez une barre de tâches à la verticale. Dans cette barre, en dessous de notre logo "AI Match App", vous avez les différents onglets qui vous mènent aux différentes pages disponibles.



Dans l'onglet "Présentation des Profils", vous pouvez voir la répartition homme/femme sur la totalité des personnes inscrites, ainsi que la répartition des différents types de métier.



La deuxième page, nommée "profil type", cherche à définir l'importance de certaines variables. Ainsi on a le pourcentage de oui reçus en fonction de la variable qu'on choisit. Nous pouvons ainsi afficher le pourcentage de oui reçus selon l'âge, le sexe ou le travail en cliquant sur la variable voulue. Sur le deuxième graphique (voir ci-dessous) de la page, nous pouvons aussi choisir d'autres paramètres. Nous les choisissons dans une liste déroulante située juste au-dessus de notre choix de critères. Ici il s'agit d'estimer l'importance des attributs recherchés lors des dates selon l'âge ou le sexe. On peut donc choisir le critère dont on mesure l'importance dans la liste déroulante.



Sur la page "Explication Modèle", nous avons un graphique représentant les coefficients sur l'importance des variables au sein de notre modèle.