

GUIDE D'UTILISATION

The image features a large teal rectangular area. Centered within this area is the word "voilà" written in a white, elegant cursive script. A bright yellow comma is positioned above the final 'à'.

Ce guide s'adresse à tous ceux qui produisent des supports digitaux portant la signature Voilà : site internet, réseaux sociaux, blog...

Il comprend les instructions concernant la bonne utilisation de son logotype.

LOGOTYPE

Ce logotype constitue la signature de référence de l'application Voilà .



voilà

DÉCLINAISON

Selon l'utilisation le logotype pourra être utilisé dans sa version sur fond blanc, ou fond bleu.



DÉCLINAISON

Sur les réseaux sociaux une version simplifiée du logo pourra être utilisée.



TYPOS D'ACCOMPAGNEMENT

Le logotype a été construit avec sa propre police d'écriture.
Sur les supports digitaux (site web, présentations...) , la police Comfortaa (google font) pourra lui être associée.

Aa

ABCDEFGHIJKLMNOPQRSTUVWXYZ
abcdefghijklmnopqrstuvwxyz
1234567890(,.;?!\$&*)

COMFORTAA BOLD

Aa

ABCDEFGHIJKLMNOPQRSTUVWXYZ
abcdefghijklmnopqrstuvwxyz
1234567890(,.;?!\$&*)

COMFORTAA BOLD

COULEURS

Le logo est constitué de 2 couleurs principales :

- Le bleu glacier est à privilégier sur des aplats
- Le jaune peut être utilisé pour venir animer les compositions de pages mais son utilisation est à bannir sur toute typographie (contraste insuffisant).

Deux couleurs complémentaires, bleu foncée et gris, viennent compléter cette gamme.

Elles sont à privilégier sur les supports digitaux pour les éléments de types typographiques.



HEXA #5DBCAF
RVB 93 / 188 / 175
CMJN 68 / 7 / 41 / 5



HEXA #F8E14B
RVB 248 / 225 / 75
CMJN 5 / 4 / 81 / 0



HEXA #268380
RVB 38 / 131 / 128
CMJN 80 / 17 / 44 / 26




HEXA #212121
RVB 33 / 33 / 33
CMJN 0 / 0 / 0 / 95

Les couleurs CMJN (cyan, magenta, jaune, noir) sont à utiliser pour les supports d'édition, publicité.



Les couleurs RVB (rouge, vert, bleu) et Hexadécimales sont à utiliser pour les applications écran (présentations PPT, site internet...).

ZONE DE PROTECTION


Un périmètre de protection doit être respecté pour préserver la bonne lisibilité du logotype par rapport à un texte ou un bord de page.



EXEMPLE D'ILLUSTRATIONS



EXEMPLE D'ILLUSTRATIONS



voilà

CONTACT GRAPHISTE

Caroline Tricart

Designer Graphique & Interactif

06 76 22 96 19
contact@cacaocom.com

www.cacaocom.com