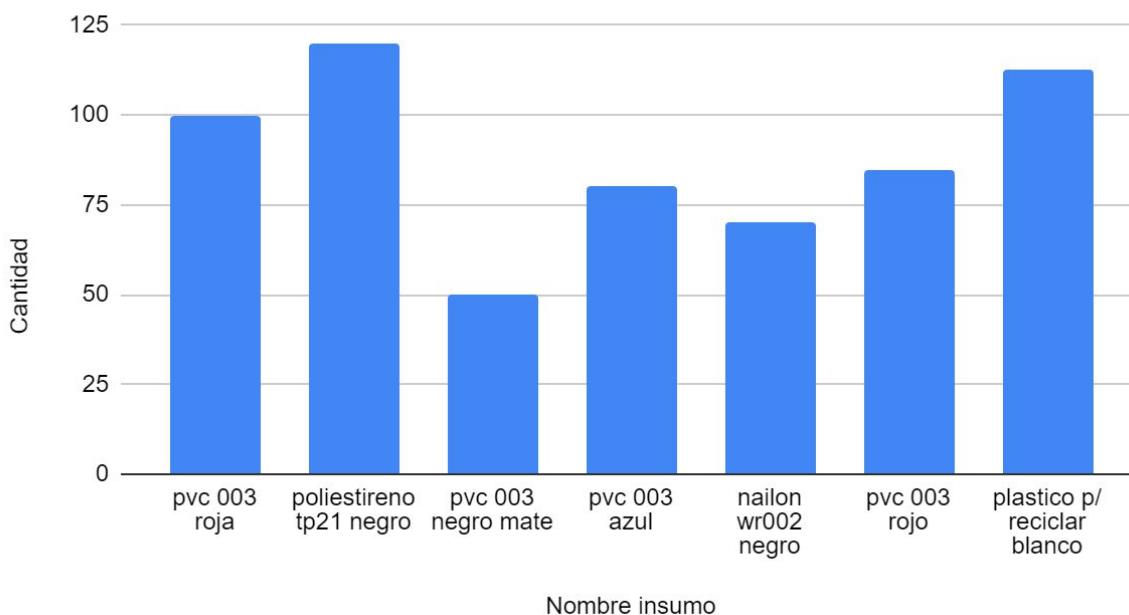

REPORTE MENSUAL DE INGRESOS DE INSUMOS**Año:** 2020**Mes:** Febrero

Nombre insumo	Cantidad	Color	Proveedor	Fecha de ingreso
pvc 003 roja	100	rojo	Solid SA	04/02/2020
poliestireno tp21 negro	120	negro	Solid SA	04/02/2020
pvc 003 negro mate	50	negro mate	Avi SRL	17/02/2020
pvc 003 azul	80	azul	Solid SA	18/02/2020
nailon wr002 negro	70	negro	Montoto SRL	19/02/2020
pvc 003 rojo	84,5	rojo	Solid SA	24/02/2020
plastico p/ reciclar blanco	112,5	blanco	NN	29/02/2020
TOTALES	617			

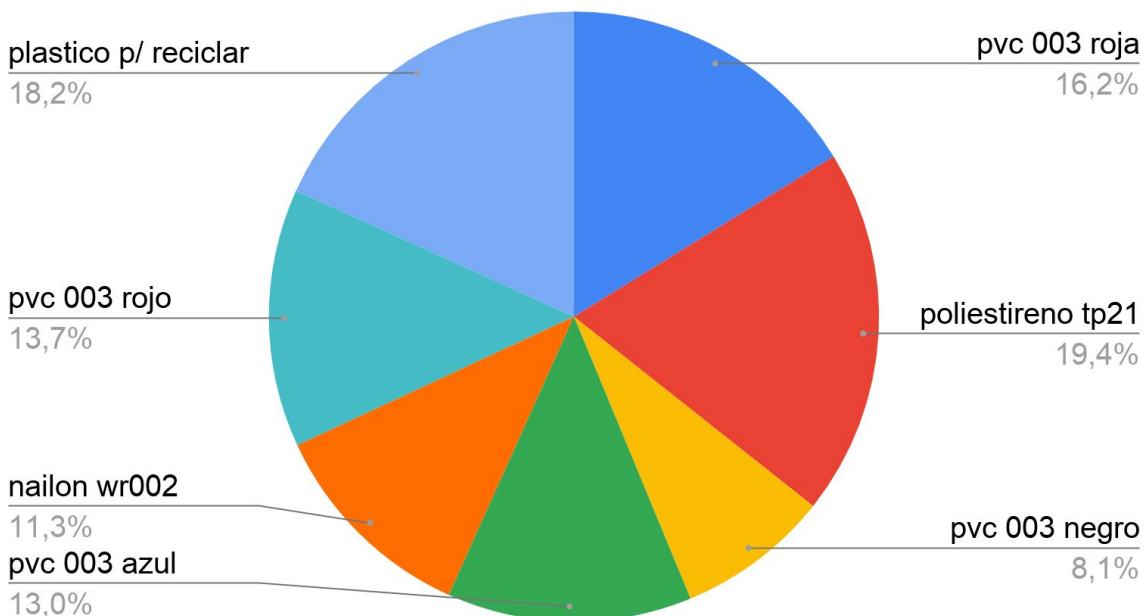
RESUMENCantidad de insumos ingresados: **617**Dia con mayores ingresos: **Sábado 29 de Febrero 2020**Dia con menores ingresos: **Lunes 17 de Febrero 2020**

GRÁFICOS MENSUAL DE INGRESOS DE INSUMOS
Cantidad de insumos frente a insumo mensual: febrero 2020

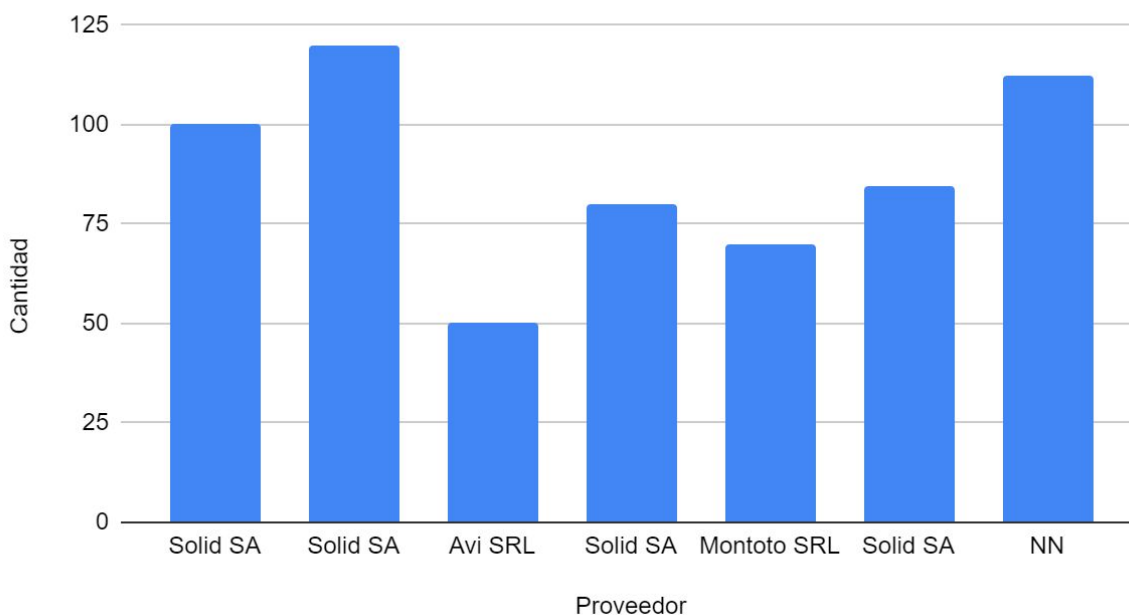
Cantidad frente a Nombre insumo


Porcentajes de insumos frente a insumo mensual: febrero 2020

Cantidad y Insumo


Cantidad de insumos frente a proveedor: febrero 2020

Cantidad frente a Proveedor



Porcentajes cantidad de insumos por proveedor mensual: febrero 2020

Cantidad y Proveedor

