

USER MANUAL

© 2017 Enter your company name
Enter your company name

This page is intentionally left blank.
Remove this text from the manual
template if you want it completely blank.

1. Загальна інформація	5
1.1 Про додаток	6
1.2 Про розробника	6
2. Опис додатку	7
2.1 Можливості додатку	8
3. Робота з додатком	9
4. Результати роботи	13
Index	17

This page is intentionally left blank.
Remove this text from the manual
template if you want it completely blank.

Загальна інформація

1 Загальна інформація

TEXT SCRAMBLING in TRIAL VERSION OUTPUT! In evaluation mode, Help & Manual will scramble individual characters in random words in your published output files. This is a limitation of the free trial version. [This help system was created with an evaluation copy of Help & Manual.](#)

Про додаток та розробника

1.1 Про додаток

TEXT SCRAMBLING in TRIAL VERSION OUTPUT! In evaluation mode, Help & Manual will scramble individual characters in random words in your published output files. This is a limitation of the free trial version. [This help system was created with an evaluation copy of Help & Manual.](#)

Picture Viewer - це програма для перегляду графічних форматів файлів. Додаток розроблено в 2017 році.

1.2 Про розробника

TEXT SCRAMBLING in TRIAL VERSION OUTPUT! In evaluation mode, Help & Manual will scramble individual characters in random words in your published output files. This is a limitation of the free trial version. [This help system was created with an evaluation copy of Help & Manual.](#)

Розробник - ст. гр. ІІІ-15б Зубко Антон

Опис додатку

2 Опис додатку

TEXT SCRAMBLING in TRIAL VERSION OUTPUT! In evaluation mode, Help & Manual will scramble individual characters in random words in your published output files. This is a limitation of the free trial version. [This help system was created with an evaluation copy of Help & Manual.](#)

Опис функціональних можливостей

2.1 Можливості додатку

TEXT SCRAMBLING in TRIAL VERSION OUTPUT! In evaluation mode, Help & Manual will scramble individual characters in random words in your published output files. This is a limitation of the free trial version. [This help system was created with an evaluation copy of Help & Manual.](#)

Picture Viewer - це програма для перегляду графічних форматів файлів. Додаток забезпечує виконання наступних функцій:

- 1) обрання папки, для перегляду графічних файлів;
- 2) відображення іконок попереднього перегляду;
- 3) відображення обраного графічного файлу.

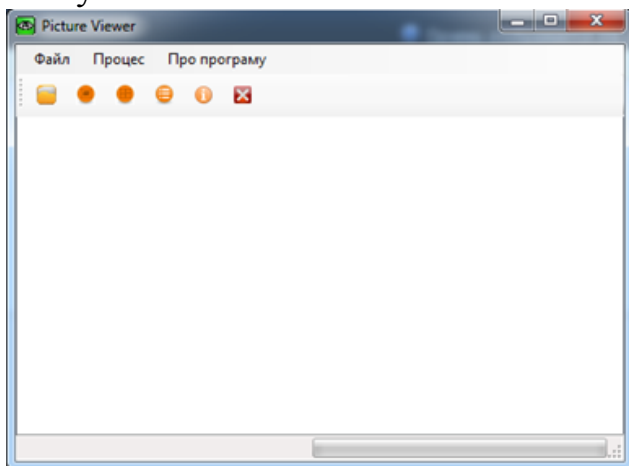
Розмір головного вікна не може бути менше, ніж розмір встановлений за замовчуванням.

Робота з додатком

3 Робота з додатком

TEXT SCRAMBLING in TRIAL VERSION OUTPUT! In evaluation mode, Help & Manual will scramble individual characters in random words in your published output files. This is a limitation of the free trial version. [This help system was created with an evaluation copy of Help & Manual.](#)

При завантаженні додатку відкривається головне вікно, яке містить меню, панель інструментів, список іконок попереднього перегляду та рядок стану.



Опис елементів меню:

1. Меню "Файл" :

- Пункт "Відкрити" - слугує для обрання папки, з метою перегляду наявних в ній графічних файлів.

2. Меню "Процес":

- Пункт "Великі іконки" - слугує для зміни режиму відображення іконок попереднього перегляду на LargeIcons.
- Пункт "Маленькі іконки" - слугує для зміни режиму відображення іконок попереднього перегляду на SmallIcons.
- Пункт "Список" - слугує для зміни режиму відображення іконок попереднього перегляду на List.
- Пункт "Вийти" - слугує для закриття програми.

3. Меню "Інформація":

- Пункт "Про програму" - слугує для надання інформації про програму.
- Пункт "Довідка" - слугує для відкриття інструкції користувача.

Опис елементів панелі інструментів:

1. Кнопка "Відкрити" - слугує для обрання папки, з метою перегляду наявних в ній графічних файлів.
2. Кнопка "Великі іконки" - слугує для зміни режиму відображення іконок попереднього перегляду на LargeIcons.
3. Кнопка "Маленькі іконки" - слугує для зміни режиму відображення іконок попереднього перегляду на SmallIcons.
4. Кнопка "Список" - слугує для зміни режиму відображення іконок попереднього перегляду на List.
5. Кнопка "Довідка" - слугує для відкриття інструкції користувача.
6. Кнопка "Вийти" - слугує для закриття програми.

This page is intentionally left blank.
Remove this text from the manual
template if you want it completely blank.

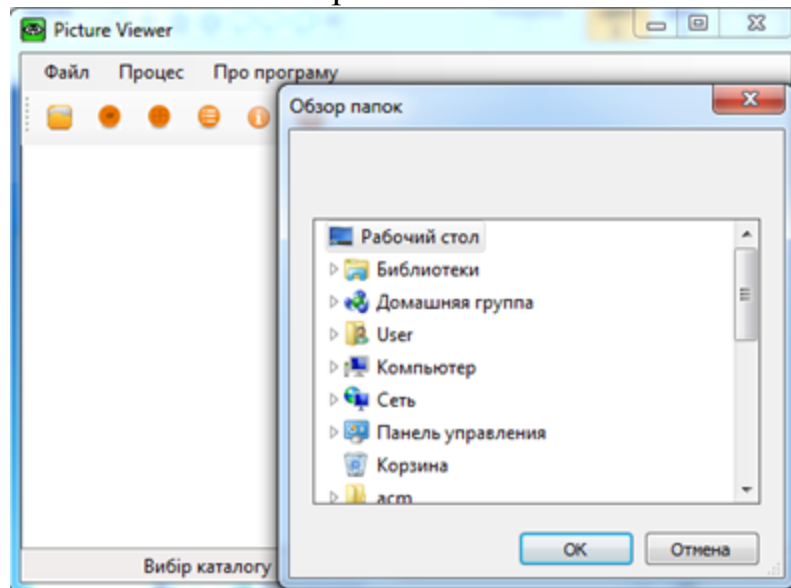
Результати роботи

4 Результати роботи

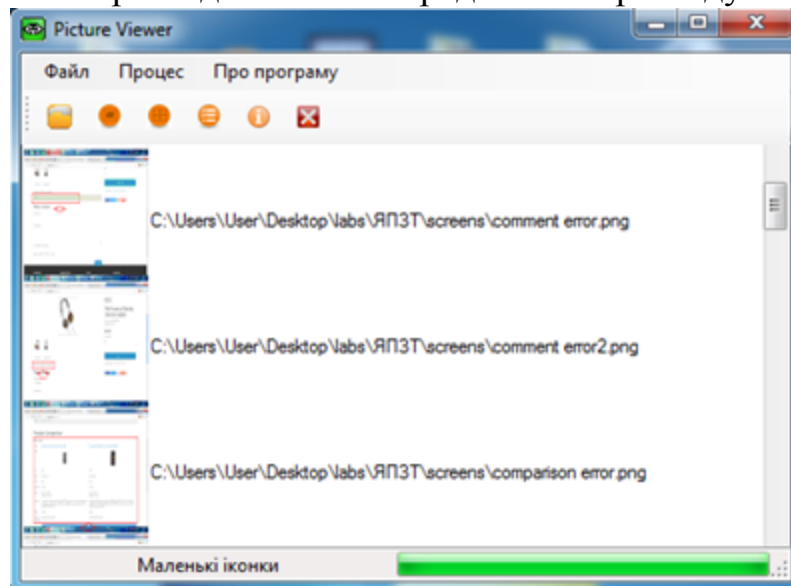
TEXT SCRAMBLING in TRIAL VERSION OUTPUT! In evaluation mode, Help & Manual will scramble individual characters in random words in your published output files. This is a limitation of the free trial version. [This help system was created with an evaluation copy of Help & Manual.](#)

Нижче наведені скріншоти роботи додатку:

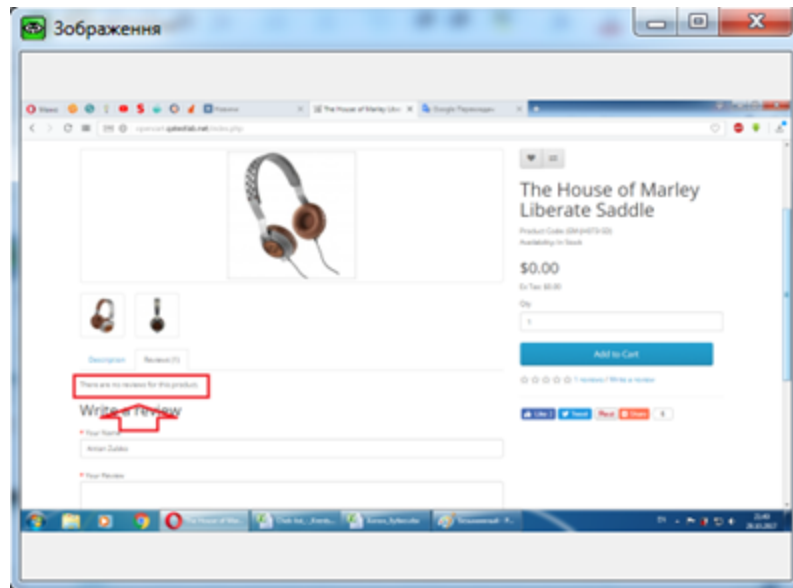
Обрання папки



Перегляд іконок попереднього перегляду



Перегляд зображення



This page is intentionally left blank.
Remove this text from the manual
template if you want it completely blank.

- 1 -

1) обрання папки, для перегляду графічних файлів; 8

- 2 -

2) відображення іконок попереднього перегляду; 8

- 3 -

3) відображення обраного графічного файлу. 8

- P -

Picture Viewer - це програма для перегляду графічних форматів файлів. 8

- Z -

Додаток забезпечує виконання наступних функцій: 8

Розмір головного вікна не може бути менше, ніж розмір встановлений за замовчуванням. 8