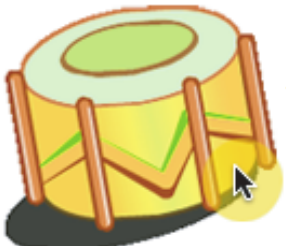


Pulsante a Sorpresa

Creare un bottone personalizzato



<http://scratch.mit.edu>

11

SCRATCH

Pulsante a Sorpresa



PREPARA

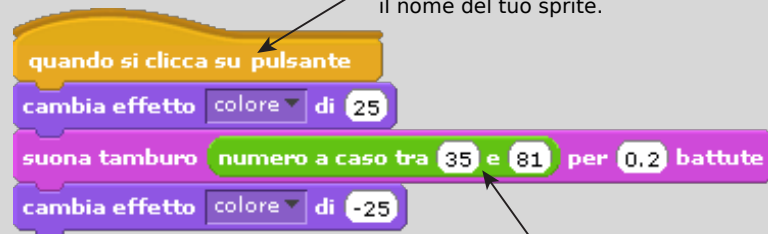


Scegli "drum1" dalla cartella "Things".



Puoi cambiare il nome del tuo sprite.

SCRIVI IL CODICE



Cerca il blocco che contiene il nome del tuo sprite.


Inserisci il blocco **UN NUMERO A CASO**.

PROVA!



Clicca per vedere (e sentire) quello che fa.

Crea una Carta



1. Piega la carta a metà.



2. Incolla sul retro.



3. Ritaglia lungo la linea tratteggiata.