


Refonte de l'univers graphique SAYNA

Voici la refonte graphique pour le site de Sayna , une plateforme de formation en ligne aux métiers du numérique. J'ai structuré cette refonte en suivant une approche méthodique basée sur un Design System Checklist : [Design language](#)





 **Objectif :** Moderniser l'univers graphique tout en conservant l'identité dynamique et éducative de Sayna.

1. Analyse des bases existantes

- Couleurs dominantes : Bleu & blanc (symbole de technologie et de clarté).
- Typographie : Police sans-serif moderne, assurant lisibilité et professionnalisme.
- Composants UI : Dashboard interactif, cartes de cours, progression utilisateur.
- **Éléments à améliorer :**
 - Harmonisation des couleurs et typographies pour plus de cohérence.
 - Optimisation des espaces et grilles pour un meilleur confort visuel.
 - Modernisation des icônes et illustrations.

2. Définition de la nouvelle identité

Palette de couleurs repensée

Couleur	Utilisation
#002b5e (Bleu foncé) 	Fond principal, titres importants
#00b0ff (Bleu vif) 	Accents, boutons interactifs
#F5F5F5 (Gris clair) 	Fonds secondaires et espaces respirants
#FF5A5A (Rouge corail) 	Call-to-action, éléments impactants

Typographie

- Titres : Montserrat Bold , 24px+ (impact visuel fort).
- Sous-titres : Inter Medium , 18px (modernité et clarté).
- Textes : Inter Regular , 16px (lisibilité optimale).

Icônes & Illustrations

- Style minimaliste et géométrique pour symboliser le numérique.
- Utilisation d' animations légères pour améliorer l'engagement utilisateur.

3. Structuration du Design System

1. Principes de conception : Accessible, dynamique, moderne.
2. Composants UI repensés :
 - Boutons CTA : Forme arrondie avec un effet hover fluide.
 - Cartes de cours : Ombres douces, espacements optimisés.
 - Dashboard interactif : Design modulaire avec indicateurs clairs.
3. Guidelines d'accessibilité :
 - Contrastes suffisants pour la lisibilité.
 - Interactions adaptées aux utilisateurs mobiles et desktop.
 - Taille de texte ajustable pour les besoins spécifiques.

4. Aperçu visuel

Dans le *New design file*, les différentes pages du projet sont :

- Moodboard : regroupant les inspirations visuelles.
- Palette de couleurs et typographies bien définies.
- Composants UI : (boutons, cartes, formulaires).
- Prototypage interactif pour tester l'ergonomie.