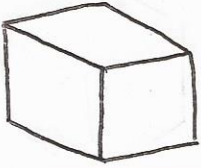


#FF462A

#8CDFB8



El Cubito de la Verdad  
Un blog de Minecraft

Imagen  
Minecraft


Nuevas Entradas | Articulos | Proyectos | Escritores | 

Imagen  
rodeada por una  
linea color #FF7158

 Entrada  
Usuario

Imagen  
#FF7158

 Entrada  
Usuario

#5AD697

Imagen  
#FF7158



 Entrada  
Usuario

Imagen  
#FF7158

 Entrada  
Usuario

Creditos

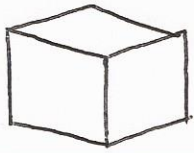
#FF  
C7  
5A

#FFD382

#FFD382

→ #FF462A

→ #8CDFB8



El Cubito de la Verdad  
Un blog de Minecraft.

Img.  
Mine  
craft

Nuevas Entradas | Articulos | Proyectos | Escritores | 

Titulo del Articulo


 Usuario

Imagen  
#FFD382

Información del Articulo  
Info

→ #5AD697

Img.

Usuario

Seccion de comentario  
#B8805E

Coment

Img

Usuario

Comentario Inteligente

Respond

#60D699

Creditos

Si te gusto:

Imagen

☐ Post

→ #FF462A

Imagen

☐ Articulo

Imagen

☐ Articulo

Imagen

☐ Articulo

→ #FF7158

→ #FFC75A

→ #FFD382

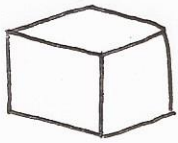
→ #FFD382

→ #8CDFB8



#FF462A

#8CDFB8



El Cubito de la Verdad  
Un blog de Minecraft

Imagen  
Minecraft

Nuevas Entradas | Articulos | Proyectos | Escritores | 8

#FFD382



Usuario  
Bloguero de Minecraft


#8CDFB8

Datos del Usuario  
Datos del Usuario  
Datos de su Mundo(s)  
Modo de Juego  
Proyectos Activos

Imagen del  
ultimo Post

#FF7158

#5AD697



Usuario  
Bloguero de Minecraft

Datos del Usuario  
Datos del Usuario  
Datos de su Mundo(s)  
Modo de Juego.

Imagen del  
ultimo Post

Creditos.

#FFD382

#FFC75A

**1.- Página Vista de Inicio:** La división de dos columnas permitirá al usuario observar con más facilidad los artículos en el blog, además de que su disposición en modo de tarjetas le permitirá mediante una imagen ubicar fácilmente los artículos o proyectos que le interesan.

**2.- Página Vista del Artículo:** Usando un estilo de layout columna derecha, se llama la atención del lector gracias a la imagen grande justo debajo del título del artículo donde debajo de esta se encontrara toda la información de este artículo, separado por un cambio del color de fondo se encontrar la sección de comentarios. Aun lado del inicio del artículo se mostrará un aside en el cual estarán artículos similares en una distribución parecida a la de Wattpad.

**3.- Página Vista Información de los Escritores:** Se usa solo una columna esta vez, para desplegar toda la información básica de los escritores del sitio, con la finalidad de que el usuario pueda identificar con facilidad al escritor que busca, ya sea por la imagen de perfil, su nombre o por su última entrada en el blog.

# MINECRAFTER

Almost before we knew it, we

Montserrat Medium

La primera fuente, Minecrafter, se usa para hacer una referencia clara del juego en el blog, además gracias a que es un estilo algo llamativo llamara fácilmente la atención del usuario hacia los títulos o entradas. El segundo tipo, Nunito, se usaría para acentuar ciertas partes del blog, por ejemplo el nombre de los usuarios y el nombre de los artículos en el aside de la vista del artículo, este tipo de letra crea un contraste al ser más delgada que las otras dos. Y por último, Montserrat Médium que se usaría para los textos y los comentarios.