

Flowchart

AK
BIA
1

To do -
liste

Aufgabe
löschen

"click" auf
Mülltonne
(siehe GUI)

Aufgabe
wird
gelöscht

Counter verringert
sich um eine
Zahl

Aufgabe
hinzufügen

Nutzer klickt
auf "Add
another Task"
(siehe GUI)

Aufgabe
wird
aufgenommen

Counter erhöht
sich um eine
Zahl

Aufgabe
als erledigt
markieren

"click" auf
Checkbox
(siehe GUI)

Aufgabe
wird
abgehakt




Wiederholbar: Anzahl steigt

Graphisches Userinterface (GUI)

TO-DO App

0 in Total

← Counter

Add Another Task		
<input type="radio"/>	EIA machen	
<input type="radio"/>	Essen	
<input checked="" type="radio"/>	Schlafen	

durch
Klick
kommt
Haken

