

Buka localhost:8080/pilot/add?id=1&licenseNumber=1234&name=Jono&flyHour=20

Pertanyaan 1: apakah hasilnya? **Data Berhasil Ditambahkan.**

Buka localhost:8080/pilot/add?id=1&licenseNumber=1234&name=Jono

Pertanyaan 2: apakah hasilnya? **Terjadi error. Alasannya karena tidak terdapat flyHour yang menjadi requirement-nya.**

Buka localhost:8080/pilot/add?id=1&licenseNumber=1234&name=Jono&flyHour=20

Buka localhost:8080/pilot/view?licenseNumber=1234

Pertanyaan 3: apakah data Pilot tersebut muncul? **Ya. Muncul id, licenseNumber, nama, dan flyHour dari licenseNumber pilot yang dicari.**

Matikan. Buka localhost:8080/pilot/view?licenseNumber=1234

Pertanyaan 4: apakah data Pilot tersebut muncul? **Tidak. Karena data akan hilang setelah program dimatikan.**

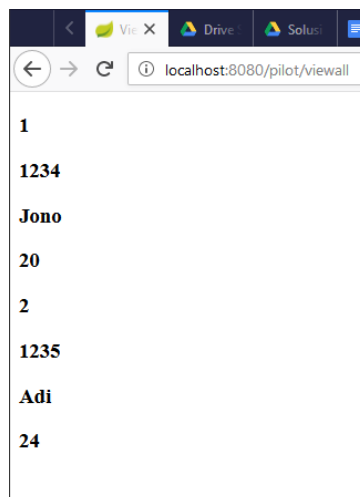
Buka localhost:8080/pilot/add?id=1&licenseNumber=1234&name=Jono&flyHour=20

Buka localhost:8080/pilot/viewall

Pertanyaan 5: apakah data Pilot tersebut muncul? **Ya. Muncul id, licenseNumber, nama, dan flyHour dari licenseNumber dari pilot bernama Jono.**

Tambahkan data pilot berbeda. Buka localhost:8080/pilot/viewall

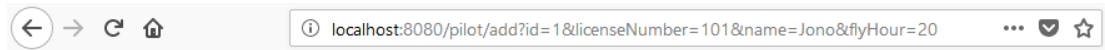
Pertanyaan 6: apakah semua data Pilot muncul? **Ya. Muncul id, licenseNumber, nama, dan flyHour dari licenseNumber dari semua pilot yang tersedia.**



1	1234
Jono	20
2	1235
Adi	24

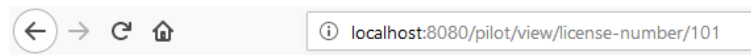
Latihan

1. Memasukkan data dengan licenseNumber = 101.



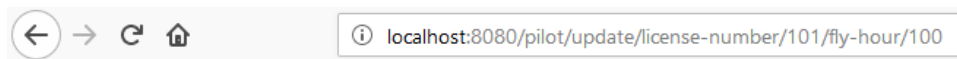
Data Berhasil Ditambahkan

Menampilkan dengan licenseNumber = 101.



1
101
Jono
20

2. Mengganti licenseNumber dari data nomor 1.



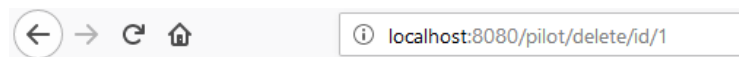
License Number Berhasil Diubah

Kemudian dapat dilihat perubahannya dengan view all.



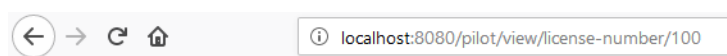
1
100
Jono
20

3. Dilakukan penghapusan data pilot dengan id = 1.



Data Berhasil Dihapus

Apabila data dari id yang telah dihapus tadi dicari, maka tidak akan ditemukan.



Data Tidak Ditemukan

License Number tidak ditemukan