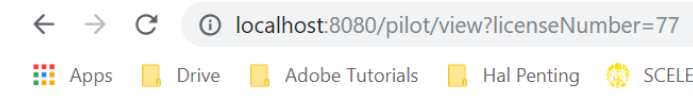


Latihan

1. Ubah method view pilot agar menampilkan daftar flight yang terdaftar untuk setiap pilot



Pilot License Number :77

Name :Nana

Fly Hour :77

[Update Pilot Data](#) [Delete Pilot](#) [Add Flight](#)

Flights

Id : 1

Origin : Bekasi

Destination : Jakarta Kota

Date : 2012-12-12

[Update Flight Data](#) [Delete Flight](#)

Id : 4

Origin : Tanah Abang

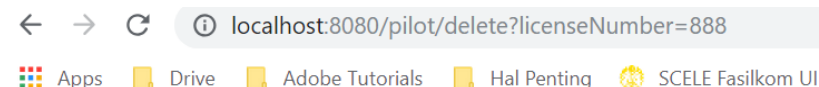
Destination : Duri

Date : 2011-01-03

2. Buatlah fitur delete untuk menghapus seorang pilot dan sebuah penerbangan.

Hapus Pilot


License Number:

Data pilot berhasil dihapus!

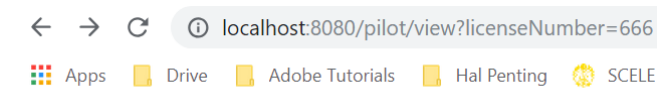
Hapus Flight

Id:

Data pilot berhasil dihapus!

3. Buatlah fitur update untuk seorang pilot dan sebuah penerbangan. (Notes: License Number seorang pilot tidak bisa diubah)

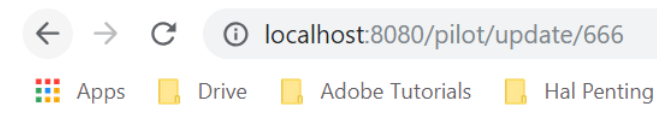


Pilot License Number :666

Name :Satan

Fly Hour :666


[Update Pilot Data](#) [Delete Pilot](#) [Add Flight](#)



Update Pilot Data

Name:

Fly Hour:

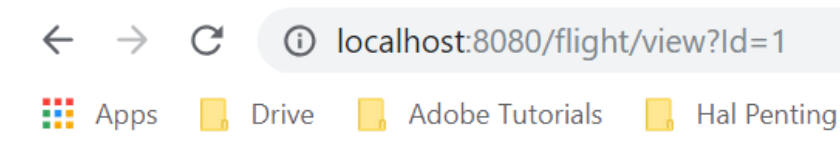


Data Berhasil Diupdate!

4. Buatlah fitur untuk melihat penerbangan sehingga dapat menampilkan nama dan license number dari pilot yang bertugas.

Cari Flight berdasarkan Id

Id:

Pilot License Number :77

Pilot Name :Nana

Id : 1

Origin : Bekasi

Destination : Jakarta Kota

Date : 2012-12-12

[Update Flight Data](#) [Delete Flight](#)