

View Pilot berdasarkan License Number

1. Implementasikan method di PilotController untuk menampilkan seorang pilot berdasarkan license number. Method ini menerima parameter licenseNumber dan mengembalikan view (view-pilot.html).

Hello!


Tambah Pilot

[Tambah](#)

Cari Pilot berdasarkan Nomor Lisensi

License Number:

2. Buatlah tampilan view-pilot.html seperti gambar dibawah ini. (Tambahkan link untuk menambahkan penerbangan)

localhost:8080/pilot/view?licenseNumber=1

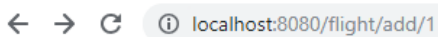
Data Pilot

Pilot License Number : 1

Name : Ahmad Budi

Fly Hour : 101

3. Jalankan program untuk menambah penerbangan seorang pilot

localhost:8080/flight/add/1

Hello!

Tambah Penerbangan

Flight Number:

Origin:

Destination:

Time:

← → ↻ ⓘ localhost:8080/flight/add

Data Berhasil Ditambahkan

← → ↻ ⓘ localhost:8080/pilot/view?licenseNumber=1

Data Pilot

Pilot License Number : 1

Name : Ahmad Budi

Fly Hour : 101

Daftar Penerbangan

Flight Number : 400

Origin : Jakarta

Destination : Surabaya

Time : 2018-10-07

Latihan

1. Ubah method view pilot agar menampilkan daftar flight yang terdaftar untuk setiap pilot.

Data Pilot

Pilot License Number : 1000

Name : Rio

Fly Hour : 24

[Delete Pilot](#)

Daftar Penerbangan

Flight Number : 200

Origin : Jakarta

Destination : Denpasar

Time : 2018-10-05

[Delete Flight](#)

2. Buatlah fitur delete untuk menghapus seorang pilot dan sebuah penerbangan.
Menghapus data pilot yang memiliki *license_number* bernomor 8080

Data Pilot

Pilot License Number : 8080

Name : Riot

Fly Hour : 100

[Update Pilot](#)







[Delete Pilot](#)

← → ↻ ⓘ localhost:8080/pilot/delete/8080

Data Berhasil Dihapuskan

Gambar di bawah adalah database pada kelas pilot setelah terjadi penghapusan salah satu pada data pilot

+ Options

				id	fly_hour	license_number	name
<input type="checkbox"/>	 Edit	 Copy	 Delete	1	24	1000	Hoho
<input type="checkbox"/>	 Edit	 Copy	 Delete	2	101	1	Ahmad Budi

3. Buatlah fitur update untuk seorang pilot dan sebuah penerbangan. (Notes: License Number seorang pilot tidak bisa diubah)

← → ↻ ⓘ localhost:8080/pilot/view?licenseNumber=1000

Data Pilot

Pilot License Number : 1000

Name : Hehe

Fly Hour : 12

[Update Pilot](#)

[Delete Pilot](#)

← → ↻ ⓘ localhost:8080/pilot/update

Data Berhasil Diperbaharui

Data Pilot

Pilot License Number : 1000

Name : Hoho

Fly Hour : 24

[Update Pilot](#)

[Delete Pilot](#)

4. Buatlah fitur untuk melihat penerbangan sehingga dapat menampilkan nama dan license number dari pilot yang bertugas.